

000277



COMISIÓN FEDERAL DE TELECOMUNICACIONES

FORMULARIO DE CALIFICACIÓN

LICITACIÓN PARA EL OTORGAMIENTO DE CONCESIONES PARA EL
USO, APROVECHAMIENTO Y EXPLOTACIÓN DE BANDAS
DE FRECUENCIAS DEL ESPECTRO RADIOELÉCTRICO
PARA LA PRESTACIÓN DEL SERVICIO
DE ACCESO INALÁMBRICO FIJO O MÓVIL

NOMBRE DE LA PERSONA O GRUPO INTERESADO:

I.- CARPETA 1: FORMULARIO

Datos generales

II. Instrucciones para el llenado del formulario

La entrega de la información contenida en el formulario deberá presentarse de la siguiente forma:

1. En medio magnético e impreso.

2. La información impresa deberá presentarse en cuatro tantos, original y tres copias.

hoja de la presentación impresa deberá estar foliada y rubricada.

4. La información deberá presentarse en cuatro carpetas de argollas.

La primera contendrá la información que se refiere a los numerales del 1 al 9,

La segunda contendrá la información que se refiere a los numerales 10, 11, 19, 20 y 21,

La tercera contendrá la información que se refiere a los numerales 12 y del 15 al 18, y

La cuarta contendrá la información que se refiere a los numerales 13 y 14.

5. La información deberá presentarse con separadores para cada numeral, en los que se identifique la información solicitada en el formulario. Cuando se requiera presentar información adicional, ésta deberá incluirse dentro de la carpeta correspondiente en un separador que indique que es información anexa al numeral al que corresponda dicha información.

La información requerida del numeral 1 al 10 y los numerales 19, 20 y 21, deberá entregarse, además, en los formatos computarizados que se entregan con el propio formulario. Estos formatos están almacenados en el disco magnético de 3 ½ pulgadas, que es parte integrante de este formulario. La información deberá ser capturada con el programa de cómputo para hoja de cálculo Excel 5.0. Si se requiera complementar dicha información, se deberá incluir como anexo del separador de la carpeta del numeral correspondiente.

El disquete contiene dos carpetas:

1) La primera carpeta, llamada "Formulario" contiene un sólo archivo con el mismo título. Este contiene, a su vez, 5 hojas electrónicas. En la hoja electrónica denominada "Portada" se deberá incluir el nombre de la persona o grupo de inversionistas interesados. En este último caso, deberá asentarse el nombre de las personas que integran el grupo de inversionistas. La siguiente hoja electrónica contiene el general del formulario. En la hoja electrónica denominada "Datos generales" se encuentra la sección correspondiente a la información general que se deberá llenar correctamente. En la hoja electrónica titulada "Plan de negocios" se encuentra el formato para presentar el plan de negocios acumulado. Finalmente en la hoja electrónica titulada "Adminis., jurídica y técnica", se encuentran los requerimientos financieros, administrativos, jurídicos y técnicos que se deberán llenar correctamente.

2) La segunda carpeta, llamada "Formatos" contiene los formatos de los planes de negocios regionales específicos. Esta carpeta contiene 3 archivos electrónicos:

2.1) El primer archivo contiene los formatos de planes de negocios para cada una de las nueve regiones, para los concursos que se refieren a las bandas de frecuencias 1850 a 1990 MHz.

2.2) El segundo archivo contiene los formatos de planes de negocios para cada una de las nueve regiones, para los concursos que se refieren a las bandas de frecuencias 3.4 a 3.7 GHz.

2.3) El tercer archivo contiene los formatos de planes de negocios para cada una de las cinco regiones, para los concursos que se refieren a las bandas de frecuencias de 440 a 450 y 485 a 495 MHz.

1 a 5. Información general

1. Nombre de la persona física, moral o personas que integran el grupo de inversionistas interesados en participar en la licitación	2. Domicilio para oír y recibir notificaciones
3. Domicilio y teléfono del interesado	4. Información básica del interesado a) Persona física <input type="text"/> b) Persona moral <input type="text"/> c) Grupo de inversionistas <input type="text"/> Actividad preponderante: _____ _____ _____ _____ _____ _____
5. Representante(s) legal(es) Nombre: Domicilio: Números telefónicos: Facsimile: Nombre: Domicilio: Números telefónicos: Facsimile: Nombre: Domicilio: Números telefónicos: Facsimile:	

6. Personas autorizadas para presentar posturas

a) Nombre
Cargo
Empresa
Domicilio

Teléfonos

Facsimile

b) Nombre
Cargo
Empresa
Domicilio

Teléfonos

Facsimile

c) Nombre
Cargo
Empresa
Domicilio

Teléfonos

Facsimile

Se deberá presentar comunicado suscrito por el representante legal, que le otorgue a las personas mencionadas en el presente numeral, la facultad de presentar posturas.

Registro de concursos

El interesado deberá indicar con una "x" los concursos cuya concesión desea obtener.

Clave del Concurso	(X)	Clave del Concurso	(X)	Clave del Concurso	(X)
1-PCS-A1		40-AI-D1		79-AI-C6	
2-PCS-B1		41-AI-E1		80-AI-D6	
3-PCS-D1		42-AI-F1		81-AI-E6	
4-PCS-E1		43-AI-G1		82-AI-F6	
5-PCS-A2		44-AI-H1		83-AI-G6	
6-PCS-B2		45-AI-A2		84-AI-H6	
7-PCS-D2		46-AI-B2		85-AI-A7	
8-PCS-E2		47-AI-C2		86-AI-B7	
9-PCS-A3		48-AI-D2		87-AI-C7	
10-PCS-B3		49-AI-E2		88-AI-D7	
11-PCS-D3		50-AI-F2		89-AI-E7	
12-PCS-E3		51-AI-G2		90-AI-F7	
13-PCS-A4		52-AI-H2		91-AI-G7	
14-PCS-B4		53-AI-A3		92-AI-H7	
15-PCS-D4		54-AI-B3		93-AI-A8	
16-PCS-E4		55-AI-C3		94-AI-B8	
17-PCS-A5		56-AI-D3		95-AI-C8	
18-PCS-B5		57-AI-E3		96-AI-D8	
19-PCS-D5		58-AI-F3		97-AI-E8	
20-PCS-E5		59-AI-G3		98-AI-F8	
21-PCS-A6		60-AI-H3		99-AI-G8	
22-PCS-B6		61-AI-A4		100-AI-H8	
23-PCS-D6		62-AI-B4		101-AI-A9	
24-PCS-E6		63-AI-C4		102-AI-B9	
25-PCS-A7		64-AI-D4		103-AI-C9	
26-PCS-B7		65-AI-E4		104-AI-D9	
27-PCS-D7		66-AI-F4		105-AI-E9	
28-PCS-E7		67-AI-G4		106-AI-F9	
29-PCS-A8		68-AI-H4		107-AI-G9	
30-PCS-B8		69-AI-A5		108-AI-H9	
31-PCS-D8		70-AI-B5		109-AI-440-1	
32-PCS-E8		71-AI-C5		110-AI-440-2	
33-PCS-A9		72-AI-D5		111-AI-440-3	
34-PCS-B9		73-AI-E5		112-AI-440-5	
35-PCS-D9		74-AI-F5		113-AI-440-8	
36-PCS-E9		75-AI-G5			
37-AI-A1		76-AI-H5			
38-AI-B1		77-AI-A6			
39-AI-C1		78-AI-B6			

El presente numeral tiene únicamente carácter indicativo para la constitución de la garantía de seriedad a que hace referencia el siguiente numeral. Es decir, indica cuántos concursos desea obtener el interesado y por tanto cuántos puntos deberá establecer en su garantía de seriedad. La información que sea incorporada por el interesado a este numeral no compromete el monto de la garantía que podrá establecer el interesado hasta la fecha indicada en el calendario para tal acto, ni limita su flexibilidad para cambiar sus posturas de un concurso a otro durante el proceso de subasta.

8. Garantía de seriedad

El interesado deberá, conforme a lo establecido en el numeral 4.4.6. de las Bases de Licitación, establecer la garantía de seriedad.

El monto de dicha garantía resultará de multiplicar el número de puntos asignados a los concursos que el interesado pretenda obtener por \$500,000.00 M.N. (quinientos mil pesos, moneda de curso legal en los Estados Unidos Mexicanos).

Los puntos asignados a cada concurso se determinan en el numeral 4.4.7. de las Bases de Licitación de la siguiente manera:

Clave del Concurso	Puntos	Clave del Concurso	Puntos	Clave del Concurso	Puntos
1-PCS-A1	15	40-AI-D1	3	79-AI-C6	4
2-PCS-B1	15	41-AI-E1	3	80-AI-D6	4
3-PCS-D1	3	42-AI-F1	3	81-AI-E6	4
4-PCS-E1	3	43-AI-G1	3	82-AI-F6	4
5-PCS-A2	5	44-AI-H1	3	83-AI-G6	4
6-PCS-B2	5	45-AI-A2	1	84-AI-H6	4
7-PCS-D2	1	46-AI-B2	1	85-AI-A7	4
8-PCS-E2	1	47-AI-C2	1	86-AI-B7	4
9-PCS-A3	10	48-AI-D2	1	87-AI-C7	4
10-PCS-B3	10	49-AI-E2	1	88-AI-D7	4
11-PCS-D3	2	50-AI-F2	1	89-AI-E7	4
12-PCS-E3	2	51-AI-G2	1	90-AI-F7	4
13-PCS-A4	25	52-AI-H2	1	91-AI-G7	4
14-PCS-B4	25	53-AI-A3	2	92-AI-H7	4
15-PCS-D4	5	54-AI-B3	2	93-AI-A8	1
16-PCS-E4	5	55-AI-C3	2	94-AI-B8	1
17-PCS-A5	10	56-AI-D3	2	95-AI-C8	1
18-PCS-B5	10	57-AI-E3	2	96-AI-D8	1
19-PCS-D5	2	58-AI-F3	2	97-AI-E8	1
20-PCS-E5	2	59-AI-G3	2	98-AI-F8	1
21-PCS-A6	25	60-AI-H3	2	99-AI-G8	1
22-PCS-B6	25	61-AI-A4	4	100-AI-H8	1
23-PCS-D6	5	62-AI-B4	4	101-AI-A9	8
24-PCS-E6	5	63-AI-C4	4	102-AI-B9	8
25-PCS-A7	15	64-AI-D4	4	103-AI-C9	8
26-PCS-B7	15	65-AI-E4	4	104-AI-D9	8
27-PCS-D7	3	66-AI-F4	4	105-AI-E9	8
28-PCS-E7	3	67-AI-G4	4	106-AI-F9	8
29-PCS-A8	5	68-AI-H4	4	107-AI-G9	8
30-PCS-B8	5	69-AI-A5	2	108-AI-H9	8
31-PCS-D8	1	70-AI-B5	2	109-AI-440-1	3
32-PCS-E8	1	71-AI-C5	2	110-AI-440-2	1
33-PCS-A9	50	72-AI-D5	2	111-AI-440-3	2
34-PCS-B9	50	73-AI-E5	2	112-AI-440-5	2
35-PCS-D9	10	74-AI-F5	2	113-AI-440-8	1
36-PCS-E9	10	75-AI-G5	2		
37-AI-A1	3	76-AI-H5	2		
38-AI-B1	3	77-AI-A6	4		
39-AI-C1	3	78-AI-B6	4		

1. términos del numeral 4.4.6. de las Bases y de conformidad con la tabla anterior, indique la suma de puntos asignados a los concursos de su interés

Montos

Depósito por punto

\$500,000.00 M.N.

(Quinientos mil pesos)
moneda de curso legal en los Estados
Unidos Mexicanos

Depósito total

0

Resultado de multiplicar el número de puntos por el depósito por punto)

[illegible]

Plan de negocios

10. Estado financiero proforma

Se deberán presentar los indicadores financieros siguientes suponiendo que se obtengan concesiones en los concursos para los cuales se haya constituido la garantía de seriedad correspondiente a su valuación en puntos. Los estados financieros que se solicitan son para los servicios que se prestarían, en su caso, con las frecuencias que se obtengan por la licitación.

Estado de resultados

Miles de pesos

Año	1	2	3	4	5
Ingresos por servicios					
Ingresos por aparatos					
Ingresos por interconexión					
Otros ingresos (especificar)					
Ingreso total	0	0	0	0	0
Costo directo operación					
Costo directo aparatos					
Costo de interconexión y telecomunicaciones					
Depreciación					
Gastos de operación					
Gastos de administración					
Gastos de venta					
Otros gastos (especificar)					
Egresos totales	0	0	0	0	0
Utilidad de operación	0	0	0	0	0
Gastos financieros					
Otros gastos y productos					
Utilidad antes de impuestos	0	0	0	0	0
Impuesto sobre la renta					
PTU					
Utilidad neta	0	0	0	0	0

000285

Balance general

Miles de pesos

Año	1	2	3	4	5
Activo circulante					
Activo fijo bruto					
Depreciación acumulada					
Activo fijo neto					
Otros activos (especificar)					
Activo total	0	0	0	0	0
Pasivos (especificar)					
Pasivo total	0	0	0	0	0
Capital social					
Capital contable					
Pasivo y capital contable	0	0	0	0	0

11. Capacidad financiera y administrativa del interesado

Los interesados deberán acreditar, a satisfacción de la Comisión Federal de Telecomunicaciones, contar con los recursos necesarios para llevar a cabo el primer año de sus operaciones de acuerdo a lo establecido en su propio plan de negocios.

En caso de que alguno de los socios de la persona moral o alguno de los miembros del grupo de inversionistas sea una empresa telefónica, deberá indicar si cumple con cualesquiera de los siguientes incisos:

- a) Alguno de los socios o miembros del grupo de inversionistas que detente más del 40% del capital social de la empresa, cuenta con por lo menos \$500,000,000.00 U.S. (dólares de los Estados Unidos de América) de capital contable;
- b) Alguno de los socios o miembros del grupo de inversionistas que detente más del 40% del capital social de la empresa, provee el servicios de telecomunicaciones a más de 500,000 suscriptores en cualquier parte del mundo;
- c) Alguno de los socios o miembros del grupo de inversionistas que detente más del 40% del capital social de la empresa genera utilidades anuales, otorgando servicios de telecomunicaciones, por más de \$500,000,000.00 U.S. (dólares de los Estados Unidos de América).

En caso afirmativo indíquelo marcando con una "X".

☐

12. Capacidad jurídica

000287

12.1. Si se trata de persona física, acreditará su nacionalidad con copia certificada de su acta de nacimiento, el certificado de nacionalidad mexicana, u otro documento probatorio de conformidad con la legislación aplicable;

12.2. Tratándose de personas morales, deberá acompañarse copia certificada por fedatario público de su escritura constitutiva y, en caso de que haya sufrido modificaciones, de una compulsión de sus estatutos sociales vigentes, cuyos documentos deberán estar inscritos o en trámite de inscripción (acreditado mediante carta notarial) en el registro público que corresponda. Los estatutos sociales deberán indicar, cuando menos:

12.2.1. Que dentro del objeto de la sociedad esté el instalar, operar o explotar una red pública de telecomunicaciones a ser concesionada, en su caso, por la Secretaría y/o usar aprovechar y explotar bandas de frecuencias del espectro radioeléctrico;

12.2.2. Que la sociedad es de nacionalidad mexicana y que contiene la cláusula de exclusión de extranjeros o el convenio previsto en la fracción I del artículo 27 constitucional;

12.2.3. Que la duración de la sociedad será de cuando menos los próximos 20 años;

12.2.4. La parte del capital social suscrita por inversionistas extranjeros en los términos de la Ley y de la Ley de Inversión Extranjera;

12.2.5. Que cuando menos el cincuenta y uno por ciento del capital social y el control efectivo de la empresa recaerá, en todo momento, en inversionistas mexicanos;

12.2.6. Que en caso de cualquier supuesto de suscripción de acciones, en un acto o sucesión de actos, que represente el diez por ciento o más del monto del capital social de la sociedad, se deberá observar el régimen siguiente:

12.2.6.1. El concesionario deberá dar aviso a la Secretaría de la intención de los interesados en realizar la suscripción o enajenación de las acciones, debiendo acompañarlo con la información de las personas interesadas en adquirir las acciones;

12.2.6.2. La Secretaría tendrá un plazo de 90 días naturales, contados a partir de la presentación del aviso, para objetar por escrito y por causa justificada la operación de que se trate, y

12.2.6.3. Transcurrido dicho plazo sin que la operación hubiere sido objetada por la Secretaría, se entenderá aprobada.

12.2.6.4. Sólo las operaciones que no hubieren sido objetadas por la Secretaría podrán, en su caso, inscribirse en el libro de registro de accionistas o socios de la persona moral, sin perjuicio de las autorizaciones que se requieran de otras autoridades conforme a las disposiciones aplicables. No se requerirá presentar el aviso a que se refiere el numeral 12.2.6.1. anterior, cuando la suscripción o enajenación se refiera a acciones representativas de inversión neutra en términos de la Ley de Inversión Extranjera, o cuando se trate de aumentos de capital que sean suscritos por los mismos accionistas, siempre que en este último caso no se modifique la proporción de la participación de cada uno de ellos en el capital social.

12.2.6.5. En caso de que el interesado en suscribir o adquirir las acciones sea una persona moral, en el aviso a que se refiere la condición 12.2.6.1. anterior, deberá presentarse la información necesaria para que la Secretaría conozca la identidad de las personas físicas que tengan intereses patrimoniales mayores al diez por ciento del capital de dicha persona moral.

12.2.6.6. El nombre de las personas físicas o morales que sean titulares del 5% o más del capital social del propio interesado, y

12.2.6.7. El nombre de las personas físicas que, directamente o a través de otras personas morales, sean titulares del 10% o más del capital social de las personas

12.3. Asimismo, deberá acompañarse:

12.3.1. Copia certificada del instrumento ante fedatario público que acredite al o los representantes legales de la persona física o de la sociedad,

12.3.2. En su caso, las autorizaciones de inversión neutra a que se refiere el Título Quinto de la Ley de Inversión Extranjera, y

12.3.3 Designación de representantes legales, facultados para presentar posturas en la subasta.

En caso de que se presente documentación extranjera, dichos documentos deberán presentarse debidamente legalizados mediante la Apostilla respectiva en los términos de la Convención de la Haya por la que se Suprime el Requisito de Legalización de los Documentos Públicos Extranjeros, acompañados de traducción al español realizada por perito autorizado.

La documentación presentada por el interesado conforme al presente numeral deberá ser previamente subrayada por el mismo para mostrar con claridad el cumplimiento de cada uno de los requisitos solicitados. Al efecto, deberá anotarse en el margen izquierdo de los documentos el numeral cuyo cumplimiento pretende ser acreditado.

13. Capacidad técnica

000289

El interesado deberá acreditar que dispone o cuenta con la capacidad técnica necesaria para el establecimiento integral de sistemas dedicados a la prestación de servicios de acceso inalámbrico fijo o móvil. Esta capacidad se refiere tanto al buen aprovechamiento del espectro radioeléctrico, como a la implantación de la infraestructura necesaria para transmisión y conmutación. Para tales efectos el interesado deberá presentar la siguiente información respecto de las personas abajo identificadas que considere relevantes para este propósito:

13.1. Listado de los servicios y actividades de telecomunicaciones en los que el interesado, sus accionistas o socios, o la empresa o personas que le proporcionarán asistencia técnica, o su personal, hayan participado directa o indirectamente en los últimos dos años; y

13.2. Constancias, currícula u otros documentos que justifiquen la capacidad técnica del interesado, accionistas o socios de la empresa o personas que le proporcionarán asistencia técnica, o de su personal.

14. Especificaciones técnicas del proyecto

14.1. El interesado deberá presentar una descripción general técnica del proyecto. Además, el interesado deberá presentar además de manera específica el procedimiento que pretende seguir para el establecimiento y la instalación del proyecto así como información relativa a la configuración de su red, la técnica de acceso que utilizará y las especificaciones técnicas de su proyecto.

Entre otros aspectos, las especificaciones técnicas deberán indicar:

14.1.1. Descripción de los equipos que constituirán la red, mismos que, en su caso, deberán cumplir con las disposiciones en materia de normalización y homologación que resulten aplicables;

14.1.2. Descripción técnica del proyecto de la red para los primeros cinco años, indicando estándares de transmisión, conmutación, señalización, y sincronización.

14.2. El interesado deberá presentar una descripción del programa de cobertura para los primeros cinco años de su proyecto, enumerando las ciudades que pretende cubrir y representándolas gráficamente en un mapa de la República Mexicana.

15. Constitución de la sociedad

15.1. Este numeral será aplicable exclusivamente para aquellos grupos de dos o más personas físicas o morales que, sin haber constituido previamente una sociedad para participar en la licitación, pretenden hacerlo una vez que, en su caso, resulten ganadores en uno o más concursos.

000290

Los grupos de inversionistas integrados por dos o más personas físicas o morales que participen en la licitación y que resulten ganadores en uno o más Concursos, deberán constituir la sociedad de nacionalidad mexicana a la que se le otorgará la o las concesiones respectivas, dentro del plazo señalado en el Calendario de las Bases. La sociedad deberá ser constituida en términos de los porcentajes de participación de los miembros del grupo de inversionistas consignados por el grupo Participante. Dichos porcentajes no podrán ser modificados después de la fecha del Fallo.

La o las concesiones correspondientes se otorgarán a la sociedad al efecto creada por las personas integrantes del grupo de que se trate.

La constitución de la sociedad deberá realizarse una vez que la Comisión declare, en su caso, que el Fallo de uno o más concursos se hace en favor del grupo respectivo, quien deberá constituir la sociedad concesionaria en un término no mayor a 30 días hábiles a partir de la emisión del mismo Fallo.

Los pagos de las contraprestaciones al Gobierno Federal más el importe del Impuesto al Valor Agregado (IVA), sólo se recibirán cuando estos se realicen por la sociedad creada de conformidad con el párrafo anterior.

La sociedad deberá ser de nacionalidad mexicana y, en ella, la inversión extranjera no podrá exceder del 49 (cuarenta y nueve) por ciento del capital social.

La totalidad de las personas integrantes de cada grupo deberán designar un representante común, con facultades suficientes para obligarlos en términos de las presentes Bases.

Asimismo, dichas personas deberán celebrar un convenio entre sí, por el que se obligarán a responder solidaria y mancomunadamente por las obligaciones que deriven de su participación en la presente licitación.


15.2. En adición a la información y documentación prevista en la Convocatoria, las Bases y el presente Formulario, los grupos de personas a que se refiere este numeral deberán proporcionar a la Comisión en la fecha indicada en el Calendario para la Recepción de documentación:

000291

15.2.1. Copia certificada del instrumento otorgado ante fedatario público que acredite la personalidad del representante legal del grupo de inversionistas en cuestión;

15.2.2. Un ejemplar autógrafo del convenio aludido en el presente numeral, en el que conste la obligación de cada persona integrante de grupo de responder solidaria y mancomunadamente por las obligaciones que deriven de su participación en la presente licitación, y

15.2.3. Para el caso de las personas físicas o morales que pretendan ser titulares del 5 por ciento o más del capital social de la sociedad a ser constituida, escrito en el que se señalen los porcentajes de participación de cada una de estas personas en la sociedad que en su caso será constituida. En el caso de personas morales que serían titulares de más del 5 por ciento del referido capital social, deberá señalarse además el nombre de las personas físicas que directa o



16. Declaración sobre la procedencia de los recursos


El interesado deberá presentar declaración en la que manifieste su conformidad para que, en caso de que legalmente se demuestre que el propio interesado o alguno de los socios aporta recursos para el desarrollo del proyecto de procedencia ilícita, la parte correspondiente a tal aportación o del capital social se perderá en favor del Estado.

17. Declaración de cumplimiento del artículo 9° de la Ley Federal de Competencia Económica

El interesado deberá presentar declaración, bajo protesta de decir verdad, de que conoce y dará cumplimiento a las disposiciones establecidas en la fracción IV del artículo 9° de la Ley Federal de Competencia Económica.

18. Declaración de conformidad

El interesado deberá presentar declaración en la que manifieste su conformidad y sujeción a la Convocatoria, Bases y demás disposiciones administrativas que emita la Comisión relacionadas con la presente licitación y con la explotación de las concesiones resultantes.



II.- CARPETA 2: FORMATOS

000292

19. Bandas de frecuencia de 1850 1990 MHz

Planes de negocio por región

Se deberán proporcionar los planes de negocios para cada región y bloque de frecuencias para la cual se pretenda obtener concesión por medio de la presente licitación. Para ello se deberán utilizar los formatos que se presentan a continuación.

Los formatos que se presentan en el primer archivo electrónico, se refieren a los Concursos del 1 al 36, los cuales aluden a concesiones tanto de 30 MHz como de 10 MHz en la banda de frecuencias de 1850 a 1990. Se deberá llenar un formato para cada región en que el interesado pretenda participar. El presentar un plan de negocios referente a una región en esta banda le permitirá al interesado participar en todos los concursos que se refieren a dicha región en dicha banda.

Instrucciones para el llenado electrónico de formularios

Instrucciones

- Deberán ser únicamente llenadas con datos las celdas marcadas (inicialmente vacías) dentro de las diferentes hojas electrónicas.
- Existen algunas celdas donde inicialmente aparecen las leyendas "#DIV/0", "#VALUE!" ó "O" Estas celdas contienen fórmulas establecidas previamente que tiene como función eficientar el proceso de llenado de los formularios.
- Donde se indique la leyenda "especificar" se deberá hacer una referencia clara y concisa sobre el concepto que se desee introducir.

BANDA DE FRECUENCIA DE 1850 A 1990 MHz

REGION 1

000293

Plan de negocios para los concursos que se refieren a las concesiones para proveer el servicio inalámbrico fijo o móvil en la banda de 1850 a 1990 MHz.

Cobertura geográfica: Los estados de Baja California,
Baja California Sur y el municipio de San Luis Río Colorado, Sonora.

MERCADO POTENCIAL

Mercado Potencial de suscriptores

Miles de personas

Año	1	2	3	4	5
Suscriptores que demandarán servicio en la región					
Suscriptores potenciales					
Porcentaje del total (%)	#DIV/0!	#DIV/0!	#DIV/0!	#DIV/0!	#DIV/0!

Minutos

Minutos anuales de tráfico por suscriptor					
Minutos anuales de tráfico	#VALUE!	#VALUE!	#VALUE!	#VALUE!	#VALUE!

Ingresos totales

Miles de pesos

Año	1	2	3	4	5
Por comercialización de equipo					
Por servicios					
Por interconexión					
Otros (Especificar)					
Total	0	0	0	0	0

Gastos de operación

Miles de pesos

Año	1	2	3	4	5
Gastos por interconexión					
Gastos en telecomunicaciones					
Gastos directos					
Gastos de operación					
Gastos de venta					
Gastos generales					
Otros (describir)					
Total de gastos de operación	0	0	0	0	0

DETALLE DE INGRESOS Y GASTOS**Ingresos por comercialización de aparatos receptores****000294**

Unidades

Año	1	2	3	4	5
Arrendamiento					
Venta					
Otros (especificar)					
Total	0	0	0	0	0

Detalle de gastos laborales

Año	1	2	3	4	5
Número de empleados (Unidades)					
Salarios promedio (Miles de pesos)					
Gasto en salarios (Miles de pesos)	0	0	0	0	0

Ingresos y gastos anuales por suscriptor

Miles de pesos

Año	1	2	3	4	5
Ingresos por suscriptor	#DIV/0!	#DIV/0!	#DIV/0!	#DIV/0!	#DIV/0!
Gastos operativos por suscriptor	#DIV/0!	#DIV/0!	#DIV/0!	#DIV/0!	#DIV/0!

PROGRAMA DE INVERSIONES

Inversión en activos fijos - en unidades

000295

Unidades

Año	1	2	3	4	5
Radiobases					
Centros de conmutación (centrales)					
Inmuebles					
Vehículos					
Equipo de oficina					
Otros activos fijos (especificar)					
Total	0	0	0	0	0

Inversión en activos fijos - en valor

Miles de pesos

Año	1	2	3	4	5
Radiobases					
Centros de conmutación (centrales)					
Inmuebles					
Vehículos					
Equipo de oficina					
Otros activos fijos					
Total	0	0	0	0	0

ESTADO FINANCIERO PROFORMA DE ACTIVOS PARA LA REGION

000296

Detalle de activos para la región

Miles de pesos

Año	1	2	3	4	5
Radiobases					
Valor inicial					
Adiciones					
Depreciación					
Valor final					
Centros de conmutación (centrales)					
Valor inicial					
Adiciones					
Depreciación					
Valor final					
Inmuebles					
Valor inicial					
Adiciones					
Depreciación					
Valor final					
Vehículos					
Valor inicial					
Adiciones					
Depreciación					
Valor final					
Equipo de oficina					
Valor inicial					
Adiciones					
Depreciación					
Valor final					
Otros activos fijos (enumerar)					
Total	0	0	0	0	0

Concentrado de activos para la región

Miles de pesos

Año	1	2	3	4	5
Activos circulantes (describir)					
Total activo circulante	0	0	0	0	0
Activos fijos					
Adiciones en el año					
Depreciación del año					
Activo fijo neto a fin del año	0	0	0	0	0
Depreciación acumulada					
Otros activos (describir)					
Activo total	0	0	0	0	0

Estado de pérdidas y ganancias para la región antes de gastos financieros e impuestos

Miles de pesos

Año	1	2	3	4	5
Ventas					
Costo de operación					
Depreciación					
Utilidad antes de gastos financieros e impuestos	0	0	0	0	0

POBLACIONES CON SERVICIO

000298

Marcar con un "1"

Año en que se cubrirán las siguientes ciudades	1	2	3	4	5
Tijuana					
Mexicali					
San Luis Río Colorado					
Ensenada					
La Paz					
Otras ciudades (indicar miles de habitantes)					
Total	0	0	0	0	0

Indicar formas de comercialización

Política comercial de aparatos receptores (marcar casilla correspondiente)

Arrendamiento

Ventas

Otros (describir)

El interesado deberá presentar su aceptación en cuanto a que durante los primeros cinco años de vigencia de la concesión tendrán carácter obligatorio sus compromisos de cobertura establecidos en el plan de negocios.

BANDA DE FRECUENCIA DE 1850 A 1990 MHz REGION 2

000300

Plan de negocios para los concursos que se refieren a las concesiones para proveer el servicio inalámbrico fijo o móvil en la banda de 1850 a 1990 MHz.

Cobertura geográfica: Los estados de Sinaloa y Sonora, excluyendo el municipio de San Luis Río Colorado, Sonora.

MERCADO POTENCIAL

Mercado Potencial de suscriptores

Miles de personas

Año	1	2	3	4	5
Suscriptores que demandarán servicio en la región					
Suscriptores potenciales					
Porcentaje del total (%)	#DIV/0!	#DIV/0!	#DIV/0!	#DIV/0!	#DIV/0!

Minutos

Minutos anuales de tráfico por suscriptor					
Minutos anuales de tráfico	#VALUE!	#VALUE!	#VALUE!	#VALUE!	#VALUE!

Ingresos totales

Miles de pesos

Año	1	2	3	4	5
Por comercialización de equipo					
Por servicios					
Por interconexión					
Otros (Especificar)					
Total	0	0	0	0	0

Gastos de operación

Miles de pesos

Año	1	2	3	4	5
Gastos por interconexión					
Gastos en telecomunicaciones					
Gastos directos					
Gastos de operación					
Gastos de venta					
Gastos generales					
Otros (describir)					
Total de gastos de operación	0	0	0	0	0

DETALLE DE INGRESOS Y GASTOS

Ingresos por comercialización de aparatos receptores

000301

Unidades

Año	1	2	3	4	5
Arrendamiento					
Venta					
Otros (especificar)					
Total	0	0	0	0	0

Detalle de gastos laborales

Año	1	2	3	4	5
Número de empleados (Unidades)					
Salarios promedio (Miles de pesos)					
Gasto en salarios (Miles de pesos)	0	0	0	0	0

Ingresos y gastos anuales por suscriptor

Miles de pesos

Año	1	2	3	4	5
Ingresos por suscriptor	#DIV/0!	#DIV/0!	#DIV/0!	#DIV/0!	#DIV/0!
Gastos operativos por suscriptor	#DIV/0!	#DIV/0!	#DIV/0!	#DIV/0!	#DIV/0!

PROGRAMA DE INVERSIONES**000302****Inversión en activos fijos - en unidades**

Unidades

Año	1	2	3	4	5
Radiobases					
Centros de conmutación (centrales)					
Inmuebles					
Vehículos					
Equipo de oficina					
Otros activos fijos (especificar)					
Total	0	0	0	0	0

Inversión en activos fijos - en valor

Miles de pesos

Año	1	2	3	4	5
Radiobases					
Centros de conmutación (centrales)					
Inmuebles					
Vehículos					
Equipo de oficina					
Otros activos fijos					
Total	0	0	0	0	0

Detalle de activos para la región

Miles de pesos

Año	1	2	3	4	5
Radiobases					
Valor inicial					
Adiciones					
Depreciación					
Valor final					
Centros de conmutación (centrales)					
Valor inicial					
Adiciones					
Depreciación					
Valor final					
Inmuebles					
Valor inicial					
Adiciones					
Depreciación					
Valor final					
Vehículos					
Valor inicial					
Adiciones					
Depreciación					
Valor final					
Equipo de oficina					
Valor inicial					
Adiciones					
Depreciación					
Valor final					
Otros activos fijos (enumerar)					
Total	0	0	0	0	0

Concentrado de activos para la región**000304**

Miles de pesos

Año	1	2	3	4	5
Activos circulantes (describir)					
Total activo circulante	0	0	0	0	0
Activos fijos					
Adiciones en el año					
Depreciación del año					
Activo fijo neto a fin del año	0	0	0	0	0
Depreciación acumulada					
Otros activos (describir)					
Activo total	0	0	0	0	0

Estado de pérdidas y ganancias para la región antes de gastos financieros e impuestos

Miles de pesos

Año	1	2	3	4	5
Ventas					
Costo de operación					
Depreciación					
Utilidad antes de gastos financieros e impuestos	0	0	0	0	0

000305

[illegible]

POLITICA COMERCIAL

Indicar formas de comercialización

Política comercial de aparatos receptores (marcar casilla correspondiente)

Arrendamiento

Ventas

Otros (describir)

El interesado deberá presentar su aceptación en cuanto a que durante los primeros cinco años de vigencia de la concesión tendrán carácter obligatorio sus compromisos de cobertura establecidos en el plan de negocios.

BANDA DE FRECUENCIA DE 1850 A 1990 MHz

REGION 3

Plan de negocios para los concursos que se refieren a las concesiones para proveer el servicio inalámbrico fijo o móvil en la banda de 1850 a 1990 MHz.

Cobertura geográfica: Los estados de Chihuahua y Durango, y los siguientes municipios de Coahuila: Torreón, Francisco I. Madero, Matamoros, San Pedro y Viesca.

MERCADO POTENCIAL

Mercado Potencial de suscriptores

Miles de personas

Año	1	2	3	4	5
Suscriptores que demandarán servicio en la región					
Suscriptores potenciales					
Porcentaje del total (%)	#DIV/0!	#DIV/0!	#DIV/0!	#DIV/0!	#DIV/0!

Minutos

Minutos anuales de tráfico por suscriptor					
Minutos anuales de tráfico	#VALUE!	#VALUE!	#VALUE!	#VALUE!	#VALUE!

Ingresos totales

Miles de pesos

Año	1	2	3	4	5
Por comercialización de equipo					
Por servicios					
Por interconexión					
Otros (Especificar)					
Total	0	0	0	0	0

Gastos de operación

Miles de pesos

Año	1	2	3	4	5
Gastos por interconexión					
Gastos en telecomunicaciones					
Gastos directos					
Gastos de operación					
Gastos de venta					
Gastos generales					
Otros (describir)					
Total de gastos de operación	0	0	0	0	0

DETALLE DE INGRESOS Y GASTOS**000308****Ingresos por comercialización de aparatos receptores**

Unidades

Año	1	2	3	4	5
Arrendamiento					
Venta					
Otros (especificar)					
Total	0	0	0	0	0

Detalle de gastos laborales

Año	1	2	3	4	5
Número de empleados (Unidades)					
Salarios promedio (Miles de pesos)					
Gasto en salarios (Miles de pesos)	0	0	0	0	0

Ingresos y gastos anuales por suscriptor

Miles de pesos

Año	1	2	3	4	5
Ingresos por suscriptor	#DIV/0!	#DIV/0!	#DIV/0!	#DIV/0!	#DIV/0!
Gastos operativos por suscriptor	#DIV/0!	#DIV/0!	#DIV/0!	#DIV/0!	#DIV/0!

Inversión en activos fijos - en unidades

Unidades

Año	1	2	3	4	5
Radiobases					
Centros de conmutación (centrales)					
Inmuebles					
Vehículos					
Equipo de oficina					
Otros activos fijos (especificar)					
Total	0	0	0	0	0

Inversión en activos fijos - en valor

Miles de pesos

Año	1	2	3	4	5
Radiobases					
Centros de conmutación (centrales)					
Inmuebles					
Vehículos					
Equipo de oficina					
Otros activos fijos					
Total	0	0	0	0	0

Detalle de activos para la región

Miles de pesos

Año	1	2	3	4	5
Radiobases					
Valor inicial					
Adiciones					
Depreciación					
Valor final					
Centros de conmutación (centrales)					
Valor inicial					
Adiciones					
Depreciación					
Valor final					
Inmuebles					
Valor inicial					
Adiciones					
Depreciación					
Valor final					
Vehículos					
Valor inicial					
Adiciones					
Depreciación					
Valor final					
Equipo de oficina					
Valor inicial					
Adiciones					
Depreciación					
Valor final					
Otros activos fijos (enumerar)					
Total	0	0	0	0	0

Concentrado de activos para la región

Miles de pesos

Año	1	2	3	4	5
Activos circulantes (describir)					
Total activo circulante	0	0	0	0	0
Activos fijos					
Adiciones en el año					
Depreciación del año					
Activo fijo neto a fin del año	0	0	0	0	0
Depreciación acumulada					
Otros activos (describir)					
Activo total	0	0	0	0	0

Estado de pérdidas y ganancias para la región antes de gastos financieros e impuestos

Miles de pesos

Año	1	2	3	4	5
Ventas					
Costo de operación					
Depreciación					
Utilidad antes de gastos financieros e impuestos	0	0	0	0	0

000312

[illegible]

Indicar formas de comercialización

Política comercial de aparatos receptores (marcar casilla correspondiente)

Arrendamiento

Ventas

Otros (describir)

El interesado deberá presentar su aceptación en cuanto a que durante los primeros cinco años de vigencia de la concesión tendrán carácter obligatorio sus compromisos de cobertura establecidos en el plan de negocios.

BANDA DE FRECUENCIA DE 1850 A 1990 MHz**000314****REGION 4**

Plan de negocios para los concursos que se refieren a las concesiones para proveer el servicio inalámbrico fijo o móvil en la banda de 1850 a 1990 MHz.

Cobertura geográfica: Los estados de Nuevo León, Tamaulipas y Coahuila, excluyendo los municipios de Torreón, Francisco I. Madero, Matamoros, San Pedro y Viesca.

MERCADO POTENCIAL**Mercado Potencial de suscriptores**

Miles de personas

Año	1	2	3	4	5
Suscriptores que demandarán servicio en la región					
Suscriptores potenciales					
Porcentaje del total (%)	#DIV/0!	#DIV/0!	#DIV/0!	#DIV/0!	#DIV/0!

Minutos

Minutos anuales de tráfico por suscriptor					
Minutos anuales de tráfico	#VALUE!	#VALUE!	#VALUE!	#VALUE!	#VALUE!

Ingresos totales

Miles de pesos

Año	1	2	3	4	5
Por comercialización de equipo					
Por servicios					
Por interconexión					
Otros (Especificar)					
Total	0	0	0	0	0

Gastos de operación

Miles de pesos

Año	1	2	3	4	5
Gastos por interconexión					
Gastos en telecomunicaciones					
Gastos directos					
Gastos de operación					
Gastos de venta					
Gastos generales					
Otros (describir)					
Total de gastos de operación	0	0	0	0	0

DETALLE DE INGRESOS Y GASTOS

Ingresos por comercialización de aparatos receptores

000315

Unidades

Año	1	2	3	4	5
Arrendamiento					
Venta					
Otros (especificar)					
Total	0	0	0	0	0

Detalle de gastos laborales

Año	1	2	3	4	5
Número de empleados (Unidades)					
Salarios promedio (Miles de pesos)					
Gasto en salarios (Miles de pesos)	0	0	0	0	0

Ingresos y gastos anuales por suscriptor

Miles de pesos

Año	1	2	3	4	5
Ingresos por suscriptor	#DIV/0!	#DIV/0!	#DIV/0!	#DIV/0!	#DIV/0!
Gastos operativos por suscriptor	#DIV/0!	#DIV/0!	#DIV/0!	#DIV/0!	#DIV/0!

PROGRAMA DE INVERSIONES

Inversión en activos fijos - en unidades

000316

Unidades

Año	1	2	3	4	5
Radiobases					
Centros de conmutación (centrales)					
Inmuebles					
Vehículos					
Equipo de oficina					
Otros activos fijos (especificar)					
Total	0	0	0	0	0

Inversión en activos fijos - en valor

Miles de pesos

Año	1	2	3	4	5
Radiobases					
Centros de conmutación (centrales)					
Inmuebles					
Vehículos					
Equipo de oficina					
Otros activos fijos					
Total	0	0	0	0	0

Detalle de activos para la región

Miles de pesos

Año	1	2	3	4	5
Radiobases					
Valor inicial					
Adiciones					
Depreciación					
Valor final					
Centros de conmutación (centrales)					
Valor inicial					
Adiciones					
Depreciación					
Valor final					
Inmuebles					
Valor inicial					
Adiciones					
Depreciación					
Valor final					
Vehiculos					
Valor inicial					
Adiciones					
Depreciación					
Valor final					
Equipo de oficina					
Valor inicial					
Adiciones					
Depreciación					
Valor final					
Otros activos fijos (enumerar)					
Total	0	0	0	0	0

Concentrado de activos para la región

Miles de pesos

Año	1	2	3	4	5
Activos circulantes (describir)					
Total activo circulante	0	0	0	0	0
Activos fijos					
Adiciones en el año					
Depreciación del año					
Activo fijo neto a fin del año	0	0	0	0	0
Depreciación acumulada					
Otros activos (describir)					
Activo total	0	0	0	0	0

Estado de pérdidas y ganancias para la región antes de gastos financieros e impuestos

Miles de pesos

Año	1	2	3	4	5
Ventas					
Costo de operación					
Depreciación					
Utilidad antes de gastos financieros e impuestos	0	0	0	0	0


POBLACIONES CON SERVICIO

000319

Marcar con un "1".

Año en que se cubrirán las siguientes ciudades	1	2	3	4	5
Monterrey					
Guadalupe					
San Nicolás de los Garza					
Santa Catarina					
San Pedro Garza García					
Ciudad Apodaca					
Ciudad General Escobedo					
Saltillo					
Tampico					
Ciudad Madero					
Heróica Matamoros					
Reynosa					
Monclova					
Nuevo Laredo					
Ciudad Victoria					
Piedras Negras					
Otras ciudades (indicar miles de habitantes)					
Total	0	0	0	0	0

Indicar formas de comercialización



Política comercial de aparatos receptores (marcar casilla correspondiente)

Arrendamiento

Ventas

Otros (describir)

El interesado deberá presentar su aceptación en cuanto a que durante los primeros cinco años de vigencia de la concesión tendrán carácter obligatorio sus compromisos de cobertura establecidos en el plan de negocios.

BANDA DE FRECUENCIA DE 1850 A 1990 MHz

REGION 5

000321

Plan de negocios para los concursos que se refieren a las concesiones para proveer el servicio inalámbrico fijo o móvil en la banda de 1850 a 1990 MHz.

Cobertura geográfica: Los estados de Campeche, Chiapas, Quintana Roo, Tabasco y Yucatán.

MERCADO POTENCIAL

Mercado Potencial de suscriptores

Miles de personas

Año	1	2	3	4	5
Suscriptores que demandarán servicio en la región					
Suscriptores potenciales					
Porcentaje del total (%)	#DIV/0!	#DIV/0!	#DIV/0!	#DIV/0!	#DIV/0!

Minutos

Minutos anuales de tráfico por suscriptor					
Minutos anuales de tráfico	#VALUE!	#VALUE!	#VALUE!	#VALUE!	#VALUE!

Ingresos totales

Miles de pesos

Año	1	2	3	4	5
Por comercialización de equipo					
Por servicios					
Por interconexión					
Otros (Especificar)					
Total	0	0	0	0	0

Gastos de operación

Miles de pesos

Año	1	2	3	4	5
Gastos por interconexión					
Gastos en telecomunicaciones					
Gastos directos					
Gastos de operación					
Gastos de venta					
Gastos generales					
Otros (describir)					
Total de gastos de operación	0	0	0	0	0

DETALLE DE INGRESOS Y GASTOS

Ingresos por comercialización de operadores representados

000322

Unidades

Año	1	2	3	4	5
Arrendamiento					
Venta					
Otros (especificar)					
Total	0	0	0	0	0

Detalle de gastos laborales

Año	1	2	3	4	5
Número de empleados (Unidades)					
Salarios promedio (Miles de pesos)					
Gasto en salarios (Miles de pesos)	0	0	0	0	0

Ingresos y gastos anuales por suscriptor

Miles de pesos

Año	1	2	3	4	5
Ingresos por suscriptor	#DIV/0!	#DIV/0!	#DIV/0!	#DIV/0!	#DIV/0!
Gastos operativos por suscriptor	#DIV/0!	#DIV/0!	#DIV/0!	#DIV/0!	#DIV/0!

PROGRAMA DE INVERSIONES

000323

Inversión en activos fijos - en unidades

Unidades

Año	1	2	3	4	5
Radiobases					
Centros de conmutación (centrales)					
Inmuebles					
Vehículos					
Equipo de oficina					
Otros activos fijos (especificar)					
Total	0	0	0	0	0

Inversión en activos fijos - en valor

en miles de pesos

Año	1	2	3	4	5
Radiobases					
Centros de conmutación (centrales)					
Inmuebles					
Vehículos					
Equipo de oficina					
Otros activos fijos					
Total	0	0	0	0	0

Detalle de activos para la región

Miles de pesos

Año	1	2	3	4	5
Radiobases					
Valor inicial					
Adiciones					
Depreciación					
Valor final					
Centros de conmutación (centrales)					
Valor inicial					
Adiciones					
Depreciación					
Valor final					
Inmuebles					
Valor inicial					
Adiciones					
Depreciación					
Valor final					
Vehículos					
Valor inicial					
Adiciones					
Depreciación					
Valor final					
Equipo de oficina					
Valor inicial					
Adiciones					
Depreciación					
Valor final					
Otros activos fijos (enumerar)					
Total	0	0	0	0	0

Concentrado de activos para la región

Miles de pesos

Año	1	2	3	4	5
Activos circulantes (describir)					
Total activo circulante	0	0	0	0	0
Activos fijos					
Adiciones en el año					
Depreciación del año					
Activo fijo neto a fin del año	0	0	0	0	0
Depreciación acumulada					
Otros activos (describir)					
Activo total	0	0	0	0	0

Estado de pérdidas y ganancias para la región antes de gastos financieros e impuestos

Miles de pesos

Año	1	2	3	4	5
Ventas					
Costo de operación					
Depreciación					
Utilidad antes de gastos financieros e impuestos	0	0	0	0	0

POBLACIONES CON SERVICIO

000326

Marcar con un "1"

Año en que se cubrirán las siguientes ciudades	1	2	3	4	5
Mérida					
Tuxtla Gutiérrez					
Villahermosa					
Cancún					
Campeche					
Tapachula					
Chetumal					
Otras ciudades (indicar miles de habitantes)					
Total	0	0	0	0	0

Indicar formas de comercialización

Política comercial de aparatos receptores (marcar casilla correspondiente)

Arrendamiento

Ventas

Otros (describir)

El interesado deberá presentar su aceptación en cuanto a que durante los primeros cinco años de vigencia de la concesión tendrán carácter obligatorio sus compromisos de cobertura establecidos en el plan de negocios.

BANDA DE FRECUENCIA DE 1850 A 1990 MHz

REGION 6

000328

Plan de negocios para los concursos que se refieren a las concesiones para proveer el servicio inalámbrico fijo o móvil en la banda de 1850 a 1990 MHz.

Cobertura geográfica: Los estados de Colima, Michoacán, Nayarit y Jalisco excluyendo los siguientes municipios de Jalisco: Huejucar, Santa María de los Angeles, Colotlán, Teocaltiche, Huejuquilla El Alto, Mezquitic, Villa Guerrero, Bolaños, Lagos de Moreno, Villa Hidalgo, Ojuelos de Jalisco y Encarnación de Díaz.

MERCADO POTENCIAL

Mercado Potencial de suscriptores

Miles de personas

Año	1	2	3	4	5
Suscriptores que demandarán servicio en la región					
Suscriptores potenciales					
Porcentaje del total (%)	#DIV/0!	#DIV/0!	#DIV/0!	#DIV/0!	#DIV/0!

Minutos

Minutos anuales de tráfico por suscriptor					
Minutos anuales de tráfico	#VALUE!	#VALUE!	#VALUE!	#VALUE!	#VALUE!

Ingresos totales

Miles de pesos

Año	1	2	3	4	5
Por comercialización de equipo					
Por servicios					
Por interconexión					
Otros (Especificar)					
Total	0	0	0	0	0

Gastos de operación

Miles de pesos

Año	1	2	3	4	5
Gastos por interconexión					
Gastos en telecomunicaciones					
Gastos directos					
Gastos de operación					
Gastos de venta					
Gastos generales					
Otros (describir)					
Total de gastos de operación	0	0	0	0	0

DETALLE DE INGRESOS Y GASTOS

000329

Ingresos por comercialización de aparatos receptores

Unidades

Año	1	2	3	4	5
Arrendamiento					
Venta					
Otros (especificar)					
Total	0	0	0	0	0

Detalle de gastos laborales

Año	1	2	3	4	5
Número de empleados (Unidades)					
Salarios promedio (Miles de pesos)					
Gasto en salarios (Miles de pesos)	0	0	0	0	0

Ingresos y gastos anuales por suscriptor

Miles de pesos

Año	1	2	3	4	5
Ingresos por suscriptor	#DIV/0!	#DIV/0!	#DIV/0!	#DIV/0!	#DIV/0!
Gastos operativos por suscriptor	#DIV/0!	#DIV/0!	#DIV/0!	#DIV/0!	#DIV/0!

PROGRAMA DE INVERSIONES

000330

Inversión en activos fijos - en unidades

Unidades

Año	1	2	3	4	5
Radiobases					
Centros de conmutación (centrales)					
Inmuebles					
Vehículos					
Equipo de oficina					
Otros activos fijos (especificar)					
Total	0	0	0	0	0

Inversión en activos fijos - en valor

Miles de pesos

Año	1	2	3	4	5
Radiobases					
Centros de conmutación (centrales)					
Inmuebles					
Vehículos					
Equipo de oficina					
Otros activos fijos					
Total	0	0	0	0	0

ESTADO FINANCIERO PROFORMA DE ACTIVOS PARA LA REGION

000331

Detalle de activos para la región

Miles de pesos

Año	1	2	3	4	5
Radiobases					
Valor inicial					
Adiciones					
Depreciación					
Valor final					
Centros de conmutación (centrales)					
Valor inicial					
Adiciones					
Depreciación					
Valor final					
Inmuebles					
Valor inicial					
Adiciones					
Depreciación					
Valor final					
Vehículos					
Valor inicial					
Adiciones					
Depreciación					
Valor final					
Equipo de oficina					
Valor inicial					
Adiciones					
Depreciación					
Valor final					
Otros activos fijos (enumerar)					
Total	0	0	0	0	0

Concentraao de activos para la región

000332

Miles de pesos

Año	1	2	3	4	5
Activos circulantes (describir)					
Total activo circulante	0	0	0	0	0
Activos fijos					
Adiciones en el año					
Depreciación del año					
Activo fijo neto a fin del año	0	0	0	0	0
Depreciación acumulada					
Otros activos (describir)					
Activo total	0	0	0	0	0

Estado de pérdidas y ganancias para la región antes de gastos financieros e impuestos

Miles de pesos

Año	1	2	3	4	5
Ventas					
Costo de operación					
Depreciación					
Utilidad antes de gastos financieros e impuestos	0	0	0	0	0

000333

Año en que se cubrirán las siguientes ciudades	1	2	3	4	5
Guadalajara					
Zapopan					
Tlaquepaque					
Tonalá					
Morelia					
Tepic					
Uruapan					
Zamora de Hidalgo					
Colima					
Puerto Vallarta					
Otras ciudades (indicar miles de habitantes)					
Total	0	0	0	0	0

Indicar formas de comercialización

--

Política comercial de aparatos receptores (marcar casilla correspondiente)

Arrendamiento

Ventas

Otros (describir)

El interesado deberá presentar su aceptación en cuanto a que durante los primeros cinco años de vigencia de la concesión tendrán carácter obligatorio sus compromisos de cobertura establecidos en el plan de negocios.

BANDA DE FRECUENCIA DE 1850 A 1990 MHz

REGION 7

000335

Plan de negocios para los concursos que se refieren a las concesiones para proveer el servicio inalámbrico fijo o móvil en la banda de 1850 a 1990 MHz.

Cobertura geográfica: Los estados de Aguascalientes, Guanajuato, Querétaro, San Luis Potosí y Zacatecas y los siguientes municipios de Jalisco: Huejúcar, Santa María de los Angeles, Colotlán, Teocaltiche, Huejuquilla El Alto, Mezquitic, Villa Guerrero, Bolaños, Lagos de Moreno, Villa Hidalgo, Ojuelos de Jalisco y Encarnación de Díaz.

MERCADO POTENCIAL

Mercado Potencial de suscriptores
Miles de personas

Año	1	2	3	4	5
Suscriptores que demandarán servicio en la región					
Suscriptores potenciales					
Porcentaje del total (%)	#DIV/0!	#DIV/0!	#DIV/0!	#DIV/0!	#DIV/0!

Minutos

Minutos anuales de tráfico por suscriptor					
Minutos anuales de tráfico	#VALUE!	#VALUE!	#VALUE!	#VALUE!	#VALUE!

Ingresos totales

Miles de pesos

Año	1	2	3	4	5
Por comercialización de equipo					
Por servicios					
Por interconexión					
Otros (Especificar)					
Total	0	0	0	0	0

Gastos de operación

Miles de pesos

Año	1	2	3	4	5
Gastos por interconexión					
Gastos en telecomunicaciones					
Gastos directos					
Gastos de operación					
Gastos de venta					
Gastos generales					
Otros (describir)					
Total de gastos de operación	0	0	0	0	0

DETALLE DE INGRESOS Y GASTOS**Ingresos por comercialización de aparatos receptores**

Unidades

Año	1	2	3	4	5
Arrendamiento					
Venta					
Otros (especificar)					
Total	0	0	0	0	0

Detalle de gastos laborales

Año	1	2	3	4	5
Número de empleados (Unidades)					
Salarios promedio (Miles de pesos)					
Gasto en salarios (Miles de pesos)	0	0	0	0	0

Ingresos y gastos anuales por suscriptor

Miles de pesos

Año	1	2	3	4	5
Ingresos por suscriptor	#DIV/0!	#DIV/0!	#DIV/0!	#DIV/0!	#DIV/0!
Gastos operativos por suscriptor	#DIV/0!	#DIV/0!	#DIV/0!	#DIV/0!	#DIV/0!

PROGRAMA DE INVERSIONES

Inversión en activos fijos - en unidades

Unidades

000337

Año	1	2	3	4	5
Radiobases					
Centros de conmutación (centrales)					
Inmuebles					
Vehículos					
Equipo de oficina					
Otros activos fijos (especificar)					
Total	0	0	0	0	0

Inversión en activos fijos - en valor

Miles de pesos

Año	1	2	3	4	5
Radiobases					
Centros de conmutación (centrales)					
Inmuebles					
Vehículos					
Equipo de oficina					
Otros activos fijos					
Total	0	0	0	0	0

Detalle de activos para la región

Miles de pesos

Año	1	2	3	4	5
Radiobases					
Valor inicial					
Adiciones					
Depreciación					
Valor final					
Centros de conmutación (centrales)					
Valor inicial					
Adiciones					
Depreciación					
Valor final					
Inmuebles					
Valor inicial					
Adiciones					
Depreciación					
Valor final					
Vehículos					
Valor inicial					
Adiciones					
Depreciación					
Valor final					
Equipo de oficina					
Valor inicial					
Adiciones					
Depreciación					
Valor final					
Otros activos fijos (enumerar)					
Total	0	0	0	0	0

Concentrado de activos para la región

Miles de pesos

Año	1	2	3	4	5
Activos circulantes (describir)					
Total activo circulante	0	0	0	0	0
Activos fijos					
Adiciones en el año					
Depreciación del año					
Activo fijo neto a fin del año	0	0	0	0	0
Depreciación acumulada					
Otros activos (describir)					
Activo total	0	0	0	0	0

Estado de pérdidas y ganancias para la región antes de gastos financieros e impuestos

Miles de pesos

Año	1	2	3	4	5
Ventas					
Costo de operación					
Depreciación					
Utilidad antes de gastos financieros e impuestos	0	0	0	0	0

Año en que se cubrirán las siguientes ciudades	1	2	3	4	5
León					
Irapuato					
Salamanca					
San Luis Potosí					
Soledad de Graciano Sánchez					
Aguascalientes					
Querétaro					
Celaya					
Zacatecas					
Ciudad Valles					
Otras ciudades (indicar miles de habitantes)					
Total	0	0	0	0	0

Indicar formas de comercialización

Política comercial de aparatos receptores (marcar casilla correspondiente)

Arrendamiento

Ventas

Otros (describir)

El interesado deberá presentar su aceptación en cuanto a que durante los primeros cinco años de vigencia de la concesión tendrán carácter obligatorio sus compromisos de cobertura establecidos en el plan de negocios.

BANDA DE FRECUENCIA DE 1850 A 1990 MHz REGION 8

000342

Plan de negocios para los concursos que se refieren a las concesiones para proveer el servicio inalámbrico fijo o móvil en la banda de 1850 a 1990 MHz.

Cobertura geográfica: Los estados de Guerrero, Oaxaca, Puebla, Tlaxcala y Veracruz.

MERCADO POTENCIAL

Mercado Potencial de suscriptores

Miles de personas

Año	1	2	3	4	5
Suscriptores que demandarán servicio en la región					
Suscriptores potenciales					
Porcentaje del total (%)	#DIV/0!	#DIV/0!	#DIV/0!	#DIV/0!	#DIV/0!

Minutos

Minutos anuales de tráfico por suscriptor					
Minutos anuales de tráfico	#VALUE!	#VALUE!	#VALUE!	#VALUE!	#VALUE!

Ingresos totales

Miles de pesos

Año	1	2	3	4	5
Por comercialización de equipo					
Por servicios					
Por interconexión					
Otros (Especificar)					
Total	0	0	0	0	0

Gastos de operación

Miles de pesos

Año	1	2	3	4	5
Gastos por interconexión					
Gastos en telecomunicaciones					
Gastos directos					
Gastos de operación					
Gastos de venta					
Gastos generales					
Otros (describir)					
Total de gastos de operación	0	0	0	0	0

DETALLE DE INGRESOS Y GASTOS**000343****Ingresos por comercialización de aparatos receptores**

Unidades

Año	1	2	3	4	5
Arrendamiento					
Venta					
Otros (especificar)					
Total	0	0	0	0	0

Detalle de gastos laborales

Año	1	2	3	4	5
Número de empleados (Unidades)					
Salarios promedio (Miles de pesos)					
Gasto en salarios (Miles de pesos)	0	0	0	0	0

Ingresos y gastos anuales por suscriptor

Miles de pesos

Año	1	2	3	4	5
Ingresos por suscriptor	#DIV/0!	#DIV/0!	#DIV/0!	#DIV/0!	#DIV/0!
Gastos operativos por suscriptor	#DIV/0!	#DIV/0!	#DIV/0!	#DIV/0!	#DIV/0!

PROGRAMA DE INVERSIONES**Inversión en activos fijos - en unidades**

Unidades

Año	1	2	3	4	5
Radiobases					
Centros de conmutación (centrales)					
Inmuebles					
Vehículos					
Equipo de oficina					
Otros activos fijos (especificar)					
Total	0	0	0	0	0

Inversión en activos fijos - en valor

Miles de pesos

Año	1	2	3	4	5
Radiobases					
Centros de conmutación (centrales)					
Inmuebles					
Vehículos					
Equipo de oficina					
Otros activos fijos					
Total	0	0	0	0	0

ESTADO FINANCIERO PROFORMA DE ACTIVOS PARA LA REGION

000345

Detalle de activos para la región

Miles de pesos

Año	1	2	3	4	5
Radiobases					
Valor inicial					
Adiciones					
Depreciación					
Valor final					
Centros de conmutación (centrales)					
Valor inicial					
Adiciones					
Depreciación					
Valor final					
Inmuebles					
Valor inicial					
Adiciones					
Depreciación					
Valor final					
Vehículos					
Valor inicial					
Adiciones					
Depreciación					
Valor final					
Equipo de oficina					
Valor inicial					
Adiciones					
Depreciación					
Valor final					
Otros activos fijos (enumerar)					
Total	0	0	0	0	0

Concentrado de activos para la región

Miles de pesos

Año	1	2	3	4	5
Activos circulantes (describir)					
Total activo circulante	0	0	0	0	0
Activos fijos					
Adiciones en el año					
Depreciación del año					
Activo fijo neto a fin del año	0	0	0	0	0
Depreciación acumulada					
Otros activos (describir)					
Activo total	0	0	0	0	0

Estado de pérdidas y ganancias para la región antes de gastos financieros e impuestos

Miles de pesos

Año	1	2	3	4	5
Ventas					
Costo de operación					
Depreciación					
Utilidad antes de gastos financieros e impuestos	0	0	0	0	0

POBLACIONES CON SERVICIO

000347

Marcar con un "1"

Año en que se cubrirán las siguientes ciudades	1	2	3	4	5
Heróica Puebla de Zaragoza					
Acapulco de Juárez					
Veracruz					
Xalapa Enriquez					
Oaxaca de Juárez					
Coatzacoalcos					
Minatitlán					
Poza Rica de Hidalgo					
Tehuacán					
Córdoba					
Orizaba					
Chilpancingo de los Bravo					
Otras ciudades (indicar miles de habitantes)					
Total	0	0	0	0	0

Indicar formas de comercialización

Política comercial de aparatos receptores (marcar casilla correspondiente)

Arrendamiento

Ventas

Otros (describir)

El interesado deberá presentar su aceptación en cuanto a que durante los primeros cinco años de vigencia de la concesión tendrán carácter obligatorio sus compromisos de cobertura establecidos en el plan de negocios.

BANDA DE FRECUENCIA DE 1850 A 1990 MHZ REGION 9

000349

Plan de negocios para los concursos que se refieren a las concesiones para proveer el servicio inalámbrico fijo o móvil en la banda de 1850 a 1990 MHz.

Cobertura geográfica: Los estados de Distrito Federal, Estado de México, Hidalgo y Morelos.

MERCADO POTENCIAL

Mercado Potencial de suscriptores

Miles de personas

Año	1	2	3	4	5
Suscriptores que demandarán servicio en la región					
Suscriptores potenciales					
Porcentaje del total (%)	#DIV/0!	#DIV/0!	#DIV/0!	#DIV/0!	#DIV/0!

Minutos

Minutos anuales de tráfico por suscriptor					
Minutos anuales de tráfico	#VALUE!	#VALUE!	#VALUE!	#VALUE!	#VALUE!

Ingresos totales

Miles de pesos

Año	1	2	3	4	5
Por comercialización de equipo					
Por servicios					
Por interconexión					
Otros (Especificar)					
Total	0	0	0	0	0

Gastos de operación

Miles de pesos

Año	1	2	3	4	5
Gastos por interconexión					
Gastos en telecomunicaciones					
Gastos directos					
Gastos de operación					
Gastos de venta					
Gastos generales					
Otros (describir)					
Total de gastos de operación	0	0	0	0	0

DETALLE DE INGRESOS Y GASTOS**Ingresos por comercialización de aparatos receptores**

Unidades

Año	1	2	3	4	5
Arrendamiento					
Venta					
Otros (especificar)					
Total	0	0	0	0	0

Detalle de gastos laborales

Año	1	2	3	4	5
Número de empleados (Unidades)					
Salarios promedio (Miles de pesos)					
Gasto en salarios (Miles de pesos)	0	0	0	0	0

Ingresos y gastos anuales por suscriptor

Miles de pesos

Año	1	2	3	4	5
Ingresos por suscriptor	#DIV/0!	#DIV/0!	#DIV/0!	#DIV/0!	#DIV/0!
Gastos operativos por suscriptor	#DIV/0!	#DIV/0!	#DIV/0!	#DIV/0!	#DIV/0!

PROGRAMA DE INVERSIONES**000351****Inversión en activos fijos - en unidades**

Unidades

Año	1	2	3	4	5
Radiobases					
Centros de conmutación (centrales)					
Inmuebles					
Vehículos					
Equipo de oficina					
Otros activos fijos (especificar)					
Total	0	0	0	0	0

Inversión en activos fijos - en valor

Miles de pesos

Año	1	2	3	4	5
Radiobases					
Centros de conmutación (centrales)					
Inmuebles					
Vehículos					
Equipo de oficina					
Otros activos fijos					
Total	0	0	0	0	0

Concentrado de activos para la región

Miles de pesos

Año	1	2	3	4	5
Activos circulantes (describir)					
Total activo circulante	0	0	0	0	0
Activos fijos					
Adiciones en el año					
Depreciación del año					
Activo fijo neto a fin del año	0	0	0	0	0
Depreciación acumulada					
Otros activos (describir)					
Activo total	0	0	0	0	0

Estado de pérdidas y ganancias para la región antes de gastos financieros e impuestos

Miles de pesos

Año	1	2	3	4	5
Ventas					
Costo de operación					
Depreciación					
Utilidad antes de gastos financieros e impuestos	0	0	0	0	0

Año en que se cubrirán las siguientes ciudades	1	2	3	4	5
Ciudad de México					
Ciudad de Nezahualcóyotl					
Ecatepec de Morelos					
Naucalpan de Juárez					
Tlanepantla de Baz					
Ciudad Adolfo López Mateos					
Cuautitlán Izcalli					
Chimalhuacán					
Chalco					
Coacalco					
Villa Nicolás Romero					
Los Reyes Acaquilpan					
Ixtapaluca					
Toluca de Lerdo					
Cuernavaca					
Pachuca de Soto					
Cuatla					
Otras ciudades (indicar miles de habitantes)					
Total	0	0	0	0	0

Indicar formas de comercialización

Política comercial de aparatos receptores (marcar casilla correspondiente)

Arrendamiento

Ventas

Otros (describir)

El interesado deberá presentar su aceptación en cuanto a que durante los primeros cinco años de vigencia de la concesión tendrán carácter obligatorio sus compromisos de cobertura establecidos en el plan de negocios.

20. Bandas de frecuencia de 3.4 a 3.7 GHz

Planes de negocio por región

Se deberán proporcionar los planes de negocios para cada región y bloque de frecuencias para la cual se pretenda obtener concesión por medio de la presente licitación. Para ello se deberán utilizar los formatos que se presentan a continuación.

Los formatos que se presentan en el segundo archivo electrónico, se refieren a los Concursos del 37 al 54, los cuales aluden a concesiones de 50 MHz en la banda de frecuencias de 3.4 a 3.7 GHz. Se deberá llenar un formato para cada región en que el interesado pretenda participar. El presentar un plan de negocios referente a una región en esta banda, le permitirá al interesado participar en todos los concursos que se refieren a dicha región en dicha banda.

Instrucciones para el llenado electrónico de formularios

instrucciones

- Deberán ser únicamente llenadas con datos las celdas marcadas (inicialmente vacías) dentro de las diferentes hojas electrónicas.
- Existen algunas celdas donde inicialmente aparecen las leyendas "#DIV/0", "#VALUE!" ó "0" Estas celdas contienen fórmulas establecidas previamente que tiene como función eficientar el proceso de llenado de los formularios.
- Donde se indique la leyenda "especificar" se deberá hacer una referencia clara y concisa sobre el concepto que se desee introducir.

BANDA DE FRECUENCIA DE 3.4 A 3.7 GHz REGION 1

000356

Plan de negocios para los concursos que se refieren a las concesiones para proveer el servicio inalámbrico fijo o móvil en la banda de 3.4 a 3.7 GHz.

Cobertura geográfica: Los estados de Baja California, Baja California Sur y el municipio de San Luis Río Colorado, Sonora.

MERCADO POTENCIAL

Mercado Potencial de suscriptores

Miles de personas

Año	1	2	3	4	5
Suscriptores que demandarán servicio en la región					
Suscriptores potenciales					
Porcentaje del total (%)	#DIV/0!	#DIV/0!	#DIV/0!	#DIV/0!	#DIV/0!

Minutos

Minutos anuales de tráfico por suscriptor					
Minutos anuales de tráfico	#VALUE!	#VALUE!	#VALUE!	#VALUE!	#VALUE!

Ingresos totales

Miles de pesos

Año	1	2	3	4	5
Por comercialización de equipo					
Por servicios					
Por interconexión					
Otros (Especificar)					
Total	0	0	0	0	0

Gastos de operación

Miles de pesos

Año	1	2	3	4	5
Gastos por interconexión					
Gastos en telecomunicaciones					
Gastos directos					
Gastos de operación					
Gastos de venta					
Gastos generales					
Otros (describir)					
Total de gastos de operación	0	0	0	0	0

DETALLE DE INGRESOS Y GASTOS

000357

Ingresos por comercialización de aparatos receptores

Unidades

Año	1	2	3	4	5
Arrendamiento					
Venta					
Otros (especificar)					
Total	0	0	0	0	0

Detalle de gastos laborales

Año	1	2	3	4	5
Número de empleados (Unidades)					
Salarios promedio (Miles de pesos)					
Gasto en salarios (Miles de pesos)	0	0	0	0	0

Ingresos y gastos anuales por suscriptor

Miles de pesos

Año	1	2	3	4	5
Ingresos por suscriptor	#DIV/0!	#DIV/0!	#DIV/0!	#DIV/0!	#DIV/0!
Gastos operativos por suscriptor	#DIV/0!	#DIV/0!	#DIV/0!	#DIV/0!	#DIV/0!

PROGRAMA DE INVERSIONES

Inversión en activos fijos - en unidades

000358

Unidades

Año	1	2	3	4	5
Radiobases					
Centros de conmutación (centrales)					
Inmuebles					
Vehículos					
Equipo de oficina					
Otros activos fijos (especificar)					
Total	0	0	0	0	0

Inversión en activos fijos - en valor

Miles de pesos

Año	1	2	3	4	5
Radiobases					
Centros de conmutación (centrales)					
Inmuebles					
Vehículos					
Equipo de oficina					
Otros activos fijos					
Total	0	0	0	0	0

ESTADO FINANCIERO PROFORMA DE ACTIVOS PARA LA REGION

000359

Detalle de activos para la región

Miles de pesos

Año	1	2	3	4	5
Radiobases					
Valor inicial					
Adiciones					
Depreciación					
Valor final					
Centros de conmutación (centrales)					
Valor inicial					
Adiciones					
Depreciación					
Valor final					
Inmuebles					
Valor inicial					
Adiciones					
Depreciación					
Valor final					
Vehiculos					
Valor inicial					
Adiciones					
Depreciación					
Valor final					
Equipo de oficina					
Valor inicial					
Adiciones					
Depreciación					
Valor final					
Otros activos fijos (enumerar)					
Total	0	0	0	0	0

Concentrado de activos para la región

Miles de pesos

Año	1	2	3	4	5
Activos circulantes (describir)					
Total activo circulante	0	0	0	0	0
Activos fijos					
Adiciones en el año					
Depreciación del año					
Activo fijo neto a fin del año	0	0	0	0	0
Depreciación acumulada					
Otros activos (describir)					
Activo total	0	0	0	0	0

Estado de pérdidas y ganancias para la región antes de gastos financieros e impuestos

Miles de pesos

Año	1	2	3	4	5
Ventas					
Costo de operación					
Depreciación					
Utilidad antes de gastos financieros e impuestos	0	0	0	0	0

POBLACIONES CON SERVICIO

000361

Marcar con un "1"

[illegible]

Indicar formas de comercialización

This image shows a completely blank white rectangular area enclosed within a thin black border. There are no markings, text, or illustrations present on the page.**Política comercial de aparatos receptores (marcar casilla correspondiente)**

Arrendamiento

Ventas

Otros (describir)

El interesado deberá presentar su aceptación en cuanto a que durante los primeros cinco años de vigencia de la concesión tendrán carácter obligatorio sus compromisos de cobertura establecidos en el plan de negocios.

BANDA DE FRECUENCIA DE 3.4 A 3.7 GHz

REGION 2

000363

Plan de negocios para los concursos que se refieren a las concesiones para proveer el servicio inalámbrico fijo o móvil en la banda de 3.4 a 3.7 GHz.

Cobertura geográfica: Los estados de Sinaloa y Sonora, excluyendo el municipio de San Luis Río Colorado, Sonora.

MERCADO POTENCIAL

Mercado Potencial de suscriptores

Miles de personas

Año	1	2	3	4	5
Suscriptores que demandarán servicio en la región					
Suscriptores potenciales					
Porcentaje del total (%)	#DIV/0!	#DIV/0!	#DIV/0!	#DIV/0!	#DIV/0!

Minutos

Minutos anuales de tráfico por suscriptor					
Minutos anuales de tráfico	#VALUE!	#VALUE!	#VALUE!	#VALUE!	#VALUE!

Ingresos totales

Miles de pesos

Año	1	2	3	4	5
Por comercialización de equipo					
Por servicios					
Por interconexión					
Otros (Especificar)					
Total	0	0	0	0	0

Gastos de operación

Miles de pesos

Año	1	2	3	4	5
Gastos por interconexión					
Gastos en telecomunicaciones					
Gastos directos					
Gastos de operación					
Gastos de venta					
Gastos generales					
Otros (describir)					
Total de gastos de operación	0	0	0	0	0

DETALLE DE INGRESOS Y GASTOS**000364****Ingresos por comercialización de aparatos receptores**

Unidades

Año	1	2	3	4	5
Arrendamiento					
Venta					
Otros (especificar)					
Total	0	0	0	0	0

Detalle de gastos laborales

Año	1	2	3	4	5
Número de empleados (Unidades)					
Salarios promedio (Miles de pesos)					
Gasto en salarios (Miles de pesos)	0	0	0	0	0

Ingresos y gastos anuales por suscriptor

Miles de pesos

Año	1	2	3	4	5
Ingresos por suscriptor	#DIV/0!	#DIV/0!	#DIV/0!	#DIV/0!	#DIV/0!
Gastos operativos por suscriptor	#DIV/0!	#DIV/0!	#DIV/0!	#DIV/0!	#DIV/0!

PROGRAMA DE INVERSIONES

000365

Inversión en activos fijos - en unidades

Unidades

Año	1	2	3	4	5
Radiobases					
Centros de conmutación (centrales)					
Inmuebles					
Vehículos					
Equipo de oficina					
Otros activos fijos (especificar)					
Total	0	0	0	0	0

Inversión en activos fijos - en valor

Miles de pesos

Año	1	2	3	4	5
Radiobases					
Centros de conmutación (centrales)					
Inmuebles					
Vehículos					
Equipo de oficina					
Otros activos fijos					
Total	0	0	0	0	0

ESTADO FINANCIERO PROFORMA DE ACTIVOS PARA LA REGION

000366

Detalle de activos para la región

Miles de pesos

Año	1	2	3	4	5
Radiobases					
Valor inicial					
Adiciones					
Depreciación					
Valor final					
Centros de conmutación (centrales)					
Valor inicial					
Adiciones					
Depreciación					
Valor final					
Inmuebles					
Valor inicial					
Adiciones					
Depreciación					
Valor final					
Vehiculos					
Valor inicial					
Adiciones					
Depreciación					
Valor final					
Equipo de oficina					
Valor inicial					
Adiciones					
Depreciación					
Valor final					
Otros activos fijos (enumerar)					
Total	0	0	0	0	0

Concentrado de activos para la región

Miles de pesos

Año	1	2	3	4	5
Activos circulantes (describir)					
Total activo circulante	0	0	0	0	0
Activos fijos					
Adiciones en el año					
Depreciación del año					
Activo fijo neto a fin del año	0	0	0	0	0
Depreciación acumulada					
Otros activos (describir)					
Activo total	0	0	0	0	0

Estado de pérdidas y ganancias para la región antes de gastos financieros e impuestos

Miles de pesos

Año	1	2	3	4	5
Ventas					
Costo de operación					
Depreciación					
Utilidad antes de gastos financieros e impuestos	0	0	0	0	0

POBLACIONES CON SERVICIO

000368

Marcar con un "1"

Año en que se cubrirán las siguientes ciudades	1	2	3	4	5
Culiacán Rosales					
Hermosillo					
Mazatlán					
Ciudad Obregón-Cajeme					
Los Mochis					
Heróica Nogales					
Guaymas					
Otras ciudades (indicar miles de habitantes)					
Total	0	0	0	0	0

Indicar formas de comercialización

This image shows a completely blank white rectangular area enclosed within a thin black border. There are no markings, text, or illustrations present on the page.**Política comercial de aparatos receptores (marcar casilla correspondiente)**

Arrendamiento

Ventas

Otros (describir)

El interesado deberá presentar su aceptación en cuanto a que durante los primeros cinco años de vigencia de la concesión tendrán carácter obligatorio sus compromisos de cobertura establecidos en el plan de negocios.

BANDA DE FRECUENCIA DE 3.4 A 3.7 GHz**000370****REGION 3**

Plan de negocios para los concursos que se refieren a las concesiones para proveer el servicio inalámbrico fijo o móvil en la banda de 3.4 a 3.7 GHz.

Cobertura geográfica: Los estados de Chihuahua y Durango, y los siguientes municipios de Coahuila: Torreón, Francisco I. Madero, Matamoros, San Pedro y Viesca.

MERCADO POTENCIAL**Mercado Potencial de suscriptores**

Miles de personas

Año	1	2	3	4	5
Suscriptores que demandarán servicio en la región					
Suscriptores potenciales					
Porcentaje del total (%)	#DIV/0!	#DIV/0!	#DIV/0!	#DIV/0!	#DIV/0!

Minutos

Minutos anuales de tráfico por suscriptor					
Minutos anuales de tráfico	#VALUE!	#VALUE!	#VALUE!	#VALUE!	#VALUE!

Ingresos totales

Miles de pesos

Año	1	2	3	4	5
Por comercialización de equipo					
Por servicios					
Por interconexión					
Otros (Especificar)					
Total	0	0	0	0	0

Gastos de operación

Miles de pesos

Año	1	2	3	4	5
Gastos por interconexión					
Gastos en telecomunicaciones					
Gastos directos					
Gastos de operación					
Gastos de venta					
Gastos generales					
Otros (describir)					
Total de gastos de operación	0	0	0	0	0

DETALLE DE INGRESOS Y GASTOS

Ingresos por comercialización de aparatos receptores

000371

Unidades

Año	1	2	3	4	5
Arrendamiento					
Venta					
Otros (especificar)					
Total	0	0	0	0	0

Detalle de gastos laborales

Año	1	2	3	4	5
Número de empleados (Unidades)					
Salarios promedio (Miles de pesos)					
Gasto en salarios (Miles de pesos)	0	0	0	0	0

Ingresos y gastos anuales por suscriptor

Miles de pesos

Año	1	2	3	4	5
Ingresos por suscriptor	#DIV/0!	#DIV/0!	#DIV/0!	#DIV/0!	#DIV/0!
Gastos operativos por suscriptor	#DIV/0!	#DIV/0!	#DIV/0!	#DIV/0!	#DIV/0!

PROGRAMA DE INVERSIONES

000372

Inversión en activos fijos - en unidades

Unidades

Año	1	2	3	4	5
Radiobases					
Centros de conmutación (centrales)					
Inmuebles					
Vehículos					
Equipo de oficina					
Otros activos fijos (especificar)					
Total	0	0	0	0	0

Inversión en activos fijos - en valor

Miles de pesos

Año	1	2	3	4	5
Radiobases					
Centros de conmutación (centrales)					
Inmuebles					
Vehículos					
Equipo de oficina					
Otros activos fijos					
Total	0	0	0	0	0

ESTADO FINANCIERO PROFORMA DE ACTIVOS PARA LA REGION

Detalle de activos para la región

000373

Miles de pesos

Año	1	2	3	4	5
Radiobases					
Valor inicial					
Adiciones					
Depreciación					
Valor final					
Centros de conmutación (centrales)					
Valor inicial					
Adiciones					
Depreciación					
Valor final					
Inmuebles					
Valor inicial					
Adiciones					
Depreciación					
Valor final					
Vehículos					
Valor inicial					
Adiciones					
Depreciación					
Valor final					
Equipo de oficina					
Valor inicial					
Adiciones					
Depreciación					
Valor final					
Otros activos fijos (enumerar)					
Total	0	0	0	0	0

Concentrado de activos para la región

Miles de pesos

Año	1	2	3	4	5
Activos circulantes (describir)					
Total activo circulante	0	0	0	0	0
Activos fijos					
Adiciones en el año					
Depreciación del año					
Activo fijo neto a fin del año	0	0	0	0	0
Depreciación acumulada					
Otros activos (describir)					
Activo total	0	0	0	0	0

Estado de pérdidas y ganancias para la región antes de gastos financieros e impuestos

Miles de pesos

Año	1	2	3	4	5
Ventas					
Costo de operación					
Depreciación					
Utilidad antes de gastos financieros e impuestos	0	0	0	0	0

POBLACIONES CON SERVICIO

000375

Marcar con un "1"

Año en que se cubrirán las siguientes ciudades	1	2	3	4	5
Juárez					
Torreón					
Gómez Palacio					
Chihuahua					
Victoria de Durango					
Otras ciudades (indicar miles de habitantes)					
Total	0	0	0	0	0

Indicar formas de comercialización

Política comercial de aparatos receptores (marcar casilla correspondiente)

Arrendamiento

Ventas

Otros (describir)

El interesado deberá presentar su aceptación en cuanto a que durante los primeros cinco años de vigencia de la concesión tendrán carácter obligatorio sus compromisos de cobertura establecidos en el plan de negocios.

BANDA DE FRECUENCIA DE 3.4 A 3.7 GHz

REGION 4

000377

Plan de negocios para los concursos que se refieren a las concesiones para proveer el servicio inalámbrico fijo o móvil en la banda de 3.4 a 3.7 GHz.

Cobertura geográfica: Los estados de Nuevo León, Tamaulipas y Coahuila, excluyendo los municipios de Torreón, Francisco I. Madero, Matamoros, San Pedro y Viesca.

MERCADO POTENCIAL

Mercado Potencial de suscriptores

Miles de personas

Año	1	2	3	4	5
Suscriptores que demandarán servicio en la región					
Suscriptores potenciales					
Porcentaje del total (%)	#DIV/0!	#DIV/0!	#DIV/0!	#DIV/0!	#DIV/0!

Minutos

Minutos anuales de tráfico por suscriptor					
Minutos anuales de tráfico	#VALUE!	#VALUE!	#VALUE!	#VALUE!	#VALUE!

Ingresos totales

Miles de pesos

Año	1	2	3	4	5
Por comercialización de equipo					
Por servicios					
Por interconexión					
Otros (Especificar)					
Total	0	0	0	0	0

Gastos de operación

Miles de pesos

Año	1	2	3	4	5
Gastos por interconexión					
Gastos en telecomunicaciones					
Gastos directos					
Gastos de operación					
Gastos de venta					
Gastos generales					
Otros (describir)					
Total de gastos de operación	0	0	0	0	0

DETALLE DE INGRESOS Y GASTOS

000378

Ingresos por comercialización de aparatos receptores

Unidades

Año	1	2	3	4	5
Arrendamiento					
Venta					
Otros (especificar)					
Total	0	0	0	0	0

Detalle de gastos laborales

Año	1	2	3	4	5
Número de empleados (Unidades)					
Salarios promedio (Miles de pesos)					
Gasto en salarios (Miles de pesos)	0	0	0	0	0

Ingresos y gastos anuales por suscriptor

Miles de pesos

Año	1	2	3	4	5
Ingresos por suscriptor	#DIV/0!	#DIV/0!	#DIV/0!	#DIV/0!	#DIV/0!
Gastos operativos por suscriptor	#DIV/0!	#DIV/0!	#DIV/0!	#DIV/0!	#DIV/0!

PROGRAMA DE INVERSIONES

Inversión en activos fijos - en unidades

000379

Unidades

Año	1	2	3	4	5
Radiobases					
Centros de conmutación (centrales)					
Inmuebles					
Vehículos					
Equipo de oficina					
Otros activos fijos (especificar)					
Total	0	0	0	0	0

Inversión en activos fijos - en valor

Miles de pesos

Año	1	2	3	4	5
Radiobases					
Centros de conmutación (centrales)					
Inmuebles					
Vehículos					
Equipo de oficina					
Otros activos fijos					
Total	0	0	0	0	0

ESTADO FINANCIERO PROFORMA DE ACTIVOS PARA LA REGION

000280

Detalle de activos para la región

Miles de pesos

Año	1	2	3	4	5
Radiobases					
Valor inicial					
Adiciones					
Depreciación					
Valor final					
Centros de conmutación (centrales)					
Valor inicial					
Adiciones					
Depreciación					
Valor final					
Inmuebles					
Valor inicial					
Adiciones					
Depreciación					
Valor final					
Vehículos					
Valor inicial					
Adiciones					
Depreciación					
Valor final					
Equipo de oficina					
Valor inicial					
Adiciones					
Depreciación					
Valor final					
Otros activos fijos (enumerar)					
Total	0	0	0	0	0

Concentrado de activos para la región**000381**

Miles de pesos

Año	1	2	3	4	5
Activos circulantes (describir)					
Total activo circulante	0	0	0	0	0
Activos fijos					
Adiciones en el año					
Depreciación del año					
Activo fijo neto a fin del año	0	0	0	0	0
Depreciación acumulada					
Otros activos (describir)					
Activo total	0	0	0	0	0

Estado de pérdidas y ganancias para la región antes de gastos financieros e impuestos

Miles de pesos

Año	1	2	3	4	5
Ventas					
Costo de operación					
Depreciación					
Utilidad antes de gastos financieros e impuestos	0	0	0	0	0

000382

Año en que se cubrirán las siguientes ciudades	1	2	3	4	5
Monterrey					
Guadalupe					
San Nicolás de los Garza					
Santa Catarina					
San Pedro Garza García					
Ciudad Apodaca					
Ciudad General Escobedo					
Saltillo					
Tampico					
Ciudad Madero					
Heróica Matamoros					
Reynosa					
Monclova					
Nuevo Laredo					
Ciudad Victoria					
Piedras Negras					
Otras ciudades (indicar miles de habitantes)					
Total	0	0	0	0	0

Indicar formas de comercialización

Política comercial de aparatos receptores (marcar casilla correspondiente)

Arrendamiento

Ventas

Otros (describir)

El interesado deberá presentar su aceptación en cuanto a que durante los primeros cinco años de vigencia de la concesión tendrán carácter obligatorio sus compromisos de cobertura establecidos en el plan de negocios.

BANDA DE FRECUENCIA DE 3.4 A 3.7 GHz

REGION 5

000384

Plan de negocios para los concursos que se refieren a las concesiones para proveer el servicio inalámbrico fijo o móvil en la banda de 3.4 a 3.7 GHz.

Cobertura geográfica: Los estados de Campeche, Chiapas, Quintana Roo, Tabasco y Yucatán.

MERCADO POTENCIAL

Mercado Potencial de suscriptores

Miles de personas

Año	1	2	3	4	5
Suscriptores que demandarán servicio en la región					
Suscriptores potenciales					
Porcentaje del total (%) -	#DIV/0!	#DIV/0!	#DIV/0!	#DIV/0!	#DIV/0!

Minutos

Minutos anuales de tráfico por suscriptor					
Minutos anuales de tráfico	#VALUE!	#VALUE!	#VALUE!	#VALUE!	#VALUE!

Ingresos totales

Miles de pesos

Año	1	2	3	4	5
Por comercialización de equipo					
Por servicios					
Por interconexión					
Otros (Especificar)					
Total	0	0	0	0	0

Gastos de operación

Miles de pesos

Año	1	2	3	4	5
Gastos por interconexión					
Gastos en telecomunicaciones					
Gastos directos					
Gastos de operación					
Gastos de venta					
Gastos generales					
Otros (describir)					
Total de gastos de operación	0	0	0	0	0

DETALLE DE INGRESOS Y GASTOS**000385****Ingresos por comercialización de aparatos receptores**

Unidades

Año	1	2	3	4	5
Arrendamiento					
Venta					
Otros (especificar)					
Total	0	0	0	0	0

Detalle de gastos laborales

Año	1	2	3	4	5
Número de empleados (Unidades)					
Salarios promedio (Miles de pesos)					
Gasto en salarios (Miles de pesos)	0	0	0	0	0

Ingresos y gastos anuales por suscriptor

Miles de pesos

Año	1	2	3	4	5
Ingresos por suscriptor	#DIV/0!	#DIV/0!	#DIV/0!	#DIV/0!	#DIV/0!
Gastos operativos por suscriptor	#DIV/0!	#DIV/0!	#DIV/0!	#DIV/0!	#DIV/0!

PROGRAMA DE INVERSIONES

Inversión en activos fijos - en unidades

000386

Unidades

Año	1	2	3	4	5
Radiobases					
Centros de conmutación (centrales)					
Inmuebles					
Vehículos					
Equipo de oficina					
Otros activos fijos (especificar)					
Total	0	0	0	0	0

Inversión en activos fijos - en valor

Miles de pesos

Año	1	2	3	4	5
Radiobases					
Centros de conmutación (centrales)					
Inmuebles					
Vehículos					
Equipo de oficina					
Otros activos fijos					
Total	0	0	0	0	0

ESTADO FINANCIERO PROFORMA DE ACTIVOS PARA LA REGION

000387

Detalle de activos para la región

Miles de pesos

Año	1	2	3	4	5
Radiobases					
Valor inicial					
Adiciones					
Depreciación					
Valor final					
Centros de conmutación (centrales)					
Valor inicial					
Adiciones					
Depreciación					
Valor final					
Inmuebles					
Valor inicial					
Adiciones					
Depreciación					
Valor final					
Vehículos					
Valor inicial					
Adiciones					
Depreciación					
Valor final					
Equipo de oficina					
Valor inicial					
Adiciones					
Depreciación					
Valor final					
Otros activos fijos (enumerar)					
Total	0	0	0	0	0

Concentrado de activos para la región**000388**

Miles de pesos

Año	1	2	3	4	5
Activos circulantes (describir)					
Total activo circulante	0	0	0	0	0
Activos fijos					
Adiciones en el año					
Depreciación del año					
Activo fijo neto a fin del año	0	0	0	0	0
Depreciación acumulada					
Otros activos (describir)					
Activo total	0	0	0	0	0

Estado de pérdidas y ganancias para la región antes de gastos financieros e impuestos

Miles de pesos

Año	1	2	3	4	5
Ventas					
Costo de operación					
Depreciación					
Utilidad antes de gastos financieros e impuestos	0	0	0	0	0

POBLACIONES CON SERVICIO

000389

Marcar con un "1"

Año en que se cubrirán las siguientes ciudades	1	2	3	4	5
Mérida					
Tuxtla Gutiérrez					
Villahermosa					
Cancún					
Campeche					
Tapachula					
Chetumal					
Otras ciudades (indicar miles de habitantes)					
Total	0	0	0	0	0

Indicar formas de comercialización

Política comercial de aparatos receptores (marcar casilla correspondiente)

Arrendamiento

Ventas

Otros (describir)

El interesado deberá presentar su aceptación en cuanto a que durante los primeros cinco años de vigencia de la concesión tendrán carácter obligatorio sus compromisos de cobertura establecidos en el plan de negocios.

BANDA DE FRECUENCIA DE 3.4 A 3.7 GHz

REGION 6

000391

Plan de negocios para los concursos que se refieren a las concesiones para proveer el servicio inalámbrico fijo o móvil en la banda de 3.4 a 3.7 GHz.

Cobertura geográfica: Los estados de Colima, Michoacán, Nayarit y Jalisco excluyendo los siguientes municipios de Jalisco: Huejucar, Santa Maria de los Angeles, Colotlán, Teocaltiche, Huejuquilla El Alto, Mezquitic, Villa Guerrero, Bolaños, Lagos de Moreno, Villa Hidalgo, Ojuelos de Jalisco y Encarnación de Diaz.

MERCADO POTENCIAL

Mercado Potencial de suscriptores

Miles de personas

Año	1	2	3	4	5
Suscriptores que demandarán servicio en la región					
Suscriptores potenciales					
Porcentaje del total (%)	#DIV/0!	#DIV/0!	#DIV/0!	#DIV/0!	#DIV/0!

Minutos

Minutos anuales de tráfico por suscriptor					
Minutos anuales de tráfico	#VALUE!	#VALUE!	#VALUE!	#VALUE!	#VALUE!

Ingresos totales

Miles de pesos

Año	1	2	3	4	5
Por comercialización de equipo					
Por servicios					
Por interconexión					
Otros (Especificar)					
Total	0	0	0	0	0

Gastos de operación

Miles de pesos

Año	1	2	3	4	5
Gastos por interconexión					
Gastos en telecomunicaciones					
Gastos directos					
Gastos de operación					
Gastos de venta					
Gastos generales					
Otros (describir)					
Total de gastos de operación	0	0	0	0	0

DETALLE DE INGRESOS Y GASTOS**Ingresos por comercialización de aparatos receptores****000392**

Unidades

Año	1	2	3	4	5
Arrendamiento					
Venta					
Otros (especificar)					
Total	0	0	0	0	0

Detalle de gastos laborales

Año	1	2	3	4	5
Número de empleados (Unidades)					
Salarios promedio (Miles de pesos)					
Gasto en salarios (Miles de pesos)	0	0	0	0	0

Ingresos y gastos anuales por suscriptor

Miles de pesos

Año	1	2	3	4	5
Ingresos por suscriptor	#DIV/0!	#DIV/0!	#DIV/0!	#DIV/0!	#DIV/0!
Gastos operativos por suscriptor	#DIV/0!	#DIV/0!	#DIV/0!	#DIV/0!	#DIV/0!

PROGRAMA DE INVERSIONES

Inversión en activos fijos - en unidades

000393

Unidades

Año	1	2	3	4	5
Radiobases					
Centros de conmutación (centrales)					
Inmuebles					
Vehículos					
Equipo de oficina					
Otros activos fijos (especificar)					
Total	0	0	0	0	0

Inversión en activos fijos - en valor

Miles de pesos

Año	1	2	3	4	5
Radiobases					
Centros de conmutación (centrales)					
Inmuebles					
Vehículos					
Equipo de oficina					
Otros activos fijos					
Total	0	0	0	0	0

ESTADO FINANCIERO PROFORMA DE ACTIVOS PARA LA REGION

Detalle de activos para la región

000394

Miles de pesos

Año	1	2	3	4	5
Radiobases					
Valor inicial					
Adiciones					
Depreciación					
Valor final					
Centros de conmutación (centrales)					
Valor inicial					
Adiciones					
Depreciación					
Valor final					
Inmuebles					
Valor inicial					
Adiciones					
Depreciación					
Valor final					
Vehiculos					
Valor inicial					
Adiciones					
Depreciación					
Valor final					
Equipo de oficina					
Valor inicial					
Adiciones					
Depreciación					
Valor final					
Otros activos fijos (enumerar)					
Total	0	0	0	0	0

Concentrado de activos para la región**000335**

Miles de pesos

Año	1	2	3	4	5
Activos circulantes (describir)					
Total activo circulante	0	0	0	0	0
Activos fijos					
Adiciones en el año					
Depreciación del año					
Activo fijo neto a fin del año	0	0	0	0	0
Depreciación acumulada					
Otros activos (describir)					
Activo total	0	0	0	0	0

Estado de pérdidas y ganancias para la región antes de gastos financieros e impuestos

Miles de pesos

Año	1	2	3	4	5
Ventas					
Costo de operación					
Depreciación					
Utilidad antes de gastos financieros e impuestos	0	0	0	0	0

21. Bandas de frecuencia de 440 a 450 y 485 a 495 MHz

000396

Planes de negocio por región

Se deberán proporcionar los planes de negocios para cada región y bloque de frecuencias para la cual se pretenda obtener concesión por medio de la presente licitación. Para ello se deberán utilizar los formatos que se presentan a continuación.

Los formatos que se presentan en el tercer archivo electrónico, se refieren a los Concursos del 55 al 59, los cuales aluden a concesiones en la banda de frecuencias de 440 a 450 y 485 a 495 MHz. Se deberá llenar un formato para cada región en que el interesado pretenda participar.

Instrucciones para el llenado electrónico de formularios

Instrucciones

- Deberán ser únicamente llenadas con datos las celdas marcadas (inicialmente vacías) dentro de las diferentes hojas electrónicas.
- Existen algunas celdas donde inicialmente aparecen las leyendas "#DIV/0", "#VALUE!" ó "O" Estas celdas contienen fórmulas establecidas previamente que tiene como función eficientar el proceso de llenado de los formularios.
- Donde se indique la leyenda "especificar" se deberá hacer una referencia clara y concisa sobre el concepto que se desee introducir.

BANDA DE FRECUENCIA DE 440 a 450 y 485 a 495 MHz**000397****REGION 1**

Plan de negocios para los concursos que se refieren a las concesiones para proveer el servicio inalámbrico fijo o móvil en la banda de 440 a 450 y 485 a 495 MHz.

Cobertura geográfica: Los estados de Baja California, Baja California Sur y el municipio de San Luis Río Colorado, Sonora.

MERCADO POTENCIAL**Mercado Potencial de suscriptores**

Miles de personas

Año	1	2	3	4	5
Suscriptores que demandarán servicio en la región					
Suscriptores potenciales					
Porcentaje del total (%)	#DIV/0!	#DIV/0!	#DIV/0!	#DIV/0!	#DIV/0!

Minutos

Minutos anuales de tráfico por suscriptor					
Minutos anuales de tráfico	#VALUE!	#VALUE!	#VALUE!	#VALUE!	#VALUE!

Ingresos totales

Miles de pesos

Año	1	2	3	4	5
Por comercialización de equipo					
Por servicios					
Por interconexión					
Otros (Especificar)					
Total	0	0	0	0	0

Gastos de operación

Miles de pesos

Año	1	2	3	4	5
Gastos por interconexión					
Gastos en telecomunicaciones					
Gastos directos					
Gastos de operación					
Gastos de venta					
Gastos generales					
Otros (describir)					
Total de gastos de operación	0	0	0	0	0

DETALLE DE INGRESOS Y GASTOS

Ingresos por comercialización de aparatos receptores

000398

Unidades

Año	1	2	3	4	5
Arrendamiento					
Venta					
Otros (especificar)					
Total	0	0	0	0	0

Detalle de gastos laborales

Año	1	2	3	4	5
Número de empleados (Unidades)					
Salarios promedio (Miles de pesos)					
Gasto en salarios (Miles de pesos)	0	0	0	0	0

Ingresos y gastos anuales por suscriptor

Miles de pesos

Año	1	2	3	4	5
Ingresos por suscriptor	#DIV/0!	#DIV/0!	#DIV/0!	#DIV/0!	#DIV/0!
Gastos operativos por suscriptor	#DIV/0!	#DIV/0!	#DIV/0!	#DIV/0!	#DIV/0!

PROGRAMA DE INVERSIONES

Inversión en activos fijos - en unidades

000399

Unidades

Año	1	2	3	4	5
Radiobases					
Centros de conmutación (centrales)					
Inmuebles					
Vehículos					
Equipo de oficina					
Otros activos fijos (especificar)					
Total	0	0	0	0	0

Inversión en activos fijos - en valor

Miles de pesos

Año	1	2	3	4	5
Radiobases					
Centros de conmutación (centrales)					
Inmuebles					
Vehículos					
Equipo de oficina					
Otros activos fijos					
Total	0	0	0	0	0

000400

Miles de pesos

Año	1	2	3	4	5
Radiobases					
Valor inicial					
Adiciones					
Depreciación					
Valor final					
Centros de conmutación (centrales)					
Valor inicial					
Adiciones					
Depreciación					
Valor final					
Inmuebles					
Valor inicial					
Adiciones					
Depreciación					
Valor final					
Vehículos					
Valor inicial					
Adiciones					
Depreciación					
Valor final					
Equipo de oficina					
Valor inicial					
Adiciones					
Depreciación					
Valor final					
Otros activos fijos (enumerar)					
Total	0	0	0	0	0

000401

Concentrado de activos para la región

Miles de pesos

Año	1	2	3	4	5
Activos circulantes (describir)					
Total activo circulante	0	0	0	0	0
Activos fijos					
Adiciones en el año					
Depreciación del año					
Activo fijo neto a fin del año	0	0	0	0	0
Depreciación acumulada					
Otros activos (describir)					
Activo total	0	0	0	0	0

Estado de pérdidas y ganancias para la región antes de gastos financieros e impuestos

Miles de pesos

Año	1	2	3	4	5
Ventas					
Costo de operación					
Depreciación					
Utilidad antes de gastos financieros e impuestos	0	0	0	0	0

000402

[illegible]

Indicar formas de comercialización

--

Política comercial de aparatos receptores (marcar casilla correspondiente)

Arrendamiento

Ventas

Otros (describir)

El interesado deberá presentar su aceptación en cuanto a que durante los primeros cinco años de vigencia de la concesión tendrán carácter obligatorio sus compromisos de cobertura establecidos en el plan de negocios.

BANDA DE FRECUENCIA DE 440 a 450 y 485 a 495 MHz**000404****REGION 2**

Plan de negocios para los concursos que se refieren a las concesiones para proveer el servicio inalámbrico fijo o móvil en la banda de 440 a 450 y 485 a 495 MHz.

Cobertura geográfica: Los estados de Sinaloa y Sonora, excluyendo el municipio de San Luis Río Colorado, Sonora.

MERCADO POTENCIAL**Mercado Potencial de suscriptores**

Miles de personas

Año	1	2	3	4	5
Suscriptores que demandarán servicio en la región					
Suscriptores potenciales					
Porcentaje del total (%)	#DIV/0!	#DIV/0!	#DIV/0!	#DIV/0!	#DIV/0!

Minutos

Minutos anuales de tráfico por suscriptor					
Minutos anuales de tráfico	#VALUE!	#VALUE!	#VALUE!	#VALUE!	#VALUE!

Ingresos totales

Miles de pesos

Año	1	2	3	4	5
Por comercialización de equipo					
Por servicios					
Por interconexión					
Otros (Especificar)					
Total	0	0	0	0	0

Gastos de operación

Miles de pesos

Año	1	2	3	4	5
Gastos por interconexión					
Gastos en telecomunicaciones					
Gastos directos					
Gastos de operación					
Gastos de venta					
Gastos generales					
Otros (describir)					
Total de gastos de operación	0	0	0	0	0

DETALLE DE INGRESOS Y GASTOS**000405****Ingresos por comercialización de aparatos receptores**

Unidades

Año	1	2	3	4	5
Arrendamiento					
Venta					
Otros (especificar)					
Total	0	0	0	0	0

Detalle de gastos laborales

Año	1	2	3	4	5
Número de empleados (Unidades)					
Salarios promedio (Miles de pesos)					
Gasto en salarios (Miles de pesos)	0	0	0	0	0

Ingresos y gastos anuales por suscriptor

Miles de pesos

Año	1	2	3	4	5
Ingresos por suscriptor	#DIV/0!	#DIV/0!	#DIV/0!	#DIV/0!	#DIV/0!
Gastos operativos por suscriptor	#DIV/0!	#DIV/0!	#DIV/0!	#DIV/0!	#DIV/0!

PROGRAMA DE INVERSIONES**000406****Inversión en activos fijos - en unidades**

Unidades

Año	1	2	3	4	5
Radiobases					
Centros de conmutación (centrales)					
Inmuebles					
Vehículos					
Equipo de oficina					
Otros activos fijos (especificar)					
Total	0	0	0	0	0

Inversión en activos fijos - en valor

Miles de pesos

Año	1	2	3	4	5
Radiobases					
Centros de conmutación (centrales)					
Inmuebles					
Vehículos					
Equipo de oficina					
Otros activos fijos					
Total	0	0	0	0	0

ESTADO FINANCIERO PROFORMA DE ACTIVOS PARA LA REGION

Detalle de activos para la región

Miles de pesos

Año	1	2	3	4	5
Radiobases					
Valor inicial					
Adiciones					
Depreciación					
Valor final					
Centros de conmutación (centrales)					
Valor inicial					
Adiciones					
Depreciación					
Valor final					
Inmuebles					
Valor inicial					
Adiciones					
Depreciación					
Valor final					
Vehiculos					
Valor inicial					
Adiciones					
Depreciación					
Valor final					
Equipo de oficina					
Valor inicial					
Adiciones					
Depreciación					
Valor final					
Otros activos fijos (enumerar)					
Total	0	0	0	0	0

Concentrado de activos para la región

Miles de pesos

Año	1	2	3	4	5
Activos circulantes (describir)					
Total activo circulante	0	0	0	0	0
Activos fijos					
Adiciones en el año					
Depreciación del año					
Activo fijo neto a fin del año	0	0	0	0	0
Depreciación acumulada					
Otros activos (describir)					
Activo total	0	0	0	0	0

Estado de pérdidas y ganancias para la región antes de gastos financieros e impuestos

Miles de pesos

Año	1	2	3	4	5
Ventas					
Costo de operación					
Depreciación					
Utilidad antes de gastos financieros e impuestos	0	0	0	0	0

000409

[illegible]

Indicar formas de comercialización

Política comercial de aparatos receptores (marcar casilla correspondiente)

Arrendamiento

Ventas

Otros (describir)

El interesado deberá presentar su aceptación en cuanto a que durante los primeros cinco años de vigencia de la concesión tendrán carácter obligatorio sus compromisos de cobertura establecidos en el plan de negocios.

BANDA DE FRECUENCIA DE 440 a 450 y 485 a 495 MHz

REGION 3

000411

Plan de negocios para los concursos que se refieren a las concesiones para proveer el servicio inalámbrico fijo o móvil en la banda de 440 a 450 y 485 a 495 MHz.

Cobertura geográfica: Los estados de Chihuahua y Durango, y los siguientes municipios de Coahuila: Torreón, Francisco I. Madero, Matamoros, San Pedro y Viesca.

MERCADO POTENCIAL

Mercado Potencial de suscriptores

Miles de personas

Año	1	2	3	4	5
Suscriptores que demandarán servicio en la región					
Suscriptores potenciales					
Porcentaje del total (%)	#DIV/0!	#DIV/0!	#DIV/0!	#DIV/0!	#DIV/0!

Minutos

Minutos anuales de tráfico por suscriptor					
Minutos anuales de tráfico	#VALUE!	#VALUE!	#VALUE!	#VALUE!	#VALUE!

Ingresos totales

Miles de pesos

Año	1	2	3	4	5
Por comercialización de equipo					
Por servicios					
Por interconexión					
Otros (Especificar)					
Total	0	0	0	0	0

Gastos de operación

Miles de pesos

Año	1	2	3	4	5
Gastos por interconexión					
Gastos en telecomunicaciones					
Gastos directos					
Gastos de operación					
Gastos de venta					
Gastos generales					
Otros (describir)					
Total de gastos de operación	0	0	0	0	0

DETALLE DE INGRESOS Y GASTOS

Ingresos por comercialización de aparatos receptores

Unidades

Año	1	2	3	4	5
Arrendamiento					
Venta					
Otros (especificar)					
Total	0	0	0	0	0

Detalle de gastos laborales

Año	1	2	3	4	5
Número de empleados (Unidades)					
Salarios promedio (Miles de pesos)					
Gasto en salarios (Miles de pesos)	0	0	0	0	0

Ingresos y gastos anuales por suscriptor

Miles de pesos

Año	1	2	3	4	5
Ingresos por suscriptor	#DIV/0!	#DIV/0!	#DIV/0!	#DIV/0!	#DIV/0!
Gastos operativos por suscriptor	#DIV/0!	#DIV/0!	#DIV/0!	#DIV/0!	#DIV/0!

PROGRAMA DE INVERSIONES

000113

Inversión en activos fijos - en unidades

Unidades

Año	1	2	3	4	5
Radiobases					
Centros de conmutación (centrales)					
Inmuebles					
Vehículos					
Equipo de oficina					
Otros activos fijos (especificar)					
Total	0	0	0	0	0

Inversión en activos fijos - en valor

Miles de pesos

Año	1	2	3	4	5
Radiobases					
Centros de conmutación (centrales)					
Inmuebles					
Vehículos					
Equipo de oficina					
Otros activos fijos					
Total	0	0	0	0	0

ESTADO FINANCIERO PROFORMA DE ACTIVOS PARA LA REGION

000414

Detalle de activos para la región

Miles de pesos

Año	1	2	3	4	5
Radiobases					
Valor inicial					
Adiciones					
Depreciación					
Valor final					
Centros de conmutación (centrales)					
Valor inicial					
Adiciones					
Depreciación					
Valor final					
Inmuebles					
Valor inicial					
Adiciones					
Depreciación					
Valor final					
Vehículos					
Valor inicial					
Adiciones					
Depreciación					
Valor final					
Equipo de oficina					
Valor inicial					
Adiciones					
Depreciación					
Valor final					
Otros activos fijos (enumerar)					
Total	0	0	0	0	0

Concentrado de activos para la región

Miles de pesos

Año	1	2	3	4	5
Activos circulantes (describir)					
Total activo circulante	0	0	0	0	0
Activos fijos					
Adiciones en el año					
Depreciación del año					
Activo fijo neto a fin del año	0	0	0	0	0
Depreciación acumulada					
Otros activos (describir)					
Activo total	0	0	0	0	0

Estado de pérdidas y ganancias para la región antes de gastos financieros e impuestos

Miles de pesos

Año	1	2	3	4	5
Ventas					
Costo de operación					
Depreciación					
Utilidad antes de gastos financieros e impuestos	0	0	0	0	0

000416

Año en que se cubrirán las siguientes ciudades	1	2	3	4	5
Juárez					
Torreón					
Gómez Palacio					
Chihuahua					
Victoria de Durango					
Otras ciudades (indicar miles de habitantes)					
Total	0	0	0	0	0

Indicar formas de comercialización

Política comercial de aparatos receptores (marcar casilla correspondiente)

Arrendamiento

Ventas

Otros (describir)

El interesado deberá presentar su aceptación en cuanto a que durante los primeros cinco años de vigencia de la concesión tendrán carácter obligatorio sus compromisos de cobertura establecidos en el plan de negocios.

BANDA DE FRECUENCIA DE 440 a 450 y 485 a 495 MHz **REGION 5**

000418

Plan de negocios para los concursos que se refieren a las concesiones para proveer el servicio inalámbrico fijo o móvil en la banda de 440 a 450 y 485 a 495 MHz.

Cobertura geográfica: Los estados de Campeche, Chiapas, Quintana Roo, Tabasco y Yucatán.

MERCADO POTENCIAL

Mercado Potencial de suscriptores

Miles de personas

Año	1	2	3	4	5
Suscriptores que demandarán servicio en la región					
Suscriptores potenciales					
Porcentaje del total (%)	#DIV/0!	#DIV/0!	#DIV/0!	#DIV/0!	#DIV/0!

Minutos

Minutos anuales de tráfico por suscriptor					
Minutos anuales de tráfico	#VALUE!	#VALUE!	#VALUE!	#VALUE!	#VALUE!

Ingresos totales

Miles de pesos

Año	1	2	3	4	5
Por comercialización de equipo					
Por servicios					
Por interconexión					
Otros (Especificar)					
Total	0	0	0	0	0

Gastos de operación

Miles de pesos

Año	1	2	3	4	5
Gastos por interconexión					
Gastos en telecomunicaciones					
Gastos directos					
Gastos de operación					
Gastos de venta					
Gastos generales					
Otros (describir)					
Total de gastos de operación	0	0	0	0	0

DETALLE DE INGRESOS Y GASTOS**Ingresos por comercialización de aparatos receptores**

Unidades

Año	1	2	3	4	5
Arrendamiento					
Venta					
Otros (especificar)					
Total	0	0	0	0	0

Detalle de gastos laborales

Año	1	2	3	4	5
Número de empleados (Unidades)					
Salarios promedio (Miles de pesos)					
Gasto en salarios (Miles de pesos)	0	0	0	0	0

Ingresos y gastos anuales por suscriptor

Miles de pesos

Año	1	2	3	4	5
Ingresos por suscriptor	#DIV/0!	#DIV/0!	#DIV/0!	#DIV/0!	#DIV/0!
Gastos operativos por suscriptor	#DIV/0!	#DIV/0!	#DIV/0!	#DIV/0!	#DIV/0!

PROGRAMA DE INVERSIONES

Inversión en activos fijos - en unidades

Unidades

Año	1	2	3	4	5
Radiobases					
Centros de conmutación (centrales)					
Inmuebles					
Vehículos					
Equipo de oficina					
Otros activos fijos (especificar)					
Total	0	0	0	0	0

Inversión en activos fijos - en valor

Miles de pesos

Año	1	2	3	4	5
Radiobases					
Centros de conmutación (centrales)					
Inmuebles					
Vehículos					
Equipo de oficina					
Otros activos fijos					
Total	0	0	0	0	0

ESTADO FINANCIERO PROFORMA DE ACTIVOS PARA LA REGION

000421

Detalle de activos para la región

Miles de pesos

Año	1	2	3	4	5
Radiobases					
Valor inicial					
Adiciones					
Depreciación					
Valor final					
Centros de conmutación (centrales)					
Valor inicial					
Adiciones					
Depreciación					
Valor final					
Inmuebles					
Valor inicial					
Adiciones					
Depreciación					
Valor final					
Vehículos					
Valor inicial					
Adiciones					
Depreciación					
Valor final					
Equipo de oficina					
Valor inicial					
Adiciones					
Depreciación					
Valor final					
Otros activos fijos (enumerar)					
Total	0	0	0	0	0

Concentrado de activos para la región

Miles de pesos

Año	1	2	3	4	5
Activos circulantes (describir)					
Total activo circulante	0	0	0	0	0
Activos fijos					
Adiciones en el año					
Depreciación del año					
Activo fijo neto a fin del año	0	0	0	0	0
Depreciación acumulada					
Otros activos (describir)					
Activo total	0	0	0	0	0

Estado de pérdidas y ganancias para la región antes de gastos financieros e impuestos

Miles de pesos

Año	1	2	3	4	5
Ventas					
Costo de operación					
Depreciación					
Utilidad antes de gastos financieros e impuestos	0	0	0	0	0

000423

Año en que se cubrirán las siguientes ciudades	1	2	3	4	5
Mérida					
Tuxtla Gutiérrez					
Villahermosa					
Cancún					
Campeche					
Tapachula					
Chetumal					
Otras ciudades (indicar miles de habitantes)					
Total	0	0	0	0	0

Indicar formas de comercialización

This image shows a completely blank white rectangular area enclosed within a thin black border. There are no markings, text, or illustrations present on the page.**Política comercial de aparatos receptores (marcar casilla correspondiente)**

Arrendamiento

Ventas

Otros (describir)

El interesado deberá presentar su aceptación en cuanto a que durante los primeros cinco años de vigencia de la concesión tendrán carácter obligatorio sus compromisos de cobertura establecidos en el plan de negocios.

BANDA DE FRECUENCIA DE 440 a 450 y 485 a 495 MHz
REGION 8

000425

Plan de negocios para los concursos que se refieren a las concesiones para proveer el servicio inalámbrico fijo o móvil en la banda de 440 a 450 y 485 a 495 MHz.

Cobertura geográfica: Los estados de Guerrero, Oaxaca, Puebla, Tlaxcala y Veracruz.

MERCADO POTENCIAL

Mercado Potencial de suscriptores

Miles de personas

Año	1	2	3	4	5
Suscriptores que demandarán servicio en la región					
Suscriptores potenciales					
Porcentaje del total (%)	#DIV/0!	#DIV/0!	#DIV/0!	#DIV/0!	#DIV/0!

Minutos

Minutos anuales de tráfico por suscriptor					
Minutos anuales de tráfico	#VALUE!	#VALUE!	#VALUE!	#VALUE!	#VALUE!

Ingresos totales

Miles de pesos

Año	1	2	3	4	5
Por comercialización de equipo					
Por servicios					
Por interconexión					
Otros (Especificar)					
Total	0	0	0	0	0

Gastos de operación

Miles de pesos

Año	1	2	3	4	5
Gastos por interconexión					
Gastos en telecomunicaciones					
Gastos directos					
Gastos de operación					
Gastos de venta					
Gastos generales					
Otros (describir)					
Total de gastos de operación	0	0	0	0	0

DETALLE DE INGRESOS Y GASTOS

Ingresos por comercialización de aparatos receptores

000426

Unidades

Año	1	2	3	4	5
Arrendamiento					
Venta					
Otros (especificar)					
Total	0	0	0	0	0

Detalle de gastos laborales

Año	1	2	3	4	5
Número de empleados (Unidades)					
Salarios promedio (Miles de pesos)					
Gasto en salarios (Miles de pesos)	0	0	0	0	0

Ingresos y gastos anuales por suscriptor

Miles de pesos

Año	1	2	3	4	5
Ingresos por suscriptor	#DIV/0!	#DIV/0!	#DIV/0!	#DIV/0!	#DIV/0!
Gastos operativos por suscriptor	#DIV/0!	#DIV/0!	#DIV/0!	#DIV/0!	#DIV/0!

PROGRAMA DE INVERSIONES

000427

Inversión en activos fijos - en unidades

Unidades

Año	1	2	3	4	5
Radiobases					
Centros de conmutación (centrales)					
Inmuebles					
Vehículos					
Equipo de oficina					
Otros activos fijos (especificar)					
Total	0	0	0	0	0

Inversión en activos fijos - en valor

Miles de pesos

Año	1	2	3	4	5
Radiobases					
Centros de conmutación (centrales)					
Inmuebles					
Vehículos					
Equipo de oficina					
Otros activos fijos					
Total	0	0	0	0	0

ESTADO FINANCIERO PROFORMA DE ACTIVOS PARA LA REGION

000428

Detalle de activos para la región

Miles de pesos

Año	1	2	3	4	5
Radiobases					
Valor inicial					
Adiciones					
Depreciación					
Valor final					
Centros de conmutación (centrales)					
Valor inicial					
Adiciones					
Depreciación					
Valor final					
Inmuebles					
Valor inicial					
Adiciones					
Depreciación					
Valor final					
Vehículos					
Valor inicial					
Adiciones					
Depreciación					
Valor final					
Equipo de oficina					
Valor inicial					
Adiciones					
Depreciación					
Valor final					
Otros activos fijos (enumerar)					
Total	0	0	0	0	0

Concentrado de activos para la región

Miles de pesos

Año	1	2	3	4	5
Activos circulantes (describir)					
Total activo circulante	0	0	0	0	0
Activos fijos					
Adiciones en el año					
Depreciación del año					
Activo fijo neto a fin del año	0	0	0	0	0
Depreciación acumulada					
Otros activos (describir)					
Activo total	0	0	0	0	0

Estado de pérdidas y ganancias para la región antes de gastos financieros e impuestos

Miles de pesos

Año	1	2	3	4	5
Ventas					
Costo de operación					
Depreciación					
Utilidad antes de gastos financieros e impuestos	0	0	0	0	0

000430

Año en que se cubrirán las siguientes ciudades	1	2	3	4	5
Heróica Puebla de Zaragoza					
Acapulco de Juárez					
Veracruz					
Xalapa Enriquez					
Oaxaca de Juárez					
Coatzacoalcos					
Minatitlán					
Poza Rica de Hidalgo					
Tehuacán					
Córdoba					
Orizaba					
Chilpancingo de los Bravo					
Otras ciudades (indicar miles de habitantes)					
Total	0	0	0	0	0

Indicar formas de comercialización

This image shows a completely blank white page. It is surrounded by a thick black border, which appears to be the edge of a scanner or a frame. There are no markings, text, or illustrations on the page itself.**Política comercial de aparatos receptores** (marcar casilla correspondiente)

Arrendamiento

Ventas

Otros (describir)

El interesado deberá presentar su aceptación en cuanto a que durante los primeros cinco años de vigencia de la concesión tendrán carácter obligatorio sus compromisos de cobertura establecidos en el plan de negocios.

BANDA DE FRECUENCIA DE 440 a 450 y 485 a 495 MHz
REGION 9

000432

Plan de negocios para los concursos que se refieren a las concesiones para proveer el servicio inalámbrico fijo o móvil en la banda de 440 a 450 y 485 a 495 MHz.

Cobertura geográfica: Los estados de Distrito Federal,
Estado de México, Hidalgo y Morelos.

MERCADO POTENCIAL

Mercado Potencial de suscriptores

Miles de personas

Año	1	2	3	4	5
Suscriptores que demandarán servicio en la región					
Suscriptores potenciales					
Porcentaje del total (%)	#¡DIV/0!	#¡DIV/0!	#¡DIV/0!	#¡DIV/0!	#¡DIV/0!

Minutos

Minutos anuales de tráfico por suscriptor					
Minutos anuales de tráfico	#¡VALOR!	#¡VALOR!	#¡VALOR!	#¡VALOR!	#¡VALOR!

Ingresos totales

Miles de pesos

Año	1	2	3	4	5
Por comercialización de equipo					
Por servicios					
Por interconexión					
Otros (Especificar)					
Total	0	0	0	0	0

Gastos de operación

Miles de pesos

Año	1	2	3	4	5
Gastos por interconexión					
Gastos en telecomunicaciones					
Gastos directos					
Gastos de operación					
Gastos de venta					
Gastos generales					
Otros (describir)					
Total de gastos de operación	0	0	0	0	0

DETALLE DE INGRESOS Y GASTOS**000433****Ingresos por comercialización de aparatos receptores**

Unidades

Año	1	2	3	4	5
Arrendamiento					
Venta					
Otros (especificar)					
Total	0	0	0	0	0

Detalle de gastos laborales

Año	1	2	3	4	5
Número de empleados (Unidades)					
Salarios promedio (Miles de pesos)					
Gasto en salarios (Miles de pesos)	0	0	0	0	0

Ingresos y gastos anuales por suscriptor

Miles de pesos

Año	1	2	3	4	5
Ingresos por suscriptor	#¡DIV/0!	#¡DIV/0!	#¡DIV/0!	#¡DIV/0!	#¡DIV/0!
Gastos operativos por suscriptor	#¡DIV/0!	#¡DIV/0!	#¡DIV/0!	#¡DIV/0!	#¡DIV/0!

PROGRAMA DE INVERSIONES**Inversión en activos fijos - en unidades**

Unidades

Año	1	2	3	4	5
Radiobases					
Centros de conmutación (centrales)					
Inmuebles					
Vehículos					
Equipo de oficina					
Otros activos fijos (especificar)					
Total	0	0	0	0	0

Inversión en activos fijos - en valor

Miles de pesos

Año	1	2	3	4	5
Radiobases					
Centros de conmutación (centrales)					
Inmuebles					
Vehículos					
Equipo de oficina					
Otros activos fijos					
Total	0	0	0	0	0

ESTADO FINANCIERO PROFORMA DE ACTIVOS PARA LA REGION

000435

Detalle de activos para la región

Miles de pesos

Año	1	2	3	4	5
Radiobases					
Valor inicial					
Adiciones					
Depreciación					
Valor final					
Centros de conmutación (centrales)					
Valor inicial					
Adiciones					
Depreciación					
Valor final					
Inmuebles					
Valor inicial					
Adiciones					
Depreciación					
Valor final					
Vehiculos					
Valor inicial					
Adiciones					
Depreciación					
Valor final					
Equipo de oficina					
Valor inicial					
Adiciones					
Depreciación					
Valor final					
Otros activos fijos (enumerar)					
Total	0	0	0	0	0

Concentrado de activos para la región

Miles de pesos

Año	1	2	3	4	5
Activos circulantes (describir)					
Total activo circulante	0	0	0	0	0
Activos fijos					
Adiciones en el año					
Depreciación del año					
Activo fijo neto a fin del año	0	0	0	0	0
Depreciación acumulada					
Otros activos (describir)					
Activo total	0	0	0	0	0

Estado de pérdidas y ganancias para la región antes de gastos financieros e impuestos

Miles de pesos

Año	1	2	3	4	5
Ventas					
Costo de operación					
Depreciación					
Utilidad antes de gastos financieros e impuestos	0	0	0	0	0

000437

Año en que se cubrirán las siguientes ciudades	1	2	3	4	5
Ciudad de México					
Ciudad de Nezahualcóyotl					
Ecatepec de Morelos					
Naucalpan de Juárez					
Tlanepantla de Baz					
Ciudad Adolfo López Mateos					
Cuautitlán Izcalli					
Chimalhuacán					
Chalco					
Coacalco					
Villa Nicolás Romero					
Los Reyes Acaquilpan					
Ixtapaluca					
Toluca de Lerdo					
Cuernavaca					
Pachuca de Soto					
Cuatla					
Otras ciudades (indicar miles de habitantes)					
Total	0	0	0	0	0

Indicar formas de comercialización

Política comercial de aparatos receptores (marcar casilla correspondiente)

Arrendamiento

Ventas

Otros (describir)

El interesado deberá presentar su aceptación en cuanto a que durante los primeros cinco años de vigencia de la concesión tendrán carácter obligatorio sus compromisos de cobertura establecidos en el plan de negocios.