

RESOLUCIÓN MEDIANTE LA CUAL EL PLENO DEL INSTITUTO FEDERAL DE TELECOMUNICACIONES FORMALIZA LAS CONDICIONES MEDIANTE LAS CUALES SE IMPLEMENTARÁ EL MANUAL DE OPERACIÓN DEL USUARIO DEL SISTEMA ELECTRÓNICO DE GESTIÓN PARA LOS SERVICIOS DE TELECOMUNICACIONES MÓVILES.

ANTECEDENTES

- I. **Decreto de Reforma Constitucional.** El 11 de junio de 2013, se publicó en el Diario Oficial de la Federación (en lo sucesivo, el "DOF") el "*DECRETO por el que se reforman y adicionan diversas disposiciones de los artículos 6o., 7o., 27, 28, 73, 78, 94 y 105 de la Constitución Política de los Estados Unidos Mexicanos, en materia de telecomunicaciones*" (en lo sucesivo, el "Decreto"), mediante el cual se creó al Instituto Federal de Telecomunicaciones (en lo sucesivo, el "Instituto") como un órgano autónomo con personalidad jurídica y patrimonio propio, cuyo objeto es el desarrollo eficiente de la radiodifusión y las telecomunicaciones conforme a lo dispuesto en la propia Constitución Política de los Estados Unidos Mexicanos (en lo sucesivo, la "Constitución") y en los términos que fijan las leyes, teniendo a su cargo la regulación, promoción y supervisión del uso, aprovechamiento y explotación del espectro radioeléctrico, las redes y la prestación de los servicios de radiodifusión y telecomunicaciones, así como del acceso a infraestructura activa, pasiva y otros insumos esenciales, garantizando lo establecido en los artículos 6o. y 7o. de la Constitución.

El artículo Octavo Transitorio, fracción III del Decreto, confirió la atribución al Instituto para determinar la existencia de Agentes Económicos Preponderantes en los sectores de radiodifusión y de telecomunicaciones, e imponer las medidas necesarias para evitar que se afecte la competencia y la libre concurrencia y, con ello, a los usuarios finales.

- II. **Determinación del Agente Económico Preponderante.** Con fecha 6 de marzo de 2014 el Pleno del Instituto en su V Sesión Extraordinaria, aprobó mediante Acuerdo P/IFT/EXT/060314/76 la "*RESOLUCIÓN MEDIANTE LA CUAL EL PLENO DEL INSTITUTO FEDERAL DE TELECOMUNICACIONES DETERMINA AL GRUPO DE INTERÉS ECONÓMICO DEL QUE FORMAN PARTE AMÉRICA MÓVIL, S.A.B. DE C.V.,*

TELÉFONOS DE MEXICO, S.A.B. DE C.V., TELÉFONOS DEL NOROESTE, S.A. DE C.V., RADIOMÓVIL DIPSA, S.A.B. DE C.V., GRUPO CARSO, S.A.B. DE C.V., Y GRUPO FINANCIERO INBURSA, S.A.B. DE C.V., COMO AGENTE ECONÓMICO PREPONDERANTE EN EL SECTOR DE TELECOMUNICACIONES Y LE IMPONE LAS MEDIDAS NECESARIAS PARA EVITAR QUE SE AFECTE LA COMPETENCIA Y LA LIBRE CONCURRENCIA." (en lo sucesivo, la "Resolución AEP").

En la Resolución AEP el Pleno emitió el Anexo 1 denominado "MEDIDAS RELACIONADAS CON INFORMACIÓN, OFERTA Y CALIDAD DE SERVICIOS, ACUERDOS EN EXCLUSIVA, LIMITACIONES AL USO DE EQUIPOS TERMINALES ENTRE REDES, REGULACIÓN ASIMÉTRICA EN TARIFAS E INFRAESTRUCTURA DE RED, INCLUYENDO LA DESAGREGACIÓN DE SUS ELEMENTOS ESENCIALES Y, EN SU CASO, LA SEPARACIÓN CONTABLE, FUNCIONAL O ESTRUCTURAL AL AGENTE ECONÓMICO PREPONDERANTE, EN LOS SERVICIOS DE TELECOMUNICACIONES MÓVILES." (en lo sucesivo, las "Medidas Móviles").

- III. **Ley Federal de Telecomunicaciones y Radiodifusión.** Con fecha 14 de julio de 2014, se publicó en el DOF el "DECRETO por el que se expiden la Ley Federal de Telecomunicaciones y Radiodifusión, y la Ley del Sistema Público de Radiodifusión del Estado Mexicano; y se reforman, adicionan y derogan diversas disposiciones en materia de telecomunicaciones y radiodifusión" (en lo sucesivo, el "Decreto de Ley") entrando en vigor la Ley Federal de Telecomunicaciones y Radiodifusión (en lo sucesivo, la "LFTyR") el 13 de agosto del 2014.
- IV. **Sistema Electrónico de Gestión.** En Sesión Ordinaria celebrada el día 28 de mayo de 2014, mediante Acuerdo P/IFT/280514/127, el Pleno del Instituto emitió el "ACUERDO MEDIANTE EL CUAL EL PLENO DEL INSTITUTO FEDERAL DE TELECOMUNICACIONES, ESTABLECE LOS COMITES TÉCNICOS DE LOS SISTEMAS ELECTRÓNICOS DE GESTIÓN PARA LOS SERVICIOS DE TELECOMUNICACIONES MÓVILES; SISTEMAS ELECTRÓNICOS DE GESTIÓN PARA LOS SERVICIOS DE TELECOMUNICACIONES FIJOS; Y DE DESAGREGACIÓN EFECTIVA DE LA RED LOCAL Y EXPIDE SUS REGLAS DE OPERACIÓN", a través del cual se creó el Comité Técnico del Sistema Electrónico de Gestión en los servicios de telecomunicaciones móviles (en lo sucesivo, el "Comité").
- V. **Convocatoria de participación.** Como Anexo Cuatro al Acuerdo citado en el antecedente IV, el Instituto publicó en su página de Internet la convocatoria

emitida por el Pleno del Instituto a efecto de designar y registrar a los representantes del Agente Económico Preponderante (en lo sucesivo, el "AEP"), concesionarios de redes públicas de telecomunicaciones y operadores móviles virtuales interesados en participar en los Comités Técnicos.

- VI. **Escrito Radiomóvil Dipsa, S.A. de C.V.** El 9 de septiembre de 2016, Radiomóvil Dipsa, S.A. de C.V. (en lo sucesivo, "Telcel") presentó ante la Oficialía de Partes de este Instituto, escrito mediante el cual realizó manifestaciones relacionadas con la escisión parcial con Operadora de Sitios Mexicanos, S.A. de C.V. (en lo sucesivo, "OPSIMEX") y realizó aclaraciones respecto a su participación en el Comité.
- VII. **Décima Sesión del Comité.** El 12 de septiembre de 2016 se celebró la Décima Sesión Ordinaria del Comité, en la que Telcel y América Móvil, S.A.B. de C.V. manifiestan que derivado de la escisión de Telcel por la que se creó OPSIMEX, cuya accionista totalitaria es Telesites S.A.B. de C.V., transmitió a dicha sociedad la totalidad de su Infraestructura pasiva, compuesta por los emplazamientos conocidos como sitios, las torres y obra civil asociada a ellos, que se describen en las Ofertas de Referencia para el Acceso y Uso Compartido de Infraestructura Pasiva.
- Por su parte, OPSIMEX, presentó el documento denominado "**MANUAL DE OPERACIÓN DEL USUARIO DEL SISTEMA ELECTRÓNICO DE GESTIÓN DEL AGENTE ECONÓMICO PREPONDERANTE**".
- VIII. **Escrito OPSIMEX.** El 15 de septiembre de 2016, OPSIMEX presentó ante la Oficialía de Partes de este Instituto, escrito mediante el cual designó a sus representantes en el Comité.
- IX. **Décima Segunda Sesión del Comité.** El 29 de septiembre de 2016 se celebró la Décima Segunda Sesión Ordinaria del Comité, en la que se llevó a cabo la votación por parte de los integrantes del Comité del documento presentado por OPSIMEX, denominado "**Manual de Operación Del Usuario Del Sistema Electrónico De Gestión**".

En virtud de los citados Antecedentes, y

CONSIDERANDO

PRIMERO.- Competencia del Instituto. De conformidad con el artículo 28, párrafos décimo quinto y décimo sexto de la Constitución, el Instituto tiene a su cargo la regulación, promoción y supervisión del uso, aprovechamiento y explotación del espectro radioeléctrico, las redes y la prestación de los servicios de radiodifusión y telecomunicaciones, así como del acceso a Infraestructura activa, pasiva y otros insumos esenciales. Asimismo, es autoridad en materia de competencia económica de los sectores de radiodifusión y telecomunicaciones, por lo que en éstos regulará de forma asimétrica a los participantes en estos mercados con el objeto de eliminar eficazmente las barreras a la competencia y la libre concurrencia; impondrá límites a la concentración nacional y regional de frecuencias, al concesionamiento y a la propiedad cruzada que controle varios medios de comunicación que sean concesionarios de radiodifusión y telecomunicaciones que sirvan a un mismo mercado o zona de cobertura geográfica, y ordenará la desincorporación de activos, derechos o partes necesarias para asegurar el cumplimiento de estos límites, garantizando con ello lo dispuesto en los artículos 6o. y 7o. de la Constitución.

Ahora bien, en cumplimiento con lo establecido en el artículo Octavo Transitorio, fracción III del Decreto, el Instituto emitió la Resolución AEP determinando la existencia del AEP en el sector de telecomunicaciones, e impuso las medidas conducentes a evitar que se afecte la competencia y la libre concurrencia y, con ello, a los usuarios finales.

Dichas medidas incluyen las Medidas Móviles, mismas que están relacionadas con información, oferta y calidad de servicios, acuerdos en exclusiva, limitaciones al uso de equipos terminales entre redes, regulación asimétrica en tarifas e infraestructuras de red, incluyendo la desagregación de sus elementos esenciales y, en su caso, la separación contable, funcional o estructural de dichos agentes.

Asimismo, el artículo Trigésimo Quinto Transitorio del Decreto de Ley dispone que las resoluciones administrativas que el Instituto hubiere emitido previamente a la entrada en vigor del mismo en materia de preponderancia, continuarán surtiendo todos sus efectos, por lo que la Resolución AEP y sus anexos se encuentran vigentes.

SEGUNDO.- Sistema Electrónico de Gestión de Servicios de Telecomunicaciones Móviles. El Sistema Electrónico de Gestión de Servicios de Telecomunicaciones Móviles (en lo sucesivo, el "SEG") permitirá que los Concesionarios Solicitantes (en lo sucesivo, los "CS") realicen la contratación de los servicios de Infraestructura pasiva de telecomunicaciones objeto de las Medidas Móviles, dar seguimiento a solicitudes, atención a incidencias y consultar la información actualizada de la red pública de telecomunicaciones del AEP, así como todas aquellas actividades que sean parte del procedimiento de contratación y prestación de los servicios de Infraestructura pasiva.

Al respecto, la Medida Sexagésima Quinta de las Medidas Móviles establece las características y funciones que el SEG deberá cumplir, la cual señala lo siguiente:

"SEXAGÉSIMA QUINTA.- El Agente Económico Preponderante deberá implementar un Sistema Electrónico de Gestión al que podrán acceder en todo momento el Instituto, los Concesionarios Solicitantes y los Operadores Móviles Virtuales, por vía remota para consultar información actualizada de la red pública de telecomunicaciones del Agente Económico Preponderante y de la Infraestructura Pasiva, realizar la contratación de los servicios y la Capacidad Excedente de Infraestructura Pasiva objeto de las presentes medidas, reportar y dar seguimiento las fallas e incidencias que se presenten en los servicios contratados, realizar consultas sobre el estado de sus solicitudes de contratación y, todas aquellas que sean necesarias para la correcta operación de los servicios.

El Sistema Electrónico de Gestión deberá prever los mecanismos que garanticen la seguridad de las operaciones realizadas. En caso de que exista información relacionada con las instancias de seguridad nacional, ésta no podrá consultarse a través del sistema.

La información de la red pública de telecomunicaciones del Agente Económico Preponderante deberá estar disponible en forma presencial y remota, en un formato que permita su manejo adecuado por parte de los usuarios del sistema.

El Sistema Electrónico de Gestión deberá estar disponible las veinticuatro horas del día, los trescientos sesenta y cinco días del año, y el Agente Económico Preponderante deberá garantizar la continuidad del sistema y el respaldo de la información.

El Sistema Electrónico de Gestión deberá ser bidireccional, en el sentido de que permitirá el flujo de información de los usuarios del sistema con el Agente Económico Preponderante.

La información intercambiada a través del Sistema Electrónico de Gestión se considerará para todos los efectos como una comunicación oficial entre los involucrados.

El Agente Económico Preponderante deberá habilitar un centro telefónico de atención, así como una dirección de correo electrónico que, en caso de falla del Sistema Electrónico de Gestión, permita realizar las operaciones previstas en el sistema y habilitar procedimientos de registro de las operaciones realizadas.

Una vez que sea restablecido el Sistema Electrónico de Gestión, el Agente Económico Preponderante deberá garantizar que se pueda dar continuidad al procedimiento correspondiente a través de dicho sistema.

El Agente Económico Preponderante deberá aplicar los procedimientos previstos en las presentes medidas y utilizar el Sistema Electrónico de Gestión para las operaciones realizadas por la propia empresa, así como por sus filiales y subsidiarias."

Asimismo, la Medida Transitoria Duodécima de las Medidas Móviles establece los plazos en los cuales el SEG deberá estar disponible y contar con la información que será consultada por parte de los CS, dicha Medida señala lo siguiente:

"DUODÉCIMA.- *El Agente Económico Preponderante deberá habilitar el Sistema Electrónico de Gestión a más tardar transcurridos seis meses después de que se definan los elementos técnicos para su funcionamiento, de conformidad con lo señalado en la Medida Séptima transitoria. Hasta la fecha de habilitación del sistema y la integración de las bases de datos, las operaciones deberán realizarse mediante un centro telefónico de atención, así como una dirección de correo electrónico habilitados por el Agente Económico Preponderante.*

A la puesta en funcionamiento del Sistema Electrónico de Gestión, el Agente Económico Preponderante deberá poner a disposición de los Concesionarios Solicitantes información básica de su red, y contará con un plazo de veinticuatro meses adicionales para integrar gradualmente, y bajo la supervisión del Instituto, las bases de datos necesarias para la prestación de los servicios materia de las presentes medidas.

Una vez que sea habilitado el Sistema Electrónico de Gestión, el Agente Económico Preponderante deberá garantizar que se pueda dar continuidad a través del sistema a los procedimientos que se encuentren abiertos."

TERCERO.- Comité Técnico del Sistema Electrónico de Gestión en los servicios de telecomunicaciones móviles. De manera específica, la Medida Transitoria Séptima

de las Medidas Móviles establece el mecanismo por medio del cual el Instituto resolverá las condiciones que el AEP tendrá que observar en el desarrollo del SEG, conforme a lo siguiente:

"SÉPTIMA.- El Instituto presidirá y coordinará un Comité Técnico en el cual, se definirán, a propuesta del Agente Económico Preponderante los formatos, interfaces, mecanismos de seguridad y encriptación, manejo de las bases de datos y todo lo relativo al Sistema Electrónico de Gestión, así como los formatos para la entrega de información que resulten aplicables.

Los acuerdos que alcance el Comité deberán ser adoptados por unanimidad y formalizados por el Instituto. En caso de no alcanzar unanimidad en las decisiones será el Instituto quien resuelva en forma definitiva, tomando en consideración los argumentos, y propuestas de cada parte, bajo principios de equidad, neutralidad tecnológica, transparencia, no discriminación y competencia.

El Instituto establecerá el Comité Técnico en un plazo que no exceda de noventa días naturales contados a partir de la notificación de las presentes medidas."

Asimismo, la Regla Décima Cuarta de las "REGLAS DE OPERACIÓN DEL COMITÉ TÉCNICO DEL SISTEMA ELECTRÓNICO DE GESTIÓN PARA LA RED MÓVIL DEL AGENTE ECONÓMICO PREPONDERANTE", dispone lo siguiente:

"Regla Décima Cuarta. Se considerará que el Comité ha alcanzado un acuerdo sobre un tema cuando éste haya sido adoptado por Unanimidad.

En caso de no alcanzar Unanimidad, el Instituto por conducto del Pleno será quien resuelva en forma definitiva tomando en consideración los argumentos y propuestas de cada parte, y demás información disponible, bajo principios de celeridad, equidad, neutralidad tecnológica, transparencia, no discriminación, sana competencia.

El Instituto a través del Pleno podrá revocar los acuerdos del Comité cuando estos vayan en contra del desarrollo eficiente de las Telecomunicaciones de conformidad con lo señalado en la legislación vigente o cuando se afecte la competencia y la libre concurrencia."

En este sentido, al interior del Comité, en la Décima sesión señalada en el Antecedente VII de la presente Resolución, los representantes de Radiomóvil Dipsa, S.A. de C.V. y América Móvil, S.A.B. de C.V., manifestaron lo siguiente:

"(...)

cómo es del conocimiento del Instituto, así como se ha hecho público, derivado de la escisión de Radiomóvil Dipsa, S.A. de C.V., por la que se creó Operadora de Sites Mexicanos, S.A. de C.V., transmitió a dicha sociedad la totalidad de su Infraestructura Pasiva compuesta fundamentalmente por los emplazamientos conocidos como Sitios, las Torres y obra civil asociada a ellos, que se describen en las Ofertas de Referencia para el Acceso y Uso Compartido de Infraestructura Pasiva.

Por su parte, derivado de la escisión de América Móvil, S.A.B. de C.V., se constituyó Telesites, S.A.B. de C.V., la cual es la accionista totalitaria de Operadora de Sites Mexicanos, S.A. de C.V.

En uso de la palabra, el representante de Operadora de Sites Mexicanos, S.A. de C.V., indicó además que, como es del conocimiento del Instituto y de los concesionarios, su representada ofrece y presta desde la fecha de su constitución, los Servicios de Acceso y Uso Compartido de Infraestructura Pasiva en términos de las Ofertas de Referencia aprobadas por el Instituto para tales servicios.

Así pues, a su representada le corresponde hacer la presentación del Sistema Electrónico de Gestión en lo tocante al módulo correspondiente a los Servicios de Acceso y Uso Compartido de Infraestructura Pasiva señalados en las Ofertas de Referencia respectivas.

(...)"

Por otro lado, en la Décima Segunda sesión del Comité, el Presidente Suplente mencionó lo siguiente:

"(...)

Que mediante escrito presentado por el representante legal de Radiomóvil Dipsa, S.A. de C.V. ("Telcel") el 9 de septiembre de 2016, hace del conocimiento del Titular de la Unidad de Política Regulatoria y Presidente del Comité Técnico del Sistema Electrónico de Gestión para los Servicios de Telecomunicaciones Móviles, lo siguiente:

(...)

Derivado de la escisión de mi representada, el 5 de enero de 2015 se constituyó Operadora de Sites Mexicanos, S.A. de C.V., como sociedad escindida, con personalidad jurídica propia e independiente mi representada, y titular de la infraestructura pasiva móvil otrora de Telcel.

Operadora de Sites Mexicanos, S.A. de C.V., es una sociedad subsidiaria de Telesites, S.A.B. de C.V., sociedad constituida el 19 de octubre de 2015.

Telcel recibe de Operadora de Sites Mexicanos, S.A. de C.V., la prestación de servicios de acceso y uso compartido de Infraestructura Pasiva, en términos de los convenios que han sido suscritos y presentados para su inscripción en tiempo y forma ante ese Instituto.

(...)"

Asimismo, señala lo siguiente:

"(...)"

Telcel no estima que sociedad alguna distinta a las expresamente señaladas en la resolución P/IFT/EXT/060314/76 como miembros del Agente Económico Preponderante en el sector de las telecomunicaciones, sean miembros del mismo sin perjuicio de que, en términos de la propia resolución P/IFT/EXT/060314/76, Operadora de Sites Mexicanos, S.A. de C.V. y/o Telesites, S.A.B. de C.V., en tanto resultado de una reestructura corporativa, puedan estar obligadas al cumplimiento de medidas contenidas en la referida resolución.

Operadora de Sites Mexicanos, S.A. de C.V. y su sociedad controladora Telesites, S.A. de C.V. son sociedades independientes al Agente Económico Preponderante, quien no tiene participación en su capital social, control, ni la capacidad de influir o participar en las decisiones de sus órganos de gobierno y administración.

(...)"

Por lo antes señalado, Telcel solicita lo siguiente:

"a. Mi representada manifiesta que su presencia a la Décima Reunión Ordinaria del Comité Técnico del Sistema Electrónico de Gestión para los Servicios de Telecomunicaciones Móviles, convocada para el próximo lunes 12 de septiembre de 2016, será únicamente en su carácter de concesionario solicitante de los Servicios de Acceso y Uso Compartido de Infraestructura Pasiva.

(...)"

Al respecto, se toma nota de las manifestaciones hechas por Telcel en su escrito presentado el 9 de septiembre de 2016, no obstante lo anterior, como el propio Telcel indica en su escrito, mediante Acuerdo P/IFT/EXT/060314/76 ("Resolución de Preponderancia") emitido por el Pleno de este Instituto el 6 de marzo de 2014, se determinó como Agente Económico Preponderante en el sector de las telecomunicaciones a América Móvil, S.A.B. de C.V., Teléfonos de México, S.A.B. de C.V., Teléfonos del Noroeste, S.A. de C.V., Grupo Carso, S.A.B. de C.V., Grupo Financiero Inbursa, S.A. de C.V. y al propio Telcel, por lo que si bien derivado de la escisión celebrada el 5 de enero de 2015 y la constitución de Operadora de

Sites Mexicanos, S.A. de C.V. ("Telesites"), como sociedad escindida, con personalidad jurídica propia e independiente y titular de la infraestructura pasiva móvil, Telcel continua teniendo el carácter de empresa integrante del Agente Económico Preponderante, por lo que su asistencia a las sesiones del presente Comité deberá hacerlas en dicha condición, independientemente que ya no sea poseedor de la infraestructura pasiva móvil.

Por su parte, mediante escrito presentado el 15 de septiembre de 2016 por el representante legal de Telesites, se solicita la inscripción de representantes de Telesites ante el Comité Técnico del Sistema Electrónico de Gestión para los Servicios de Telecomunicaciones Móviles.

Al respecto, se toma nota del escrito presentado por Telesites y por designados a los representantes de dicha empresa ante el Comité Técnico del Sistema Electrónico de Gestión para los Servicios de Telecomunicaciones Móviles en términos de la Regla QUINTA de las "Reglas de Operación del Comité del Sistema Electrónico de Gestión para la Red Móvil del Agente Económico Preponderante", toda vez que en términos del Resolutivo SEXTO de la Resolución de Preponderancia, dicha empresa al ser una empresa escindida de Telcel, integrante del Agente Económico Preponderante, y ser poseedor de la infraestructura pasiva móvil, le resultan aplicables las Medidas contenidas como anexos a la Resolución de Preponderancia.

En este sentido, para mayor referencia, el Resolutivo SEXTO de la Resolución de Preponderancia dispone lo siguiente:

"SEXTO.- Las medidas a que se refieren los Resolutivos Tercero y Cuarto de la presente Resolución, serán obligatorias a los miembros que formen parte del Agente Económico Preponderante, así como a las personas que sean sus causahabientes o cesionarios de sus derechos o que resulten de reestructuras corporativas o modificaciones accionarias derivadas de concentraciones de cualquier tipo a agentes vinculados con el Agente Económico Preponderante, para lo cual deberán disponer los términos y condiciones necesarios para ello, a satisfacción del Instituto Federal de Telecomunicaciones, esta prevención deberá aparecer en los documentos, acuerdos o combinaciones en que se contengan las condiciones de cualquier transacción".

(...)"

(Énfasis añadido)

De lo anterior, se desprende que a partir de los actos y hechos en torno a la reestructura corporativa mediante la cual se llevó a cabo la escisión por la que se formaron, entre otras, las compañías Telesites, S.A.B. de C.V. y su subsidiaria Operadora de Sites Mexicanos, S.A. de C.V., la persona moral Telcel dejó de ser

propietaria y, por ende de disponer de la infraestructura pasiva; sin embargo de conformidad con lo previsto en la Resolución AEP, específicamente en el Resolutivo Sexto, se reitera que las medidas a que se refieren los Resolutivos de la Resolución AEP serán obligatorias a los miembros que formen parte del AEP, así como a las personas que sean sus causahabientes o cesionarios de sus derechos o que resulten de reestructuras corporativas o modificaciones accionarias derivadas de concentraciones de cualquier tipo a agentes vinculados con el AEP, para lo cual deberán disponer los términos y condiciones necesarios para ello, a satisfacción del Instituto Federal de Telecomunicaciones. Esta prevención deberá aparecer en los documentos, acuerdos o combinaciones en que se contengan las condiciones de cualquier transacción.

Al respecto, el Pleno del Instituto formalizará, bajo los principios de equidad, neutralidad tecnológica, transparencia, no discriminación y/o sana competencia, las condiciones tratadas en el Comité.

En este sentido, al interior del Comité, en la sesión Décima Segunda señalada en el Antecedente IX de la presente Resolución, se discutió el documento denominado "*SISTEMA ELECTRÓNICO DE GESTIÓN. MANUAL DE OPERACIÓN DEL USUARIO*" del cual se recibieron comentarios de los CS, mismos que fueron atendidos. Considerando que la discusión de los temas al interior del Comité fueron agotados, el Presidente Suplente del Comité sometió a votación el contenido del documento señalado, en términos de la Regla Décima Tercera de las "*REGLAS DE OPERACIÓN DEL COMITÉ TÉCNICO DEL SISTEMA ELECTRÓNICO DE GESTIÓN PARA LA RED MÓVIL DEL AGENTE ECONÓMICO PREPONDERANTE*", mismo que se presenta a continuación.

"(...)

Contenido

Objetivo	11
Requerimientos y Generalidades del Sistema	14
Conceptos y Términos	14
1. Contexto	15
2. Perfil de Usuarios	17
3. Casos de uso	19
3.1. Administración de usuarios	19
Iniciar sesión	19
Cerrar sesión	22
Cambiar contraseña	24
Consultar usuarios	28
Registrar usuario	29
Editar usuario	33
Eliminar usuario	35
3.2. Consulta de Sitios	37
Consultar Sitios	37
Detalle de Sitio	38
3.3. Solicitudes de Información	40
Consultar Solicitudes de Información	40
Registrar Solicitud de Información	42
3.4. Solicitudes de Factibilidad	47
Consultar Solicitudes de Factibilidad	47
Registrar Solicitud de Factibilidad	49
3.5. Solicitudes de Visita Técnica	54
Consultar Solicitudes de Visita Técnica	54
Registrar Solicitud de Visita Técnica	57
Aceptar/rechazar fecha de Visita Técnica	64
Reprogramar Visita Técnica	69
Cancelar Visita Técnica	73
Cambiar personal de Visita Técnica	75
Cambiar herramientas de Visita Técnica	79
3.6. Solicitudes de Colocación	82
Consultar Solicitudes de Colocación	82

Registrar Solicitud de Colocación	85
Corregir Solicitud de Colocación	94
3.7. Acuerdos de Sitio	99
Consultar Acuerdos de Sitio	99
3.8. Solicitudes de Elaboración de Proyecto y Presupuesto	101
Consultar Solicitudes de Elaboración de Proyecto y Presupuesto	101
Registrar Solicitud de Elaboración de Proyecto y Presupuesto	104
Solicitar revisión de Proyecto y Presupuesto	111
Aprobar Proyecto y Presupuesto	115
Informar de visita a trabajos de Adecuación de Sitio / Recuperación de Espacio	118
Registrar comprobante de pago por servicio de Adecuación / Recuperación	123
3.9 Programa de Nueva Obra Civil	129
Notificación de Proyecto de Nueva Obra Civil	129
3.10 Programa de Colocación de Equipo	131
Registrar Programa de Colocación	131
Editar Programa de Colocación	136
Informar término de Colocación	140
3.11. Solicitudes de Verificación de Colocación	143
Consultar Solicitudes de Verificación de Colocación	143
Registrar Solicitud de Verificación de Colocación	145
3.12. Facturación	151
Consultar Facturación de Renta en torre/piso	151
Consultar Facturación de Servicios	152
Registrar pago de renta en torre/ piso	153
3.13. Calendario	162
Consulta de eventos en Calendario	162
3.14. Indicadores IFT*	163
Reporte de Indicadores	163

Objetivo

Bienvenido a su nueva aplicación "Sistema Electrónico de Gestión" (SEG), el propósito del presente documento, es guiar al Concesionario, usuario del SEG de manera visual por las diferentes pantallas del mismo, detallando la funcionalidad de cada una de ellas.

Requerimientos y Generalidades del Sistema

1. Requerimientos

a) Requerimientos mínimos de hardware:

- Disco duro: 16 Gb
- Memoria RAM: 2Gb
- Procesador: 3 GHz

b) Requerimientos de software:

- Sistema Operativo: Windows XP, 7, 8, 10
- Navegador:
 - Microsoft Internet Explorer: versiones 9 y 10 o superior.
 - Google Chrome: versiones 44.0.2403.155m.
- Adobe Reader : versiones 8 y 9
- Office Excel : versiones 2007, 2010 y 2013

c) Conexión de Internet mínimo 1 Mbps

2. Generalidades

En caso de inactividad por parte del Usuario Concesionario por más de 15 minutos el sistema termina la sesión y deberá ingresar nuevamente al sistema tecleando su usuario y contraseña.

Un Administrador Concesionario por cada CS.

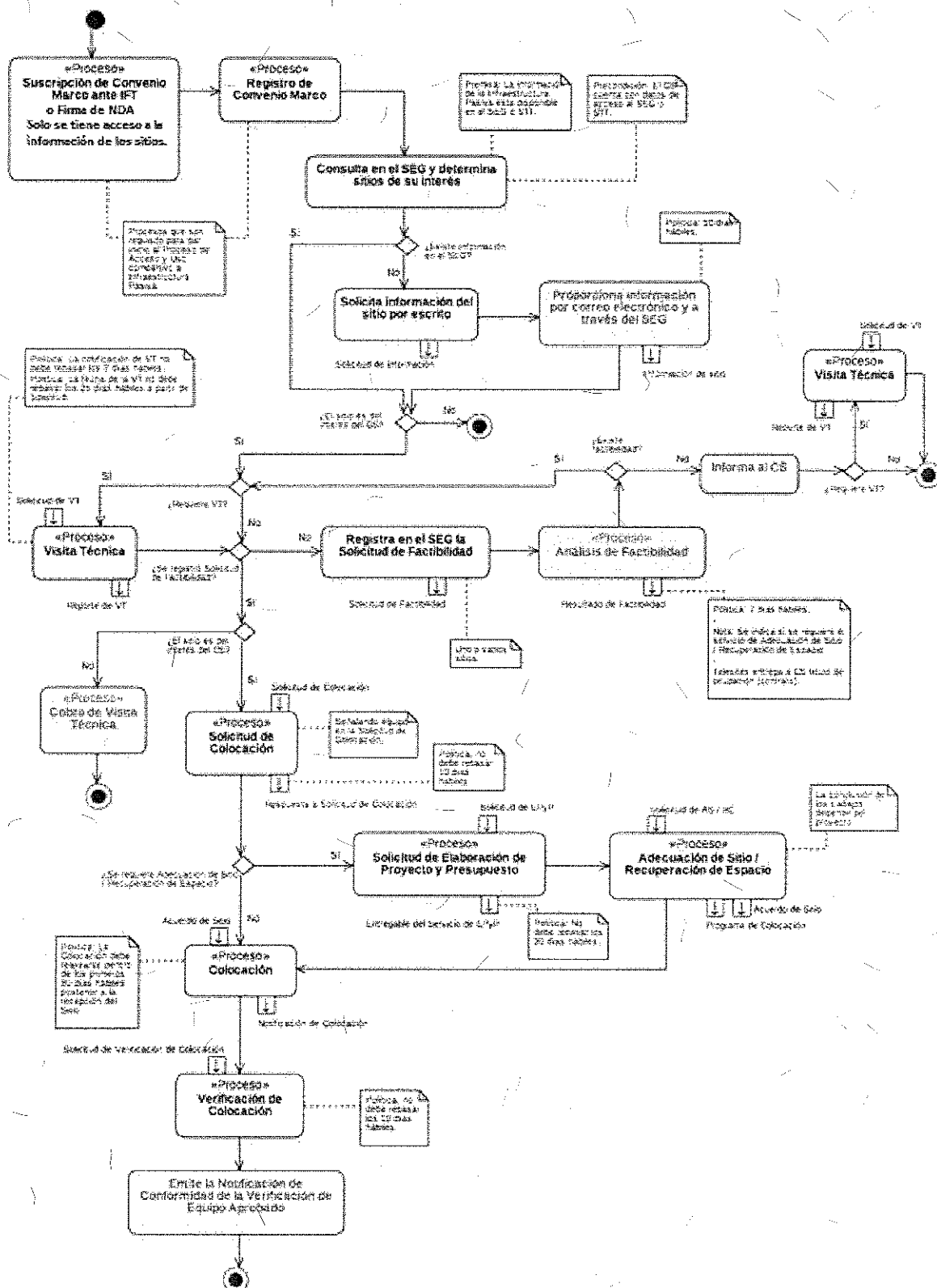
Con la finalidad de garantizar la disponibilidad del SEG; el servicio se limitará para cada concesionario a 20 usuarios concurrentes.

Conceptos y Términos

SEG: Sistema Electrónico de Gestión
CM: Convenio Marco para la Prestación de Servicios de Acceso y Uso Compartido de Infraestructura Pasiva
CS: Concesionario, persona moral que dispone de un título de concesión para operar redes públicas de telecomunicaciones
IFT: Instituto Federal de Telecomunicaciones
NDA: (Non-Disclosure Agreement) Convenio de Confidencialidad
Telesites: Operadora de Sites Mexicanos, S.A. de C.V.
Oferta: Oferta de Referencia para el Acceso y Uso Compartido de Infraestructura Pasiva
Administrador: Administrador del Sistema Electrónico de Gestión por parte del Concesionario
Usuario Concesionario: Usuario del Sistema Electrónico de Gestión por parte del Concesionario.
Administrador Telesites: Administrador del Sistema Electrónico de Gestión por parte del Telesites
Usuario Telesites: Usuario del Sistema Electrónico de Gestión por parte de Telesites.

1. Contexto

A continuación se brinda un diagrama de flujo que ilustra el macroproceso de Acceso y Uso Compartido a Infraestructura Pasiva.



2. Perfil de Usuarios

C: Crear

R: Consultar

U: Actualizar

D: Borrar

	Administración de Usuarios				Consulta de Sitios				Solicitudes de Información				Solicitudes de Factibilidad				Solicitudes de Visita Técnica				Solicitudes de Colocación				Acuerdos de Sitio			
	C	R	U	D	C	R	U	D	C	R	U	D	C	R	U	D	C	R	U	D	C	R	U	D	C	R	U	D
Administrador Concesionario	✓	✓	✓	✓	✗	✗	✗	✗	✗	✗	✗	✗	✗	✗	✗	✗	✗	✗	✗	✗	✗	✗	✗	✗	✗	✗	✗	✗
Usuario Concesionario	✗	✗	✗	✗	✓	✓	✓	✗	✓	✓	✓	✗	✓	✓	✓	✗	✓	✓	✓	✗	✓	✓	✓	✗	✓	✓	✓	✗
Usuario IFT	✗	✗	✗	✗	✗	✓	✗	✗	✗	✓	✗	✗	✗	✓	✗	✗	✗	✓	✗	✗	✗	✓	✗	✗	✗	✓	✗	✗

	Solicitudes de Elaboración de Proyecto y Presupuesto				Programa de Nueva Obra Civil				Programa de Colocación de equipo				Solicitudes de Verificación de Colocación				Facturación				Calendario				Indicadores IFT			
	C	R	U	D	C	R	U	D	C	R	U	D	C	R	U	D	C	R	U	D	C	R	U	D	C	R	U	D
Administrador Concesionario	✗	✗	✗	✗	✗	✗	✗	✗	✗	✗	✗	✗	✗	✗	✗	✗	✗	✗	✗	✗	✗	✗	✗	✗	✗	✗	✗	✗
Usuario Concesionario	✓	✓	✓	✗	✓	✓	✓	✗	✓	✓	✓	✗	✓	✓	✓	✗	✓	✓	✓	✗	✓	✓	✓	✗	✓	✓	✓	✗
Usuario IFT	✗	✓	✗	✗	✗	✓	✗	✗	✗	✓	✗	✗	✗	✓	✗	✗	✗	✓	✗	✗	✗	✓	✗	✗	✗	✓	✗	✗

Alta de Usuario Administrador:

Una vez firmada la Oferta por un CS, el representante Legal del CS deberá formular un escrito dirigido al representante legal de Telesites, mediante el cual solicita fecha para el registro del Administrador Concesionario en el SEG; en el cual se incluirá el nombre completo del empleado y copia de identificación oficial vigente.

Una vez recibida la petición del CS, Telesites realizará las gestiones necesarias y en un máximo de 3 (tres) días hábiles notificará igualmente por escrito al representante legal del CS, los datos del fedatario público con quien el representante legal del CS, en compañía del empleado a ser registrado como Administrador Concesionario del SEG, acudirán, previa cita, a obtener los datos de acceso iniciales, los cuales se les entregarán en sobre cerrado y, de esta manera, concluir el proceso de registro.

En la comparecencia con el fedatario público:

El representante legal del CS y el empleado del CS a otorgársele el acceso recibirá del fedatario público el sobre cerrado con las claves de acceso iniciales.

Hecho lo anterior, el empleado del CS a otorgársele el acceso como Usuario Administrador, empleando un equipo que reúna los requisitos para acceder al sistema (incluyendo conectividad a Internet) proporcionado por el CS, deberá:

- 1) Ingresar al SEG empleando los datos proporcionados en el sobre cerrado, momento a partir del cual el empleado del CS será el Usuario Administrador registrado del SEG.
- 2) Por tratarse del primer ingreso, el SEG desplegará la pantalla de cambio de contraseña; lo que realizará el Administrador Concesionario por las que elija, de conformidad con los parámetros del sistema aludido;
- 3) El SEG le dará la bienvenida. A fin de verificar el ingreso al sistema, se solicitará al CS que salga del SEG y reingrese con su usuario y su nueva clave.
- 4) Informar al fedatario público de la realización exitosa de las actividades anteriores o, de ser el caso, la imposibilidad de llevarlas a cabo, exponiendo la razón que atribuye a ello.
- 5) El fedatario público designado levantará fe de los hechos mencionados en los párrafos precedentes.

Un testimonio o copia certificada del acta que se levante quedará a disposición de cada una de las Partes.

Los gastos derivados de la fe de hechos practicada en los términos antes referidos deberán ser cubiertos al fedatario público por el Concesionario.

3. Casos de uso

3.1. Administración de usuarios

Iniciar sesión

Descripción Permite al usuario acceder al Sistema Electrónico de Gestión.

Disparador El usuario accede a la dirección <http://www.telesites.com.mx/opsimex/ofertaauaip>.

Pasos:

Flujo principal

1. El SEG muestra la pantalla **Iniciar sesión**.
2. El usuario captura "usuario" y "contraseña".
3. El usuario oprime el botón "Entrar al sistema".
4. El SEG despliega la pantalla **Principal**.

Nota

En caso de cinco intentos fallidos el acceso para dicho usuario se bloquea. Para desbloquear es necesario que el Administrador Concesionario realice la acción de desbloqueo.

telesites

Iniciar sesión

Pantalla

Usuario:

Contraseña:

[Recuperar Contraseña](#)

Aviso de Privacidad | Copyright (C) 2016, Telesites | Condiciones de Uso

Flujo excepcional

Nota

1. En el paso 1. El usuario ingresa por primera ocasión:
Se dispara el caso de uso **Cambiar contraseña**.
La contraseña deberá estar conformada por 8 caracteres y deberá incluir mayúsculas, minúsculas, números y caracteres especiales como (. / # \$ * +)

Iniciar sesión

telesites

Concediendo AFET 1 Usuario: Alejandro Gómez Pérez

Consultar / Buscar Sitios	Solicitud de Información	Solicitud de Factibilidad	Visita Técnica	Solicitud de Colocación	Acreditación de Sitio	Elaboración de Proyecto y Presupuesto	Proyecto de Nueva Obra Civil	Colocación / Verificación	Reintegración
------------------------------	-----------------------------	------------------------------	-------------------	----------------------------	--------------------------	--	---------------------------------	------------------------------	---------------

Bienvenido

Sistema Electrónico de Gestión

Aviso de Privacidad | Copyright (C) 2016, Telesites | Condiciones de Uso

Flujo
alternativo

1. En el paso 3. del flujo principal el usuario captura un usuario o contraseña incorrectos.
 - a. El SEG muestra una leyenda indicando el error.
 - b. Se retoma el flujo principal en el paso 2.

telesites

Iniciar sesión

Pantalla

* Tu cuenta o contraseña es incorrecta.

Usuario:

Contraseña:

[Recuperar Contraseña](#)

Aviso de Privacidad | Copyright (C) 2016, Telesites | Condiciones de Uso

Iniciar sesión

telesites

Acceso Denegado X

El inicio de sesión está bloqueado por una de estas razones:

- * Se ha introducido una contraseña incorrecta demasiadas veces
- * El usuario ha sido deshabilitado por el administrador

Iniciar sesión

Usuario:

Contraseña:

[Recuperar Contraseña](#)

Aviso de Privacidad | Copyright (C) 2016, Telesites | Condiciones de Uso

telesites

Acceso Denegado X

Han superado el número máximo de sesiones. Si requieres acceso inmediato te recomendamos contactar a tu administrador.

Iniciar sesión

Usuario:

Contraseña:

[Recuperar Contraseña](#)

Aviso de Privacidad | Copyright (C) 2016, Telesites | Condiciones de Uso

Iniciar sesión

telesites

Recuperar Contraseña

Tu solicitud ha sido enviada a tu administrador.
Espera su respuesta.

Cerrar

Iniciar sesión

Usuario:

Contraseña:

Recuperar Contraseña

Aviso de Privacidad | Copyright (C) 2016, Telesites | Condiciones de Uso

Cerrar sesión

Descripción Permite al usuario cerrar sesión y salir del SEG.

Disparador

- El usuario oprime el botón "Salir".
- El usuario deja de utilizar el sistema 15 min.



Pasos:

Flujo principal

1. El SEG muestra la página <http://www.telesites.com.mx/>.

Cerrar sesión

telesites

Convenio ATAT | Usuario: Alejandra Gómez Herrera  

Consultar / Suscribir	Solicitud de Información	Solicitud de Factibilidad	Vista Técnica	Solicitud de Colocación	Acuerdo de Sitio	Elaboración de Proyecto y Presupuesto	Proyecto de Nueva Obra Civil	Colocación / Verificación	Facturación
-----------------------	--------------------------	---------------------------	---------------	-------------------------	------------------	---------------------------------------	------------------------------	---------------------------	-------------

Bienvenido

Pantalla

Sistema Electrónico de Gestión


Aviso de Privacidad | Copyright (C) 2016, Telesites | Condiciones de Uso

Cerrar sesión

telesites

Empresa Soluciones Propietarios Inversionistas Arrendadores Contacto

Torres de Telesites
Excelente cobertura 12,555 torres
Infraestructura pasiva de telecomunicaciones.



Pantalla

Nuestra Empresa

Telesites es una empresa de Grupo Carso.

Arrendamiento de Infraestructura

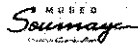
Somos tu mejor aliado en telecomunicaciones.

Construcción de Sitios

Una solución a la medida de tus necesidades.



clickSalud.net



Aviso de Privacidad | Copyright (C) 2016, Telesites | Condiciones de Uso

Nota:

Esta pantalla es solo para fines ilustrativos, por lo que pudiera diferir la imagen y la estructura de la página principal de Telesites.

Cambiar contraseña

Descripción Permite al usuario cambiar su contraseña de acceso al SEG.

Disparador

- El usuario selecciona la opción "Cambiar contraseña" dentro del menú de usuario.
- El usuario accede por primera vez al SEG.

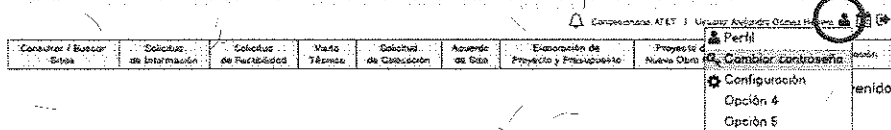
Pasos:

Cambiar contraseña

Flujo
principal

1. El SEG muestra la pantalla **Cambiar contraseña**.
2. El usuario captura contraseña actual.
3. El usuario captura la nueva contraseña.
4. El usuario confirma la nueva contraseña.
5. El usuario oprime el botón "Actualizar contraseña".
6. El SEG muestra un acuse de cambio de contraseña.

telesites



Pantalla

Sistema Electrónico de Gestión

Aviso de Privacidad | Copyright (C) 2016, Telesites | Condiciones de Uso

Cambiar contraseña

telesites

Concesionario AT&T | Usuario: Alejandro Gómez Herrera

Actualizar contraseña

Pantalla

Contraseña actual:

Nueva contraseña:

Confirmar contraseña:

[Aviso de Privacidad](#) | Copyright (C) 2016, Telesites | Condiciones de Uso

telesites

Concesionario AT&T | Usuario: Alejandro Gómez Herrera

Consultar / Buscar Sitio	Solicitud de Información	Solicitud de Factibilidad	Visita Técnica	Solicitud de Cotización	Acuerdo de Sitio	Elaboración de Proyecto y Presupuesto	Proyecto de Nuevo Cable Cavi	Grabación / Verificación	Facturación
--------------------------	--------------------------	---------------------------	----------------	-------------------------	------------------	---------------------------------------	------------------------------	--------------------------	-------------

Bienvenido

Pantalla

La contraseña ha sido actualizada con éxito.
Ahora puedes hacer uso del sistema.

[Aviso de Privacidad](#) | Copyright (C) 2016, Telesites | Condiciones de Uso

Cambiar contraseña

Flujo
alternativo

1. En el paso 5. El usuario captura una contraseña igual a la anterior:
 - a. El SEG despliega una leyenda informando el error.
 - b. Se retoma el flujo principal en el paso 4.
2. En el paso 5. La confirmación de contraseña no coincide:
 - a. El SEG despliega una leyenda informando el error.
 - b. Se retoma el flujo principal en el paso 4.
3. En el paso 5. La contraseña no cumple la política de seguridad:
 - a. El SEG despliega una leyenda informando el error.
 - b. Se retoma el flujo principal en el paso 4.

telesites

Comisionado AFET - Usuario: Alejandro Gómez Herrera

Actualizar contraseña

Pantalla

Contraseña actual:	<input type="password"/>	Tu contraseña es incorrecta
Nueva contraseña:	<input type="password"/>	La contraseña debe tener una longitud máxima de 8 caracteres. La contraseña debe contener letras mayúsculas, minúsculas, números y caracteres especiales
Confirmar contraseña:	<input type="password"/>	Las contraseñas no coinciden

Aviso de Privacidad | Copyright (C) 2016, Telesites | Condiciones de Uso

Registrar usuario

Descripción Permite exclusivamente al Administrador Concesionario dar de alta Usuarios Concesionarios.

Disparador El Administrador Concesionario oprime el botón "Registrar usuario" dentro de la pantalla **Administrar Usuarios**.

Pasos:

Flujo
principal

1. El Administrador Concesionario oprime el botón "Registrar usuario" dentro de la pantalla **Administrar Usuarios**.
2. El SEG muestra la pantalla **Información de Usuario** con un formulario para registrar los datos del usuario.
3. El Administrador Concesionario captura los datos del usuario.
 - a. Concesionario (aparece de manera automática)
 - b. Nombre(s)
 - c. Apellido paterno
 - d. Apellido materno
 - e. Correo electrónico
 - f. Empresa
 - g. Opción Habilitar /deshabilitar usuario
4. El administrador oprime el botón "Guardar".
5. El SEG registra el Usuario Concesionario.
6. El SEG muestra un cuadro de dialogo informando el registro de usuario.

Registrar usuario

telesites

Concesionario: AT&T | Usuario: Alejandro Gómez Herrera

Administrar Usuarios

Registrar usuario

Usuario	Nombre	Apellido paterno	Apellido materno	Ci / Empresa	Detalle	Editar	Eliminar
					i		
					i		

Aviso de Privacidad | Copyright (C) 2016, Telesites | Condiciones de Uso

Pantalla

telesites

Concesionario: AT&T | Usuario: Alejandro Gómez Herrera

Administrar Usuarios

ID Empleado

Información de usuario

Concesionario:

Nombre:

Apellido paterno:

Apellido materno:

E-mail:

Empresa:

Habilitar / Deshabilitar

Guardar

Cancelar

Aviso de Privacidad | Copyright (C) 2016, Telesites | Condiciones de Uso

Registrar usuario

telesites

Concesionario: AFTT | Usuario: Alejandro Gómez Romero

Administrar Usuarios

Registrar usuario

ID Empleado	Nombre	Apellido paterno	Apellido materno	Dato	Detalle	Editar	Eliminar
<div> <div>Registrar Usuario</div> <div>El usuario <Nombre De Usuario> ha sido registrado.</div> <div>Aceptar</div> </div>							

Aviso de Privacidad | Copyright (C) 2016, Telesites | Condiciones de Uso

Pantalla

Flujo
alternativo

- En el paso 4. El Administrador Concesionario no captura datos obligatorios.
 - El SEG muestra una leyenda indicando lo ocurrido.
 - Se retoma el flujo en el paso 3.
- En el paso 4. El usuario ya se encuentra registrado.
 - El SEG muestra una leyenda indicando lo ocurrido.
 - Se retoma el flujo en el paso 3.

Registrar usuario

telesites

Concesionario AT&T | Usuario: Alejandro Gómez Herrera

Administrar Usuarios

Información de usuario

Concesionario: [Selecione un Concesionario]

Nombre: [] Obligatorio

Apellido paterno: [] Obligatorio

Apellido materno: [] Obligatorio

E-mail: [] Obligatorio

Empresa: []

☐ Habilitar / Deshabilitar

Eliminar

Registrar usuario

Aviso de Privacidad | Copyright (C) 2016, Telesites | Condiciones de Uso

Pantalla

telesites

Concesionario AT&T | Usuario: Alejandro Gómez Herrera

Administrar Usuarios

Información de usuario

Concesionario: [Selecione un Concesionario]

Nombre: []

Apellido paterno: []

Apellido materno: []

E-mail: [ejemplo@ejemplo.com]

Empresa: [Subconmatina]

☒ Habilitar / Deshabilitar

Eliminar

Registrar usuario

Registrar Usuario

El usuario <Nombre De Usuarios> ya se encuentra registrado.

Aviso de Privacidad | Copyright (C) 2016, Telesites | Condiciones de Uso

Editar usuario

Descripción	Permite al Administrador Concesionario editar la información de un Usuario Concesionario.
--------------------	---

Disparador El Administrador Concesionario oprime el icono "Editar usuario" dentro de la pantalla Administrar Usuarios.

Pasos:

1. El Administrador Concesionario oprime el icono "Editar usuario" dentro de la pantalla **Administrar Usuarios**.
2. El SEG muestra la pantalla **Información de Usuario** con un formulario cuyos campos son editables y contienen los datos del usuario.
3. El Administrador Concesionario edita los datos del usuario.
4. El Administrador Concesionario oprime el botón "Guardar".
5. El SEG edita los datos el usuario.
6. El SEG regresa a la pantalla **Administrar Usuarios**.

Flujo principal

Pantalla

[illegible]

Aviso de Privacidad | Copyright (C) 2016, Telesites | Condiciones de Uso

telesites

Concesionario AT&T | Usuario: Alejandro Gómez Herrera

Administrador Usuarios

Información de usuario

Concesionario: AT&T

Nombre: Diego

Apellido paterno: Sánchez

Apellido materno: García

E-mail: dsanchez@att.com.co

Empresa: Subcontratista

☒ Habilitar / Deshabilitar

Aviso de Privacidad | Copyright (C) 2016, Telesites | Condiciones de Uso

Pantalla

Flujo
alternativo

1. En el paso 4. El Administrador Concesionario no captura datos obligatorios.
 - a. El SEG muestra una leyenda indicando lo ocurrido.
 - b. Se retoma el flujo en el paso 3.

telesites

Concesionario AT&T | Usuario: Alejandro Gómez Herrera

Administrador Usuarios

Información de usuario

Concesionario: AT&T

Nombre: Diego

Apellido paterno: Sánchez

Apellido materno: Obligatorio

E-mail: dsanchez@att.com.co

Empresa: Subcontratista

☒ Habilitar / Deshabilitar

Aviso de Privacidad | Copyright (C) 2016, Telesites | Condiciones de Uso

Pantalla

Eliminar usuario

Descripción Permite exclusivamente al Administrador Concesionario eliminar del SEG un Usuario Concesionario.

Disparador El Administrador Concesionario oprime el icono "Eliminar usuario" dentro de la pantalla Administrar Usuarios.

Pasos:

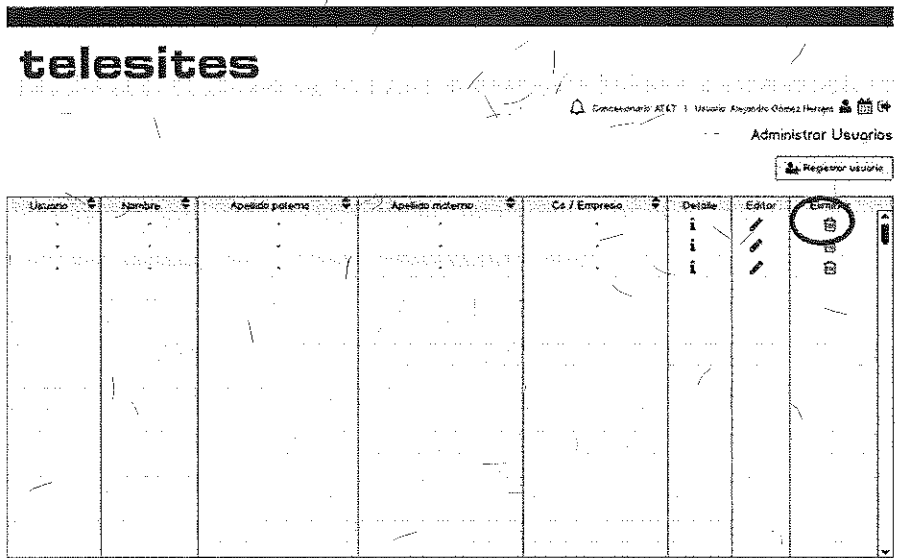
Flujo principal

1. El Administrador Concesionario oprime el icono "Eliminar usuario" dentro de la pantalla **Administrar Usuarios**.
2. El SEG muestra un pantalla para confirmar la acción.
3. El Administrador Concesionario confirma la acción.
4. El SEG elimina al usuario que seleccionó el Usuario Concesionario.
5. El SEG muestra un Acuse de registro de usuario.

Flujo alternativo

1. En el paso 2. El usuario cancela la acción.
 - a. El flujo termina.

Pantalla



Aviso de Privacidad | Copyright (C) 2016, Telesites | Condiciones de Uso

Eliminar usuario

telesites

Concesionario AT&T | Usuario: Alejandro Gómez Heredia

Administrar Usuarios

Registrar usuario

Usuario	Nombre	Apellido paterno	Apellido materno	Cs / Empresa	Detalle	Editar	Eliminar

Eliminar Usuario

¿Está seguro de que desea eliminar al usuario?
«Nombre de Usuario»

Aceptar Cancelar

Aviso de Privacidad | Copyright (C) 2016, Telesites | Condiciones de Uso

telesites

Concesionario AT&T | Usuario: Alejandro Gómez Heredia

Administrar Usuarios

Registrar usuario

Usuario	Nombre	Apellido paterno	Apellido materno	Cs / Empresa	Detalle	Editar	Eliminar

Eliminar Usuario

El usuario «Nombre De Usuario» ha sido eliminado.

Aceptar

Aviso de Privacidad | Copyright (C) 2016, Telesites | Condiciones de Uso

Pantalla

3.2. Consulta de Sitios

Consultar Sitios

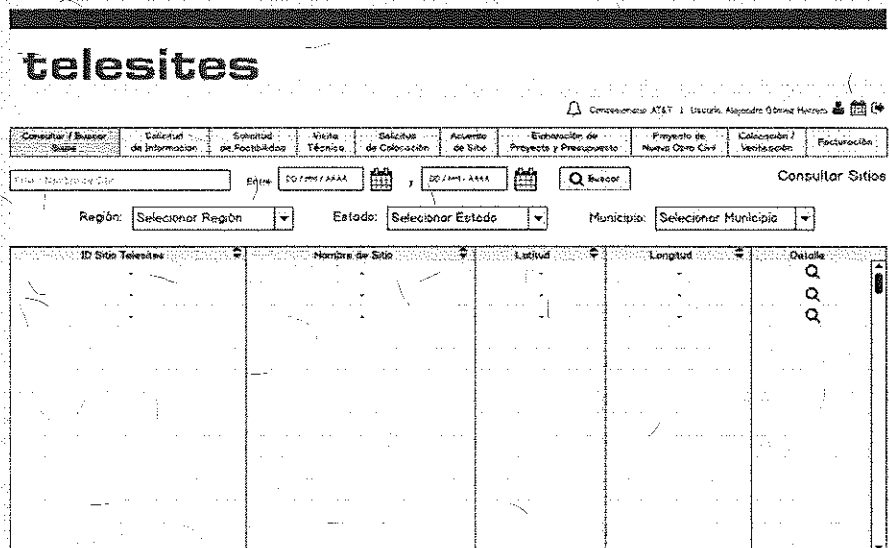
Descripción Permite al Usuario Concesionario consultar la lista de Sitios existentes que forman parte de la infraestructura pasiva de Telesites.

Disparador El Usuario Concesionario selecciona el botón "Consultar / Buscar Sitios" en la barra del menú principal.

Pasos:

Flujo principal

1. El Usuario Concesionario selecciona el botón "Consultar / Buscar Sitios" en la barra del menú principal.
2. El SEG muestra la pantalla **Consultar / Buscar Sitios**, mostrando los filtros:
 - a. Folio o Nombre de Sitio
 - b. Entre (fecha) y (fecha)
 - c. Región
 - d. Estado
 - e. Municipio
3. El Usuario Concesionario selecciona el filtro.
4. El SEG muestra los Sitios existentes en el Municipio Seleccionado.
5. Los datos que se muestran para dichos sitios son:
 - a. ID de Sitio Telesites
 - b. Nombre de Sitio
 - c. Latitud
 - d. Longitud
 - e. Icono "Detalle"



The screenshot shows the 'telesites' web application. At the top, there's a navigation bar with the 'Consultar / Buscar Sitios' button highlighted. Below the navigation bar, there's a search area with a text input field for 'Folio o Nombre de Sitio', two date pickers for 'Entre' and 'Hasta', and a 'Buscar' button. Below the search area, there are three dropdown menus for 'Región', 'Estado', and 'Municipio', all set to 'Seleccionar'. Below the dropdowns is a table with the following columns: 'ID Sitio Telesites', 'Nombre de Sitio', 'Latitud', 'Longitud', and 'Detalle'. The table is currently empty. At the bottom of the page, there's a footer with the text 'Aviso de Privacidad | Copyright (C) 2016, Telesites | Condiciones de Uso'.

Detalle de Sitio

Descripción Permite al Usuario Concesionario consultar la información en detalle de un Sitio.

Disparador El Usuario Concesionario oprime el icono "Detalle" dentro de la pantalla **Consultar / Buscar Sitios**.

Pasos:

Flujo principal

1. El Usuario Concesionario oprime el icono "Detalle".
 2. El SEG muestra la ventana **Detalle de Sitio**.
 3. Los datos que se muestran son:
 - a. ID de Sitio Telesites
 - b. Estado
 - c. Municipio
 - d. Latitud
 - e. Longitud
 - f. Tipo de Espacio
 - g. Tipo de Torre
 - h. Altura
 - i. Domicilio
 - j. Solicitar servicio (combo box)
 - i. Información
 - ii. Factibilidad
 - iii. Visita Técnica
 - k. Plano -(icono para descargarlo únicamente si está registrada)
 - l. Memoria de Cálculo (icono para descargarla únicamente si está registrada)
 - m. Mapa con la ubicación del Sitio
 - n. Botón Solicitar Servicio
 4. Si al Usuario concesionario le es de su interés el sitio podrá seleccionar entre el servicio de Información, de factibilidad o de Visita técnica que se encuentran en el box.
 5. El Usuario Concesionario selecciona una de las opciones
 6. El Usuario Concesionario oprime el botón "Solicitar servicio"
 7. El SEG lo re direcciona a la opción seleccionada.
-

3.3. Solicitudes de Información

Consultar Solicitudes de Información	
Descripción	Permite al Usuario Concesionario consultar una lista de las Solicitudes de Información que ha realizado.
Disparador	El Usuario Concesionario oprime el botón "Solicitud de Información" en la barra del menú principal.
Flujo principal	Pasos:
	<ol style="list-style-type: none">1. El Usuario Concesionario oprime el botón "Solicitud de Información" en la barra del menú principal.2. El SEG muestra una lista de las Solicitudes de Información que ha realizado.3. Los datos se muestran filtrados por fecha de solicitud en orden ascendente (el más antiguo primero). Los datos que se muestran son:<ol style="list-style-type: none">a. Foliob. ID de Sitio Telesitesc. Regiónd. Nombre de sitioe. Latitudf. Longitudg. Fecha de solicitudh. Fecha de atencióni. Estatus<ol style="list-style-type: none">i. Pendiente La Solicitud está en manos de Telesites.ii. Atendido Telesites registró la información solicitada.j. Icono Solicitud de Información descargablek. Icono Plano descargablel. Icono Memoria descargablem. Icono "Solicitar Fact" (Análisis de Factibilidad).n. Icono "Solicitar VT" (Vista Técnica).4. Se muestra el botón "Registrar Solicitud de Información".

Consultar Solicitudes de Información

telesites

Concesionario AT&T | Usuario: Alejandro Gómez Herrer

Consultar / Buscar Sitio

Solicitud de Información

Solicitud de Factibilidad

Visita Técnica

Solicitud de Colocación

Acuerdo de Sitio

Elaboración de Proyecto y Presupuesto

Proyecto de Nuevo Ocio Civil

Colocación / Verificación

Facturación

Registrar Solicitud de Información

Foto	ID Sitio Telesites	Región	Nombre de Sitio	Latitud	Longitud	Fecha de Solicitud	Fecha de Atención	Estatus	Solicitud	Plano	Memoria	Resolución	Calificar VT
								Atendido					
								Pendiente					
								Pendiente					

Aviso de Privacidad | Copyright (C) 2016, Telesites | Condiciones de Uso

Registrar Solicitud de Información

Descripción Permite al usuario registrar una Solicitud de Información.

- Disparador**
- El Usuario Concesionario oprime el botón "Registrar Solicitud de Información" dentro de la pantalla principal de **Solicitud de Información**.
 - El Usuario Concesionario oprime el botón "Solicitar Servicio" (de Información) desde la pantalla **Detalle de Sitio**.

Pasos:

Flujo principal

1. El Usuario Concesionario oprime el botón "Registrar Solicitud de Información" dentro de la pantalla principal de **Solicitud de Información**.
 2. El SEG muestra la pantalla **Servicio de Información**.
 3. El Usuario Concesionario selecciona una Región, un Estado y un Municipio.
 4. El SEG muestra los Sitios para los cuales se puede solicitar el Servicio de Información (aquellos que no tienen disponibles los planos y memoria de cálculo) del Municipio señalado en el filtro por el usuario.
 5. El Usuario Concesionario selecciona un Sitio dando clic en el icono seleccionar.
 6. El Usuario Concesionario oprime el botón "Solicitar Servicio".
 7. El SEG registra la Solicitud de Servicio dentro de la pantalla Solicitud de Información con estatus "pendiente".
 8. El SEG genera un archivo PDF que contiene la solicitud de servicio.
 9. El SEG envía un mensaje con el acuse de Solicitud de Información al correo del Usuario Concesionario.
 10. El SEG muestra un Acuse de Solicitud de Servicio de Información.
-

Registrar Solicitud de Información

telesites

Conexión: A157 | Usuario: Alejandro Gómez Herrera

Consultar / Buscar Sitio	Salvador de Información	Salvador de Feasibilidad	Vista Técnica	Salvador de Colocación	Alcance de Sitio	Elaboración de Proyecto y Presupuesto	Proyecto ya aprobado	Colocación / Verificación	Facturación
--------------------------	-------------------------	--------------------------	---------------	------------------------	------------------	---------------------------------------	----------------------	---------------------------	-------------

[Registrar Salvador de Información](#)

Foto	ID Site Telesites	Región	Nombre de Sitio	Latitud	Longitud	Fecha de Salvado	Fecha de Actualización	Estatus	Colocación	Plano	Memoria	Fecha Fec.	Salvador VT
								Aleado					
								Pendiente					
								Pendiente					

Aviso de Privacidad | Copyright (C) 2016, Telesites | Condiciones de Uso

Pantalla

telesites

[Consultar / Buscar Sitio](#)
[Selección de Información](#)
[Selección de Factibilidad](#)
[Verificación Técnica](#)
[Selección de Calificación](#)
[Avance de Sitio](#)
[Elaboración de Proyecto y Presupuesto](#)
[Proyecto de Nuevo Obra Civil](#)
[Calificación / Verificación](#)
[Postulación](#)

Solicitud de Información

Región:
 Estado:
 Municipio:

ID Sitio Telesites	Nombre de Sitio	Latitud	Longitud	Seleccionar
				<input type="radio"/> <input type="radio"/> <input type="radio"/>

Aviso de Privacidad | Copyright (C) 2016, Telesites | Condiciones de Uso

Registrar Solicitud de Información

telesites

Conexión: AT&T | Usuario: Alejandro Gómez Hernández

Credenciales / Datos Básicos	Detalles de Información	Unidad de Facturación	Nombre Técnico	Dirección de Colocación	Acuerdo de Sitio	Elaboración de Proyecto y Presupuesto	Proyecto de Nuevo Obra Civil	Calificación / Verificación	Restricción
---------------------------------	----------------------------	--------------------------	-------------------	----------------------------	---------------------	--	---------------------------------	--------------------------------	-------------

Solicitud de Información

Pantalla



Solicitaste información del sitio: XXXXXXXX
Foto de solicitud es: xxxxxx
Fecha de solicitud: dd-mm-aaaa

Se ó enviada una notificación a tu correo
cuando la información se encuentre disponible.

Aviso de Privacidad | Copyright (C) 2016, Telesites | Condiciones de Uso

Registrar Solicitud de Información

Pantalla
de correo
electrónico
personal

Telesites - SEG

telesites

Sistema Electrónico de Gestión

Has registrado una nueva solicitud.

Tipo de Solicitud: "Tipo de Solicitud"

Folio: "Folio de Solicitud"

CONTACTO

Telesites

Usted está recibiendo este correo porque se encuentra suscrito al boletín de notificaciones del Sistema Electrónico de Gestión

Telesites - SEG

Flujo
alternativo

1. En el paso 1. El Usuario Concesionario oprime el botón "Solicitar servicio" (de Información) dentro de la pantalla **Detalle de Sitio**:
 - a. Se retoma el flujo en el paso 7.
2. En el paso 6. El Usuario Concesionario no selecciona el Sitio:
 - a. El SEG muestra un mensaje de error explicando lo ocurrido.
 - b. Se retoma el flujo en el paso 5.

Registrar Solicitud de Información

telesites

Concesionario AT&T | Usuario: Alexander Gómez Herrera

Consultar / Buscar Sitios	Solicitud de Información	Solicitud de Factibilidad	Visita Técnica	Solicitud de Colocación	Análisis de Sitio	Elaboración de Proyecto y Presupuesto	Proyecto de Nueva Obra Civil	Calificación / Verificación	Postentrega
---------------------------	--------------------------	---------------------------	----------------	-------------------------	-------------------	---------------------------------------	------------------------------	-----------------------------	-------------

Solicitud de Información

Región: Estado: Municipio:

ID Sitio Telesites	Nombre de Sitio	Latitud	Longitud	Seleccionar
				<input type="radio"/> <input type="radio"/> <input type="radio"/>

Solicitud de Información

No ha sido seleccionado ningún sitio.

Aceptar

Aviso de Privacidad | Copyright (C) 2015, Telesites | Condiciones de Uso

Pantalla

3.4. Solicitudes de Factibilidad

Consultar Solicitudes de Factibilidad

Descripción Permite al Usuario Concesionario consultar una lista de las solicitudes de factibilidad que ha realizado.

Disparador El Usuario Concesionario oprime el botón "Solicitud de Factibilidad" en la barra del menú principal.

Pasos:

1. El Usuario Concesionario oprime el botón "Solicitud de Factibilidad" en la barra del menú principal.
2. El SEG muestra una lista de las solicitudes de factibilidad que ha realizado.
3. Los datos se muestran filtrados por fecha de solicitud en orden ascendente (el más antiguo primero).
4. Los datos que se muestran son:
 - a. Folio
 - b. ID de Sitio Telesites
 - c. Región
 - d. Nombre de sitio
 - e. Latitud
 - f. Longitud
 - g. Fecha de Solicitud
 - h. Fecha de Atención
 - i. Estatus
 - i. Pendiente
La Solicitud está en manos de Telesites.
 - ii. Atendido
Telesites registró la información solicitada.
 - j. Icono de Solicitud de Factibilidad descargable
 - k. Icono de Resultado del Análisis de Factibilidad descargable
 - l. Icono "Solicitar VT" (Vista Técnica).
5. Con el botón y los Filtros:
 - a. Registrar Solicitud de Factibilidad
 - b. Folio o Nombre de Sitio
 - c. Entre (Fecha) y (Fecha)






Flujo principal

Consultar Solicitudes de Factibilidad

telesites

Concesionario AT&T | Usuario: Alejandro Gómez Herrera

Consultar / Buscar Sitio	Solicitud de Información	Solicitud de Factibilidad	Visita Técnica	Solicitud de Colocación	Acuerdo de Sitio	Elaboración de Proyecto y Presupuesto	Proyecto de Nueva Obra Civil	Colocación / Verificación	Facturación
--------------------------	--------------------------	---------------------------	----------------	-------------------------	------------------	---------------------------------------	------------------------------	---------------------------	-------------

Polo	ID Sitio Telesites	Región	Nombre de Sitio	Latitud	Longitud	Fecha de Solicitud	Fecha de Atención	Estatus	Solicitud	Resultado	Solicitar VT
								Atendida			
								Pendiente			
								Pendiente			

Pantalla

Aviso de Privacidad | Copyright (C) 2018, Telesites | Condiciones de Uso

Registrar Solicitud de Factibilidad

Descripción: Permite al Usuario Concesionario registrar una Solicitud de Factibilidad.

Disparador

- El Usuario Concesionario oprime el botón "Registrar Solicitud de Factibilidad" dentro de la pantalla **Solicitud de Factibilidad**.
- El Usuario Concesionario oprime el botón "Registrar Solicitud de Factibilidad" dentro de la pantalla **Solicitud de Información**.
- El Usuario Concesionario oprime el botón "Solicitar servicio" (de Factibilidad) dentro de la pantalla **Detalle de Sitio**.

Pasos:

Flujo principal

1. El Usuario Concesionario oprime el botón "Registrar Solicitud de Factibilidad" dentro de la pantalla **Solicitud de Factibilidad**.
2. El SEG muestra la pantalla **Registrar Solicitud de Factibilidad**.
3. El Usuario Concesionario selecciona una Región, un Estado y un Municipio.
4. El SEG muestra los Sitios del Municipio señalado en el filtro por el Usuario Concesionario.
5. El Usuario Concesionario selecciona un Sitio. (Muestra todos los Sitios sin importar si no cuenta con planos y memoria de cálculo)
6. El Usuario Concesionario selecciona el Sitio de su interés.
7. El Usuario Concesionario oprime el botón "Solicitar servicio".
8. El SEG registra la Solicitud de Servicio de Factibilidad.
9. El SEG genera un archivo PDF que contiene la Solicitud de Servicio de Factibilidad.
10. El SEG envía un mensaje con el acuse de Solicitud de Factibilidad al correo del Usuario Concesionario.
11. El SEG muestra un Acuse de Solicitud de Servicio de Factibilidad.

Registrar Solicitud de Factibilidad

telesites

Concesionario AT&T | Usuario: Alejandro Gómez Herrera

Consultar / Buscar Sitios	Solicitud de Información	Solicitud de Factibilidad	Vista Técnica	Solicitud de Colocación	Acuerdo de Sitio	Elaboración de Proyecto y Presupuesto	Proyecto de Nueva Obra Civil	Colocación / Verificación	Facturación		
Filtro y Ordenar por Sitio		Entre: DD / MM / AAAA		Y: DD / MM / AAAA		Buscar		Registrar Solicitud de Factibilidad			
Foto	ID Sitio Telesites	Región	Nombre de Sitio	Latitud	Longitud	Fecha de Solicitud	Fecha de Atención	Estatus	Solicitud	Resultado	Solicitar VT
								Atendida			
								Pendiente			
								Pendiente			

Aviso de Privacidad | Copyright (C) 2016, Telesites | Condiciones de Uso

Pantalla

telesites

Concesionario AT&T | Usuario: Alejandro Gómez Herrera

Consultar / Buscar Sitios	Solicitud de Información	Solicitud de Factibilidad	Vista Técnica	Solicitud de Colocación	Acuerdo de Sitio	Elaboración de Proyecto y Presupuesto	Proyecto de Nueva Obra Civil	Colocación / Verificación	Facturación
Solicitud de Factibilidad									
Región: <input type="text" value="Seleccionar Región"/>		Estado: <input type="text" value="Seleccionar Estado"/>		Municipio: <input type="text" value="Seleccionar Municipio"/>					
ID Sitio Telesites	Nombre de Sitio	Latitud	Longitud	Seleccionar					
				<input type="radio"/> <input checked="" type="radio"/> <input type="radio"/>					

Aviso de Privacidad | Copyright (C) 2016, Telesites | Condiciones de Uso

Registrar Solicitud de Factibilidad

telesites

Conexiones: 42 ET | Usuario: Alejandro Reyes Herreño

Consultar / Buzón	Solicitud de Información	Solicitud de Factibilidad	Verificación Técnica	Solicitud de Colocación	Acuerdo de Sitio	Elaboración de Proyecto y Presupuesto	Proyecto de Nueva Obra Civil	Colocación / Verificación	Facturación
-------------------	--------------------------	---------------------------	----------------------	-------------------------	------------------	---------------------------------------	------------------------------	---------------------------	-------------

Solicitud de Factibilidad



Solicitaste factibilidad del sitio: XXXXXXX
Folio de solicitud es: XXXXX
Fecha de solicitud: dd-mm-aaaa

Será enviada una notificación a tu correo cuando la información se encuentre disponible.

Aviso de Privacidad | Copyright (C) 2016, Telesites | Condiciones de Uso

Pantalla

The screenshot shows a web interface for 'Telesites - SEG'. At the top right, it says 'Telesites - SEG'. Below that is a white box with the 'telesites' logo. Underneath is another white box with the title 'Sistema Electrónico de Gestión' and a message: 'Has registrado una nueva solicitud.' Below this message are two rows of text: 'Tipo de Solicitud:' followed by '"Tipo de Solicitud"' and 'Folio:' followed by '"Folio de Solicitud"'. Below these is a dark grey box with the word 'CONTACTO' in the center. At the bottom left is the 'Telesites' logo, and at the bottom right is the text: 'Usted está recibiendo este correo porque se encuentra suscrito al boletín de notificaciones del Sistema Electrónico de Gestión' followed by 'Telesites - SEG'.

Flujo
alternativo

1. En el paso 1, El Usuario Concesionario oprime el botón "Solicitar servicio" (de Factibilidad) dentro de la pantalla *Detalle de Sitio*:
 - a. Se retoma el flujo en el paso 8.
2. En el paso 7, El Usuario Concesionario no selecciona el Sitio:
 - a. El SEG muestra un mensaje de error explicando lo ocurrido.
Se retoma el flujo en el paso 6.

Registrar Solicitud de Factibilidad

Pantalla

Restricción

- Máximo de solicitudes mensuales por CS: 100.
(De conformidad con lo estipulado en el inciso 2.4.3 "Plazos de entrega, parámetros e indicadores de calidad" del Anexo I "Servicios" de la Oferta).

pantalla

3.5. Solicitudes de Visita Técnica

Consultar Solicitudes de Visita Técnica

Descripción Permite al Usuario Concesionario consultar una lista de las solicitudes de Visita Técnica que ha realizado.

Disparador El Usuario Concesionario oprime el botón "Visita Técnica" en la barra del menú principal

Pasos:

Consultar Solicitudes de Visita Técnica

Flujo
principal

1. El Usuario Concesionario oprime el botón "Visita Técnica".
2. El SEG muestra una lista de las solicitudes de Visita Técnica que ha realizado. Los datos se muestran filtrados por fecha de solicitud en orden ascendente (el más antiguo primero). Los datos que se muestran son:
 - a. Folio
 - b. ID de Sitio Telesites
 - c. Región
 - d. Nombre de sitio
 - e. Latitud
 - f. Longitud
 - g. Fecha de solicitud
 - h. Fecha de atención
 - i. Estatus
 - i. Pendiente
La Solicitud está en manos de Telesites.
 - ii. Por aceptar
En espera de que el CS acepte la fecha de VT.
 - iii. Programada
La VT cuenta con fecha programada.
 - iv. Por reprogramar
Una de las partes solicitó reprogramar y está en espera que la contraparte acepte.
 - v. Reprogramada
La Solicitud cuenta con nueva fecha programada.
 - vi. Atendido
El Reporte de VT se encuentra en el sistema.
 - vii. Cancelada
La VT se canceló por alguna de las partes.
 - viii. Disponibilidad
El Sitio se encuentra disponible.
 - ix. Prelación
El Sitio presenta prelación.
 - j. Icono Solicitud de Visita Técnica descargable
 - k. Icono Calendario
 - l. Icono Editar
 - m. Icono Reporte de V.T. (Visita Técnica) descargable
3. Con los Filtros:
 - a. Folio o Nombre de Sitio
Entre (Fecha) y (Fecha)

Consultar Solicitudes de Visita Técnica

telesites

Concesionario AT&T | Usuario Alejandro Gómez Herrera

Consultar / Buscar	Solicitud de Información	Solicitud de Factibilidad	Visita Técnica	Solicitud de Colocación	Acuerdo de Sitio	Elaboración de Proyecto y Presupuesto	Proyecto de Nueva Obra Civil	Colocación / Verificación	Pactación
--------------------	--------------------------	---------------------------	-----------------------	-------------------------	------------------	---------------------------------------	------------------------------	---------------------------	-----------

Folio	ID Sitio Telesites	Región	Nombre de Sitio	Latitud	Longitud	Fecha de Solicitud	Fecha de Atención	Estatus	Solicitud	Calendario	Editar	Reporte de VT
								Atendido				
								Pendiente				
								Por aceptar				
								Programado				
								Reprogramado				
								Cancelado				
								Indisponible				
								Prelación				

Pantalla

Aviso de Privacidad | Copyright (C) 2016, Telesites | Condiciones de Uso

Registrar Solicitud de Visita Técnica

Descripción Permite al Usuario Concesionario registrar una Solicitud de Visita Técnica.

Disparador

- El Usuario Concesionario oprime el botón "Solicitar Visita Técnica" dentro de la pantalla **Visita Técnica**.
- El Usuario Concesionario oprime el botón "Solicitar servicio" (de Visita Técnica) dentro de la pantalla **Detalle de Sitio**.

Pasos:

Flujo principal

1. El Usuario Concesionario oprime el botón "Solicitar Visita Técnica" dentro de la pantalla **Visita Técnica**.
2. El SEG muestra la pantalla **Solicitud de Visita Técnica**.
3. El Usuario Concesionario selecciona una Región, un Estado y un Municipio.
4. El SEG muestra los Sitios del Municipio seleccionados en el filtro por el Usuario Concesionario.
5. El Usuario Concesionario selecciona un Sitio.
6. El Usuario Concesionario selecciona el personal que asistirá a la Visita Técnica.
7. El Usuario Concesionario selecciona un responsable de la Visita Técnica.
8. El Usuario Concesionario selecciona la herramienta adicional que llevará a la Visita Técnica.
9. El Usuario Concesionario oprime el botón "Solicitar Servicio".
10. El SEG registra la Solicitud de Servicio de Visita Técnica.
11. El SEG genera un archivo PDF que contiene la Solicitud de Servicio de Visita Técnica.
12. El SEG envía un mensaje con el acuse de Solicitud de Visita Técnica al correo del Usuario Concesionario.
13. El SEG muestra un Acuse de Solicitud de Servicio de Visita Técnica.

Concesionario AT&T | Usuario Alejandro Gómez Hernández

Consultar / Buscar Datos	Solicitud de Información	Solicitud de Factibilidad	Vista Técnica	Solicitud de Colocación	Acuerdo de Sitio	Elaboración de Proyecto y Presupuesto	Proyecto de Nueva Obra Civil	Colocación / Verificación	Facturación
--------------------------	--------------------------	---------------------------	---------------	-------------------------	------------------	---------------------------------------	------------------------------	---------------------------	-------------

Buscar en Nombre de Sitio: [] Entre [DD / MM / AAAA] y [DD / MM / AAAA] [Q Búsqueda] [Solución Vista Técnica] [Personal] [Herramientas]

Folio	ID Sitio Telesites	Región	Nombre de Sitio	Latitud	Longitud	Fecha de Solicitud	Fecha de Atención	Estatus	Solicitud	Calendario	Editar	Reporte de VT
-	-	-	-	-	-	-	-	Atendida	[Icono]			[Icono]
-	-	-	-	-	-	-	-	Pendiente	[Icono]	[Icono]	[Icono]	
-	-	-	-	-	-	-	-	Por aceptar	[Icono]	[Icono]!	[Icono]	
-	-	-	-	-	-	-	-	Programado	[Icono]	[Icono]	[Icono]	
-	-	-	-	-	-	-	-	Reprogramado	[Icono]	[Icono]	[Icono]	
-	-	-	-	-	-	-	-	Cancelado	[Icono]	[Icono]	[Icono]	
-	-	-	-	-	-	-	-	Indisponible	[Icono] X	[Icono]	[Icono]	
-	-	-	-	-	-	-	-	Prelación	[Icono] O	[Icono]	[Icono]	

Pantalla

Conservatorio AT&T | Usuario: Alejandro Gómez Herrera

Consultar / Buscar Sitios | Solicitud de Información | Solicitud de Factibilidad | **Visita Técnica** | Solicitud de Colocación | Acuerdo de Sitio | Elaboración de Proyecto y Presupuesto | Proyecto de Nueva Distro Cavi | Colocación / Verificación | Facturación

Solicitud de Visita Técnica

Región: **Región 1** | Estado: **Ciudad de México** | Municipio: **Miguel Hidalgo**

Folio	ID Sitio Telesites	Nombre de Sitio	Latitud	Longitud	Seleccionar
.	<input type="radio"/>
.	<input type="radio"/>
.	<input type="radio"/>
.	<input type="radio"/>
.	<input type="radio"/>

Seleccionar personal

Asignar	Responsable	Eliminar	Proveedor	Nombre	Agregar
	<input type="radio"/>	<input type="radio"/>	.	Santiago	<input type="radio"/>
	<input type="radio"/>	<input type="radio"/>	.	Eduardo	<input type="radio"/>
	<input type="radio"/>	<input type="radio"/>	.	Miguel	<input type="radio"/>

Seleccionar herramientas

Herramienta	Eliminar	Herramienta	Agregar
Chaleco	<input type="radio"/>	Chaleco	<input type="radio"/>
Lentes	<input type="radio"/>	Batas	<input type="radio"/>
		Pinzas	<input type="radio"/>

58

Registrar Solicitud de Visita Técnica

telesites

Concepción AT&T | Usuario: Alejandro Gómez Herrera

Consultar / Buscar Sitios	Solicitud de Información	Solicitud de Factibilidad	Visita Técnica	Solicitud de Colocación	Acuerdo de Sitio	Elaboración de Proyecto y Presupuesto	Proyecto de Nueva Obra Civil	Colocación / Verificación	Facturación
------------------------------	-----------------------------	------------------------------	---------------------------	----------------------------	---------------------	--	---------------------------------	------------------------------	-------------

Solicitud de Visita Técnica

Pantalla



Solicitaste Visita Técnica del sitio: XXXXXXX
Folio de solicitud es: xxxxxx
Fecha de solicitud: dd-mm-aada

Será enviada una notificación a tu correo cuando la
información se encuentre disponible.

Aviso de Privacidad | Copyright (C) 2016, Telesites | Condiciones de Uso

Pantalla

The screenshot displays the 'telesites' logo at the top. Below it, the title 'Sistema Electrónico de Gestión' is centered. A message states: 'Has registrado una nueva solicitud.' Below this, two fields are shown: 'Tipo de Solicitud:' with the value '"Tipo de Solicitud"' and 'Folio:' with the value '"Folio de Solicitud"'. At the bottom, there is a 'CONTACTO' section with the text: 'Usted está recibiendo este correo porque se encuentra suscrito al boletín de notificaciones del Sistema Electrónico de Gestión'. The footer includes 'Telesites' and 'Telesites - SEG'.

Flujo
alternativo

1. En el paso 1. El Usuario Concesionario oprime el botón "Solicitar Servicio" (de Visita Técnica) dentro de la pantalla **Detalle de Sitio**:
 - a. Se retoma el flujo en el paso 10.
2. En el paso 9. El Usuario Concesionario no selecciona el Sitio:
 - a. El SEG muestra un mensaje de error explicando lo ocurrido.
 - b. Se retoma el flujo en el paso 5.
3. En el paso 9. No se ha seleccionado Sitio, personal que asistirá, persona responsable:
 - a. El SEG muestra un mensaje de error explicando lo ocurrido.
Se retoma el flujo en el paso 5.

Registrar Solicitud de Visita Técnica

telesites

Concesionario AT&T | Usuario: Alejandro Gómez Herrera

Consultar / Buscar Sitio | Solicitud de Información | Solicitud de Facturación | **Visita Técnica** | Solicitud de Cosección | Acuerdo de Sitio | Elaboración de Proyecto y Presupuesto | Proyecto de Nueva Clara Civil | Colocación / Verificación | Facturación

Solicitud de Visita Técnica

Región: Región 1 | Estado: Ciudad de México | Municipio: Miguel Hidalgo

Foto	ID Sitio Telesites	Nombre de Sitio	Latitud	Longitud	Seleccionar
					<input type="radio"/>
					<input type="radio"/>
					<input type="radio"/>
					<input type="radio"/>
					<input type="radio"/>

Selección de Visita Técnica

No ha sido seleccionado ningún Personal Responsable / Personal.

Aceptar

Selección personal

Selección herramientas

Buscar personal...

Asista	Responsable	Eliminar
Juan	<input type="radio"/>	<input type="button" value="X"/>
Pedro	<input type="radio"/>	<input type="button" value="X"/>
Fernando	<input type="radio"/>	<input type="button" value="X"/>

Preseleccionar

Preseleccionar	Nombre	Agregar
-	Santiago	<input type="button" value="X"/>
-	Eduardo	<input type="button" value="X"/>
-	Miguel	<input type="button" value="X"/>

Herramienta

Herramienta	Eliminar
Chaleco	<input type="button" value="X"/>
Lentes	<input type="button" value="X"/>

Herramienta

Herramienta	Agregar
Casco	<input type="button" value="X"/>
Batas	<input type="button" value="X"/>
Pantalones	<input type="button" value="X"/>

Solicitar servicio | Cancelar

Aviso de Privacidad | Copyright (C) 2016, Telesites | Condiciones de Uso

Flujo
alternativo

- En el paso 9, El sitio presenta **Prelación** para realizar Visita Técnica. El SEG envía una notificación de prelación sobre Sitio a la pantalla del Usuario Concesionario Indicando que el Sitio presenta Prelación y que ya se encuentra en la fila de espera.

Registrar Solicitud de Visita Técnica

telesites

Concesionario: AT&T | Usuario: Alejandro Gómez Nieto

Consultar / Buscar Sites	Solicitud de Información	Solicitud de Facilidad	Visita Técnica	Solicitud de Concesión	Acuerdo de Sitio	Elaboración de Proyecto y Presupuesto	Proyecto de Nueva Clara Civil	Calificación / Verificación	Facturación
--------------------------	--------------------------	------------------------	----------------	------------------------	------------------	---------------------------------------	-------------------------------	-----------------------------	-------------

Solicitud de Visita Técnica

Pantalla



Solicitaste Visita Técnica del sitio: XXXXXXX
Folio de solicitud es: xxxxxx
Fecha de solicitud: dd-mm-aaaa

El sitio presenta prelación para realizar la visita técnica. La solicitud ha sido agregada a la fila de espera.

Será enviada una notificación a tu correo cuando la información se encuentre disponible.

Aviso de Privacidad | Copyright (C) 2016, Telesites | Condiciones de Uso

Restricción

- Máximo de solicitudes mensuales por Concesionario: 200.
(Inciso 2.5.1 "Solicitud de Servicio de Visita Técnica, Anexo 1 "Servicios" de la Oferta)
- Prolación: Se trata de una fila de Solicitudes. (Inciso 2.5.3 "Solicitud de Servicio de Visita Técnica", Anexo 1 "Servicios" de la Oferta)

Registrar Solicitud de Visita Técnica

Pantalla

R

Aceptar/rechazar fecha de Visita Técnica

Descripción Permite aceptar o rechazar la fecha de la Visita Técnica.

Disparador El Usuario Concesionario oprime el icono "Calendario".

- En la pantalla del Usuario Concesionario.
- Dentro de la lista de Solicitudes de Visita Técnica.

Pasos:

Flujo principal

1. El Usuario Concesionario oprime el icono "Calendario" en la página de "Visita Técnica", cuando el estatus se encuentre "Por aceptar".
 2. El SEG muestra las fechas (y horas) que Telesites propone para llevar a cabo la Visita técnica.
 3. El Usuario Concesionario oprime el icono "Programar" en una fecha.
 4. El SEG cambia el estatus a "Programada".
 5. El SEG envía un mensaje con el Acuse al correo del Concesionario.
 6. El SEG muestra un Acuse al Usuario Concesionario.
-

Aceptar/rechazar fecha de Visita Técnica

telesites

Concesionario: AT&T | Usuario: Alejandro Gómez Herrera

Consultar / Buscar Sitio Salvo de Información Salvo de Factibilidad Visita Técnica Salvo de Colocación Acuerdo de Sitio Elaboración de Proyecto y Presupuesto Proyecto de Nuevo Onda Cruz Colocación / Verificación Facturación

Entre DD / MM / AAAA Y DD / MM / AAAA

Folio	ID Site Telesites	Región	Nombre de Sitio	Latitud	Longitud	Fecha de Solicitud	Fecha de Atención	Estatus	Solicitud	Calendario	Editor	Reporte de VT
								Atendida				
								Pendiente				
								Por aceptar				
								Programada				
								Reprogramada				
								Censurada				
								Indisponible				
								Preliminar				

Aviso de Privacidad | Copyright (C) 2016, Telesites | Condiciones de Uso

Pantalla

telesites

Concesionario: AT&T | Usuario: Alejandro Gómez Herrera

Consultar / Buscar Sitio Salvo de Información Salvo de Factibilidad Visita Técnica Salvo de Colocación Acuerdo de Sitio Elaboración de Proyecto y Presupuesto Proyecto de Nuevo Onda Cruz Colocación / Verificación Facturación

Folio: XXXXXX - ID Telesites: H17845 - Región: 9 - Sitio: Guerrero Tepeji

Fecha propuesta 1: 1-junio-2016
Fecha propuesta 2: 10-junio-2016
Fecha propuesta 3: 23-junio-2016

AUGUST 2016

S	M	T	W	T	F	S
	1	2	3	4	5	6
7	8	9	10	11	12	13
14	15	16	17	18	19	20
21	22	23	24	25	26	27
28	29	30	31			

Sitio Cruz Atlixpón

Aviso de Privacidad | Copyright (C) 2016, Telesites | Condiciones de Uso

telesites

Concesionario AT&T | Usuario: Alejandro Gómez Hernández

Consultar / Buzón	Solicitud de Información	Solicitud de Factibilidad	Visita Técnica	Solicitud de Colocación	Acuerdo de Sitio	Elaboración de Proyecto y Presupuesto	Proyecto de Nueva Obra Civil	Colocación / Verificación	Facturación
-------------------	--------------------------	---------------------------	----------------	-------------------------	------------------	---------------------------------------	------------------------------	---------------------------	-------------

Solicitud de Visita Técnica

Pantalla



Programaste Visita Técnica del sitio: XXXXXXX
Folio de solicitud es: XXXXX
Fecha de visita: dd-mm-aaaa

Aviso de Privacidad | Copyright (C) 2016, Telesites | Condiciones de Uso

Aceptar/rechazar fecha de Visita Técnica



**Flujo
alternativo**

1. En el paso 3, El Usuario Concesionario rechazó las fechas de la Visita Técnica:
 - a. Se manda correo a Telesites para reprogramar la Fecha de Visita Técnica
 - b. Telesites propone la fecha y hora (hasta 3) para la Visita Técnica.
 - c. El Usuario Concesionario oprime el icono "Programar".
Se retoma el flujo principal en el paso 4.

Aceptar/rechazar fecha de Visita Técnica

telesites

Concesionario AT&T | Usuario: Alejandro Gomez Herrero

Consultar / Borrar Selecciones Selecciones Web Selecciones Asignar Elaboración de Proyecto de Colaboración / Facturación

Folio: XXXXXX ; ID Telesites: HT7845 ; Región: 9 ; Sitio: Guerrero Tepetzi

Fecha propuesta 1: 8-junio-2016
Fecha propuesta 2: 10-junio-2016
Fecha propuesta 3: 20-junio-2016

Programar ☒ Reprogramar ☐ Rechazar ☒ Cancelar ☐

Reporte de VT

AUGUST 2016						
S	M	T	W	T	F	S
	1	2	3	4	5	6
7	8	9	10	11 ●	12 ●	13
14	15	16	17	18	19	20
21	22	23	24	25 ● Sta Cruz Atzacón	26	27
28	29	30	31			

Pantalla

Aviso de Privacidad | Copyright (C) 2016, Telesites | Condiciones de Uso

Reprogramar Visita Técnica

Descripción	Permite al Usuario Concesionario reprogramar la fecha de una Visita Técnica.
Disparador	El Usuario Concesionario oprime el icono "Reprogramar" dentro del calendario de Visita Técnica
Pasos:	<ol style="list-style-type: none"> 1. El Usuario Concesionario oprime el icono "Reprogramar" dentro del Calendario de Visitas Técnicas. 2. El SEG envía a Telesites la notificación de la solicitud de "Reprogramar" la "Visita Técnica". 3. El SEG muestra el calendario para reprogramar la Visita Técnica, Telesites registra la fecha y hora (propone hasta 3 fechas) para la Visita Técnica. 4. El SEG envía al Concesionario la notificación de la reprogramación de la Visita Técnica 5. En el SEG el Usuario Concesionario oprime el icono "Programar". 6. El SEG envía un mensaje con el Acuse de Registro, al correo del Usuario Concesionario y a Telesites. 7. El SEG muestra un Acuse de Registro al Usuario Concesionario.
Flujo principal	
Restricción	Se cuenta con 5 días hábiles para reprogramar la fecha de VT contados a partir de la fecha de Solicitud. (Penúltimo párrafo del inciso 2.5.4 "Programación de la Visita Técnica" del Anexo 1 "Servicios" de la Oferta)

Reprogramar Visita Técnica

telesites

Concesionario AT&T | Usuario: Alejandro Gómez Herrera

Consultar / Borrar | Solicitudes | Visitas | Solicitudes | Acuerdos | Elaboración de | Proyecto de | Colocación / | Facturación

Folio: XXXXXX :: ID Telesites: HI7845 :: Región: 9 :: Sitio: Guerrero Tapeji

Fecha propuesta 1: 9-junio-2016
Fecha propuesta 2: 10-junio-2016
Fecha propuesta 3: 23-junio-2016

Programar ☒ **Reprogramar** ☒ Rechazar ☒ Cancelar ☒

AUGUST 2016

S	M	T	W	T	F	S
	1	2	3	4	5	6
7	8	9	10	11 ●	12 ●	13
14	15	16	17	18	19	20
21	22	23	24	25 ● Sta. Cruz Atlixpón	26	27
28	29	30	31			



Reporte de VT

Pantalla

Aviso de Privacidad | Copyright (C) 2016, Telesites | Condiciones de Uso

Reprogramar Visita Técnica

telesites

Concesionario: AT&T | Usuario: Alejandra Gómez Herrera  

Consultar / Buzón de Votos	Solicitud de Información	Solicitud de Factibilidad	Visita Técnica	Solicitud de Colocación	Acuerdo de Sitio	Elaboración de Proyecto y Presupuesto	Proyecto de Nuevo Canal Óptico	Calificación / Verificación	Facturación
----------------------------	--------------------------	---------------------------	-----------------------	-------------------------	------------------	---------------------------------------	--------------------------------	-----------------------------	-------------

Solicitud de Visita Técnica

Pantalla



Programaste Visita Técnica del sitio: XXXXXXXX
Folio de solicitud es: xxxxxx
Fecha de visita: dd-mm-aaaa

Aviso de Privacidad | Copyright (C) 2016, Telesites | Condiciones de Uso

Pantalla

Telesites - SEG

telesites

Sistema Electrónico de Gestión

Has registrado una nueva solicitud.

Tipo de Solicitud:	"Tipo de Solicitud"
Folio:	<u>"Folio de Solicitud"</u>

CONTACTO

Telesites

Usted está recibiendo este correo porque se encuentra suscrito al boletín de notificaciones del Sistema Electrónico de Gestión

Telesites - SEG

Cancelar Visita Técnica

Descripción Permite cancelar una Visita Técnica.

Disparador El Usuario Concesionario oprime el icono "Cancelar" dentro del calendario de Visitas Técnicas.

Pasos:

1. El Usuario Concesionario oprime el icono "Cancelar" dentro del calendario de Visitas Técnicas.
2. El SEG muestra una pantalla para confirmar la acción.
3. El Usuario Concesionario confirma la acción, oprimiendo el botón Confirmar.
4. El SEG envía un mensaje al correo del Usuario Concesionario.
5. El SEG muestra un Acuse de cancelación al Usuario Concesionario.

Flujo principal

telesites

Concesionario AT&T | Usuario Alejandro Gómez Herrera

Folio: XXXXXX : ID Telesites: HI7845 : Región: 9 : Sitio: Guerrero Tepeji

Fecha propuesta 1: 9-junio-2016
Fecha propuesta 2: 10-junio-2016
Fecha propuesta 3: 23-junio-2016

Programar ☒ Reprogramar ☐ Rechazar ☐ **Cancelar ☒**

Reporte de VT

AUGUST 2016						
S	M	T	W	T	F	S
	1	2	3	4	5	6
7	8	9	10	11 ●	12 ●	13
14	15	16	17	18	19	20
21	22	23	24	25 ● Sta. Cruz Atlixpán	26	27
28	29	30	31			

Aviso de Privacidad | Copyright (C) 2016, Telesites | Condiciones de Uso

Cancelar Visita Técnica

[illegible]

Selecciones	
<input type="checkbox"/> Argentina	<input type="checkbox"/> Paraguay
<input type="checkbox"/> Brasil	<input type="checkbox"/> Uruguay
<input type="checkbox"/> Chile	<input type="checkbox"/> Colombia
<input type="checkbox"/> Ecuador	<input type="checkbox"/> Venezuela
<input type="checkbox"/> Perú	<input type="checkbox"/> México
<input type="checkbox"/> Costa Rica	<input type="checkbox"/> El Salvador
<input type="checkbox"/> Guatemala	<input type="checkbox"/> Honduras
<input type="checkbox"/> Nicaragua	<input type="checkbox"/> Panamá
<input type="checkbox"/> Cuba	<input type="checkbox"/> Haití
<input type="checkbox"/> República Dominicana	<input type="checkbox"/> Puerto Rico

AVISO de Privacidade | Copyright (C) 2016, Talesites | Condições de Uso

telesites

CompuNet / Banco de Datos
Fecha: 08/06/2016

Selección de ID Telesites HI7845 - Región: 9 - Sitio Guerrero Tepaz

Programar [✓] Reprogramar [C] Rechazar [X] Cancelar [-]

Fecha propuesta 1: 9-junio-2016
Fecha propuesta 2: 10-junio-2016
Fecha propuesta 3: 23-junio-2016

AUGUST 2016

S	M	T	W	T	F	S
	1	2	3	4	5	6
7	8	Cancelar Visita Técnica			X	13
14	15	La visita técnica ha sido cancelada. Foliar «Número de Folios»				20
21	22	Aceptar				27
28	29	30	31			

Selección de ID Telesites HI7845 - Región: 9 - Sitio Guerrero Tepaz

Programar [✓] Reprogramar [C] Rechazar [X] Cancelar [-]

Fecha propuesta 1: 9-junio-2016
Fecha propuesta 2: 10-junio-2016
Fecha propuesta 3: 23-junio-2016

AUGUST 2016

S	M	T	W	T	F	S
	1	2	3	4	5	6
7	8	Cancelar Visita Técnica			X	13
14	15	La visita técnica ha sido cancelada. Foliar «Número de Folios»				20
21	22	Aceptar				27
28	29	30	31			

Nombre	Puntaje
Juan	
Pedro	
Fernando	

Anexo de Privacidade | Copyright (C) 2016, Telesites | Condições de Uso

Cambiar personal de Visita Técnica

Descripción Permite hacer cambios al personal que asistirá a la Visita Técnica.

Disparador El Usuario Concesionario oprime el icono "Editar personal" dentro de la pantalla *Detalle de Visita Técnica*.

Pasos:

**Flujo
principal**

1. El Usuario Concesionario oprime el icono "Editar" en el renglón del sitio que sea modificar dentro de la pantalla *Visita Técnica*.
 2. El SEG muestra un formulario con el personal registrado.
 3. El Usuario Concesionario edita el personal.
 4. El Usuario Concesionario oprime el botón "Registrar".
 5. El SEG registra los cambios.
 6. El SEG muestra un Acuse de cambio.
-

Cambiar personal de Visita Técnica

telesites

Concesionario AT&T : Usuario: Alejandro Gómez Herrera

Consultar / Buscar Sitio Estado de Información Situación de Factibilidad Visita Técnica Situación de Colocación Acuerdo de Sitio Elaboración de Proyecto y Presupuesto Proyecto de Nueva Onda Cód. Calificación / Verificación Facturación

Buscar (nombre de sitio) Entre: DD / MM / AAAA y: DD / MM / AAAA Q. Buscar Seleccionar Visita Técnica Personal Herramientas

Foto	ID Sitio Telesites	Región	Nombre de Sitio	Latitud	Longitud	Fecha de Solicitud	Fecha de Atención	Estatus	Solicitud	Calendario	Editar	Reporte de VT
								Atendida				
								Pendiente				
								Por aceptar				
								Programada				
								Reprogramada				
								Cancelado				
								Indisponible				
								Precisión				

Aviso de Privacidad | Copyright (C) 2016, Telesites | Condiciones de Uso

Pantalla

telesites

Concesionario AT&T : Usuario: Alejandro Gómez Herrera

Consultar / Buscar Sitio Estado de Información Situación de Factibilidad Visita Técnica Situación de Colocación Acuerdo de Sitio Elaboración de Proyecto y Presupuesto Proyecto de Nueva Onda Cód. Calificación / Verificación Facturación

Detalle de Visita Técnica

Foto	ID Sitio Telesites	Nombre de Sitio	Latitud	Longitud

Seleccionar personal

Seleccionar herramientas

Buscar personal

Avatar	Responsable	Eliminar	Proveedor	Nombre	Apellido
	<input type="radio"/>	<input type="checkbox"/>	Proveedores	Santiago	Edwards
	<input type="radio"/>	<input type="checkbox"/>			
	<input type="radio"/>	<input type="checkbox"/>			

Registrar

Cancelar

Buscar herramienta

Herramienta	Eliminar	Herramienta	Agregar
Chalaca	<input type="checkbox"/>	Calaca	<input type="checkbox"/>
Vereda	<input type="checkbox"/>	Banca	<input type="checkbox"/>
		Fuente	<input type="checkbox"/>

Aviso de Privacidad | Copyright (C) 2016, Telesites | Condiciones de Uso

Cambiar personal de Visita Técnica

Pantalla

telesites

Concedimiento: AFET 1 Usuario: Alejandro Gómez Herrera

Consultar / Buscar Sitio | Solicitudes de Información | Solicitudes de Factibilidad | **Visita Técnica** | Solicitudes de Colocación | Acuerdo de Sitio | Elaboración de Proyecto y Presupuesto | Proyecto de Nueva Onda Civil | Colocación / Verificación | Facturación

Detalle de Visita Técnica

Folio	ID Sitio Telesites	Nombre de Sitio	Latitud	Longitud
Detalle de Visita Técnica				
Los cambios han sido guardados.				
Aceptar				

Seleccionar personal

Q Buscar personal

Asiste	Responsable	Eliminar	Proveedor	Nombre	Agregar
Juan	<input type="radio"/>	<input type="radio"/>	-	Santiago	<input type="radio"/>
Pedro	<input type="radio"/>	<input type="radio"/>	-	Edgar	<input type="radio"/>
Fernando	<input type="radio"/>	<input type="radio"/>	-	Miguel	<input type="radio"/>

Registrador

Cancelar

Seleccionar herramientas

Q Buscar herramienta

Herramienta	Eliminar	Herramienta	Agregar
Chaveta	<input type="radio"/>	Cable	<input type="radio"/>
Lentes	<input type="radio"/>	Batas	<input type="radio"/>
	<input type="radio"/>	Pinzas	<input type="radio"/>

Registrar

Cancelar

Aviso de Privacidad | Copyright (C) 2016, Telesites | Condiciones de Uso

Flujo
alternativo

1. En el paso 4. No se ha seleccionado personas o responsable:
 - a. El SEG muestra un mensaje de error explicando lo ocurrido.
 - b. Se retoma el flujo en el paso 3.

Pantalla

telesites

Concedimiento: AFET 1 Usuario: Alejandro Gómez Herrera

Consultar / Buscar Sitio | Solicitudes de Información | Solicitudes de Factibilidad | **Visita Técnica** | Solicitudes de Colocación | Acuerdo de Sitio | Elaboración de Proyecto y Presupuesto | Proyecto de Nueva Onda Civil | Colocación / Verificación | Facturación

Detalle de Visita Técnica

Folio	ID Sitio Telesites	Nombre de Sitio	Latitud	Longitud
Detalle de Visita Técnica				
No ha sido seleccionado ningún Personal Responsable / Personal.				
Aceptar				

Seleccionar personal

Q Buscar personal

Asiste	Responsable	Eliminar	Proveedor	Nombre	Agregar
Juan	<input type="radio"/>	<input type="radio"/>	-	Santiago	<input type="radio"/>
Pedro	<input type="radio"/>	<input type="radio"/>	-	Edgar	<input type="radio"/>
Fernando	<input type="radio"/>	<input type="radio"/>	-	Miguel	<input type="radio"/>

Registrador

Cancelar

Seleccionar herramientas

Q Buscar herramienta

Herramienta	Eliminar	Herramienta	Agregar
Chaveta	<input type="radio"/>	Cable	<input type="radio"/>
Lentes	<input type="radio"/>	Batas	<input type="radio"/>
	<input type="radio"/>	Pinzas	<input type="radio"/>

Registrar

Cancelar

Aviso de Privacidad | Copyright (C) 2016, Telesites | Condiciones de Uso

Cambiar personal de Visita Técnica

Restricción

3 (tres) días hábiles antes de la Visita Técnica se desactiva esta funcionalidad.
De conformidad con lo establecido en el penúltimo párrafo del inciso 2.5.5 "Del Personal del Concesionario que Atenderá la Visita Técnica, del Anexo I "Servicios" de la Oferta).

telesites

Concesionario: AT&T | Usuario: Alejandro Gómez Navarro

Consultar / Buscar Sitio	Selección de Información	Selección de Funcionalidad	Detalle de Visita Técnica	Detalle de Contrato	Asignación de Sitio	Elaboración de Proyecto y Presupuesto	Proyecto de Nueva Onda Civil	Definición / Verificación	Facturación
--------------------------	--------------------------	----------------------------	---------------------------	---------------------	---------------------	---------------------------------------	------------------------------	---------------------------	-------------

Detalle de Visita Técnica

Pantalla

Foto: ID Sitio Telesites: Nombre de Sitio: Latitud: Longitud:

Detalle de Visita Técnica

No se permite editar el personal tres días hábiles antes de la visita

Aceptar

Seleccionar personal

Seleccionar herramientas

Buscar personal

Apellido	Primer nombre	Eliminar
Juan		<input type="radio"/>
Pedro		<input type="radio"/>
Fernando		<input type="radio"/>

Proveedor: Nombre: Agregar

Santiago	<input type="radio"/>
Eduardo	<input type="radio"/>
Isabel	<input type="radio"/>

Registrar

Buscar herramienta

Herramienta	Eliminar
Chalaca	<input type="radio"/>
Botas	<input type="radio"/>
Pinzas	<input type="radio"/>

Cancelar

Aviso de Privacidad | Copyright (C) 2016, Telesites | Condiciones de Uso

Cambiar herramientas de Visita Técnica

Descripción Permite hacer cambios a las herramientas que se llevarán a la Visita Técnica.

Disparador El Usuario Concesionario oprime el botón "Editar herramientas" dentro de la pantalla Detalle de Visita Técnica.

Pasos:

Flujo principal

1. El Usuario Concesionario oprime el botón "Editar herramientas" dentro de la pantalla **Detalle de Visita Técnica**.
 2. El SEG muestra un formulario con las herramientas registradas.
 3. El Usuario Concesionario edita las herramientas.
 4. El Usuario Concesionario oprime el botón "Registrar".
 5. El SEG registra los cambios.
 6. El SEG muestra un Acuse de cambio.
-

(Cambiar herramientas de Visita Técnica

telesites

Concesionario AT&T | Usuario Alejandro Gómez Heredia

Consultar / Buscar Sitios | Selección de Información | Selección de Feasibilidad | **Visita Técnica** | Selección de Colocación | Acuerdo de Sitio | Elaboración de Proyecto y Presupuesto | Proyecto de Nuevo Obra Civil | Comensación / Verificación | Facturación

Filtrar e incluir en Sitio: Entre DD / MM / AAAA y DD / MM / AAAA

Foto	ID Sitio Telesites	Región	Nombre de Sitio	Latitud	Longitud	Fecha de Solicitud	Fecha de Atención	Estatus	Solicitud	Calendario	Editar	Reporte de VT
								Atendida				
								Pendiente				
								Por aceptar				
								Programada				
								Reprogramada				
								Cancelada				
								Indisponible				
								Preselección				

Aviso de Privacidad | Copyright (C) 2016, Telesites | Condiciones de Uso

Pantalla

telesites

Concesionario AT&T | Usuario Alejandro Gómez Heredia

Consultar / Buscar Sitios | Selección de Información | Selección de Feasibilidad | **Visita Técnica** | Selección de Colocación | Acuerdo de Sitio | Elaboración de Proyecto y Presupuesto | Proyecto de Nuevo Obra Civil | Comensación / Verificación | Facturación

Detalle de Visita Técnica

Foto	ID Sitio Telesites	Nombre de Sitio	Latitud	Longitud

Seleccionar personal

Asiste	Responsable	Eliminar	Proveedor	Nombre	Agregar
<input type="radio"/>	<input type="radio"/>	<input type="button" value="X"/>		Camilo	<input type="button" value="+"/>
<input type="radio"/>	<input type="radio"/>	<input type="button" value="X"/>		Eduardo	<input type="button" value="+"/>
<input type="radio"/>	<input type="radio"/>	<input type="button" value="X"/>		Miguel	<input type="button" value="+"/>

Seleccionar herramientas

Herramienta	Eliminar	Herramienta	Agregar
Casco	<input type="button" value="X"/>		<input type="button" value="+"/>
Llave	<input type="button" value="X"/>		<input type="button" value="+"/>
Botón	<input type="button" value="X"/>		<input type="button" value="+"/>
Pezos	<input type="button" value="X"/>		<input type="button" value="+"/>

Aviso de Privacidad | Copyright (C) 2016, Telesites | Condiciones de Uso

Flujo alternativo

1. En el paso 4, No se han seleccionado herramientas:
 - a. El SEG muestra un mensaje de error explicando lo ocurrido.
 - b. Se retorna el flujo en el paso 3.

Cambiar herramientas de Visita Técnica

telesites

Consultorio AT&T | Usuario: Alejandro Gómez Herrera

Consultar / Buscar Sitio | Solicitudes de Información | Solicitudes de Recibidos | Visita Técnica | Seguridad de Colocación | Acuerdo de Sitio | Elaboración de Proyecto y Presupuesto | Proyecto de Nuevo Ocio Civil | Calificación / Verificación | Facturación

Detalle de Visita Técnica

Foto | ID-Sitio Telesites | Nombre de Sitio | Latitud | Longitud

Detalle de Visita Técnica

No ha sido seleccionado ningún herramienta

Aceptar

Seleccionar personal

Seleccionar herramientas

Buscar personal...

Buscar herramienta...

Asiste: Juan, Pedro, Fernando

Responsable: [radio buttons]

Eliminar: [botones]

Proveedor: Nombre, Apellido

Herramienta: [botones]

Registrar

Cancelar

Aviso de Privacidad | Copyright (C) 2016, Telesites | Condiciones de Uso

telesites

Consultorio AT&T | Usuario: Alejandro Gómez Herrera

Consultar / Buscar Sitio | Solicitudes de Información | Solicitudes de Recibidos | Visita Técnica | Seguridad de Colocación | Acuerdo de Sitio | Elaboración de Proyecto y Presupuesto | Proyecto de Nuevo Ocio Civil | Calificación / Verificación | Facturación

Detalle de Visita Técnica

Foto | ID-Sitio Telesites | Nombre de Sitio | Latitud | Longitud

Detalle de Visita Técnica

Los cambios han sido guardados.

Aceptar

Seleccionar personal

Seleccionar herramientas

Buscar personal...

Buscar herramienta...

Asiste: Juan, Pedro, Fernando

Responsable: [radio buttons]

Eliminar: [botones]

Proveedor: Nombre, Apellido

Herramienta: [botones]

Registrar

Cancelar

Aviso de Privacidad | Copyright (C) 2016, Telesites | Condiciones de Uso

3.6. Solicitudes de Colocación

Consultar Solicitudes de Colocación

Descripción	Permite al Usuario Concesionario consultar una lista de las Solicitudes de Colocación que ha realizado.
Disparador	El Usuario Concesionario oprime el botón "Solicitud de Colocación" en la barra del menú principal.
Pasos:	

Consultar Solicitudes de Colocación

Flujo
principal

1. El Usuario Concesionario oprime el botón "Solicitud de Colocación".
2. El SEG muestra una lista de las Solicitudes de Colocación que ha realizado. Los datos se muestran filtrados por fecha de solicitud en orden ascendente (el más antiguo primero). Los datos que se muestran son:
 - a. Folio
 - b. ID de Sitio Telesites
 - c. Región
 - d. Nombre de sitio
 - e. Latitud
 - f. Longitud
 - g. Fecha de solicitud
 - h. Fecha de atención
 - i. Estatus
 - i. Pendiente

La Solicitud está en manos de Telesites.

La Solicitud fue corregida y está en manos de Telesites.
 - ii. Atendido

La Solicitud fue aceptada. Telesites puede elaborar el Acuerdo de Sitio.
 - iii. En corrección

Telesites revisó la Solicitud y requiere corrección de la misma.
 - iv. Expirado

Expiró el tiempo límite para que el CS corrija la Solicitud.
 - v. Cancelado

El CS no corrige la solicitud de colocación de acuerdo a la factibilidad otorgada. En tal escenario Telesites determina que no es factible y por ende se cancela la misma.
 - vi. Prelación

El Sitio presenta prelación.
 - vii. Concluido.

Se generó Acuerdo de Sitio
 - j. Icono Solicitud(de Colocación) descargable
 - k. Icono Respuesta (a Solicitud de Colocación) descargable
 - l. Icono Editar (la solicitud de colocación)
 - m. Icono Acuerdo de Sitio descargable.
3. Con los Filtros:
 - a. Folio o Nombre de Sitio

Entre (Fecha) y (Fecha)


















Consultar Solicitudes de Colocación

telesites

Concesionario AT&T | Usuario: Alejandro Gómez Herrera

Consultar / Buscar Sitios	Solicitud de Información	Solicitud de Factibilidad	Visita Técnica	Solicitud de Colocación	Acuerdo de Sitio	Elaboración de Proyecto y Presupuesto	Proyecto de Nueva Obra Civil	Colocación / Verificación	Facturación
---------------------------	--------------------------	---------------------------	----------------	-------------------------	------------------	---------------------------------------	------------------------------	---------------------------	-------------

Entre:
 y:

Folio	ID Sitio Telesites	Región	Nombre de Sitio	Latitud	Longitud	Fecha de Solicitud	Fecha de Atención	Estatus	Solicitud	Respuesta	Editar	Acuerdo de Sitio
								Atendida				
								Concluido				
								Pendiente				
								En corrección				
								Pendiente				
								Expirado				
								No factible (Cancelado)				

Pantalla

Aviso de Privacidad | Copyright (C) 2015, Telesites | Condiciones de Uso

Registrar Solicitud de Colocación

Descripción Permite al Usuario Concesionario registrar una Solicitud de Colocación.

Disparador El Usuario Concesionario oprime el botón "Registrar Solicitud de Colocación" dentro de la pantalla **Solicitud de Colocación**.

Pasos:

Flujo principal

1. El Usuario Concesionario oprime el botón "Registrar Solicitud de Colocación" dentro de la pantalla **Solicitud de Colocación**.
 2. El SEG muestra la pantalla **Registro de Colocación**.
 3. El Usuario Concesionario selecciona una Región, un Estado y un Municipio.
 4. El SEG muestra los Sitios (para los cuales se tiene un Resultado del Análisis de Factibilidad positivo) del Municipio señalado en el filtro por el usuario.
 5. El Usuario Concesionario selecciona un Sitio.
 6. El Usuario Concesionario oprime el botón "seleccionar servicio".
 7. El SEG muestra la pantalla de "Detalle de Solicitud de Colocación".
 8. Dentro de la pantalla "Detalle de Solicitud de Colocación," el Usuario Concesionario captura la información correspondiente marcada como obligatoria dentro del mismo formato.
 9. El Usuario Concesionario oprime el botón "Solicitar servicio".
 10. El SEG registra la Solicitud de Servicio de Colocación.
 11. El SEG genera un archivo PDF que contiene la Solicitud de Colocación.
 12. El SEG envía un mensaje con el acuse de Solicitud de Colocación al correo del Usuario Concesionario.
 13. El SEG muestra un Acuse de Solicitud de Servicio de Colocación.
-

Registrar Solicitud de Colocación

telesites

Concesionario AT&T | Usuario: Alejandro Gómez Herrero

Consultar / Buscar Sitio	Solicitud de Información	Solicitud de Factibilidad	Visita Técnica	Solicitud de Colocación	Acuerdo de Sitio	Elaboración de Proyecto y Presupuesto	Proyecto de Nueva Obra Civil	Colocación / Verificación	Facturación
Fecha de Inicio de Sitio		Entre		DD / MM / AAAA	y		DD / MM / AAAA	<input type="text"/> Buscar	
<input type="button" value="Registrar Solicitud de Colocación"/>									

Folio	ID Sitio Telesites	Región	Nombre de Sitio	Latitud	Longitud	Fecha de Solicitud	Fecha de Atención	Estatus	Solicitud	Respuesta	Editor	Acuerdo de Sitio
								Atendida				
								Cancelado				
								Pendiente				
								En corrección				
								Pendiente				
								Expirado				
								No factible (Cancelado)				

Aviso de Privacidad | Copyright (C) 2015, Telesites | Condiciones de Lso

Pantalla

telesites

Concesionario AT&T | Usuario: Alejandro Gómez Herrero

Consultar / Buscar Sitio	Solicitud de Información	Solicitud de Factibilidad	Visita Técnica	Solicitud de Colocación	Acuerdo de Sitio	Elaboración de Proyecto y Presupuesto	Proyecto de Nueva Obra Civil	Colocación / Verificación	Facturación
Fecha de Inicio de Sitio		Entre		DD / MM / AAAA	y		DD / MM / AAAA	<input type="text"/> Buscar	
<div> Región: <input type="text" value="Seleccionar Región"/> Estado: <input type="text" value="Seleccionar Estado"/> Municipio: <input type="text" value="Seleccionar Municipio"/> </div>									

Folio	ID Sitio Telesites	Nombre de Sitio	Latitud	Longitud	Seleccionar
					<input type="radio"/>

Aviso de Privacidad | Copyright (C) 2015, Telesites | Condiciones de Lso

Registrar Solicitud de Colocación

telesites

Concesionario: AT&T | Usuario: Alejandro Gómez Herrera

Consultar / Buscar Sitio	Solicitud de Información	Solicitud de Factibilidad	Visita Técnica	Solicitud de Colocación	Ayudante de Sitio	Elaboración de Proyecto y Presupuesto	Proyecto de Nuevo Obra Civil	Colocación / Verificación	Facturación
--------------------------	--------------------------	---------------------------	----------------	-------------------------	-------------------	---------------------------------------	------------------------------	---------------------------	-------------

Detalle Solicitud de Colocación

Sirve la presente Solicitud para requerir de manera formal a Telesites la revisión y el análisis de las condiciones y características técnicas del equipo que mi representada pretende instalar en el Sitio, derivado del resultado del Análisis de Factibilidad conforme a las condiciones imperantes en el Sitio.

Concesionario:		Coordenadas:	
Nombre de sitio:		Latitud norte:	X° XX' XX"
ID sitio cliente:		Longitud este:	X° XX' XX"

Dirección de sitio:	
---------------------	--

Requerimiento inicial de espacio en torre

Antena 1 RF (orientación)	0°	GDOS
Antena 2 RF (orientación)	0°	GDOS
Antena 3 RF (orientación)	0°	GDOS
Antena 4 RF (orientación)	0°	GDOS
Antena 5 RF (orientación)	0°	GDOS
Antena 6 RF (orientación)	0°	GDOS
Antena 7 MW (orientación)	0°	GDOS
Antena 8 MW (orientación)	0°	GDOS

Antena 1 RF (NCR)	0	MTS
Antena 2 RF (NCR)	0	MTS
Antena 3 RF (NCR)	0	MTS
Antena 4 RF (NCR)	0	MTS
Antena 5 RF (NCR)	0	MTS
Antena 6 RF (NCR)	0	MTS
Antena 7 MW (NCR)	0	MTS
Antena 8 MW (NCR)	0	MTS

Antena 1 RF (diámetro cesa)	0x0	CMS
Antena 2 RF (diámetro cesa)	0x0	CMS
Antena 3 RF (diámetro cesa)	0x0	CMS
Antena 4 RF (diámetro cesa)	0x0	CMS
Antena 5 RF (diámetro cesa)	0x0	CMS
Antena 6 RF (diámetro cesa)	0x0	CMS
Antena 7 MW (diámetro)	0	CMS
Antena 8 MW (diámetro)	0	CMS

Antena 1 RF (frecuencia) RX	0	MHz
Antena 2 RF (frecuencia) RX	0	MHz
Antena 3 RF (frecuencia) RX	0	MHz
Antena 4 RF (frecuencia) RX	0	MHz
Antena 5 RF (frecuencia) RX	0	MHz
Antena 6 RF (frecuencia) RX	0	MHz
Antena 7 MW (frecuencia) RX	0	GHz
Antena 8 MW (frecuencia) RX	0	GHz

Antena 1 RF (frecuencia) TX	0	MHz
Antena 2 RF (frecuencia) TX	0	MHz
Antena 3 RF (frecuencia) TX	0	MHz
Antena 4 RF (frecuencia) TX	0	MHz
Antena 5 RF (frecuencia) TX	0	MHz
Antena 6 RF (frecuencia) TX	0	MHz
Antena 7 MW (frecuencia) TX	0	GHz
Antena 8 MW (frecuencia) TX	0	GHz

Antena 1 RF (peso)	0	KGS
Antena 2 RF (peso)	0	KGS
Antena 3 RF (peso)	0	KGS
Antena 4 RF (peso)	0	KGS
Antena 5 RF (peso)	0	KGS
Antena 6 RF (peso)	0	KGS
Antena 7 MW (peso)	0	KGS
Antena 8 MW (peso)	0	KGS

Línea de transmisión RF calibre:	
Línea de transmisión MW calibre:	

Requerimiento de espacio en piso

Superficie	M²
Gabinete 1 Tecnología	
Gabinete 2 Tecnología	
Gabinete 3 Tecnología	
Gabinete 4 Tecnología	

Observaciones

Requerimiento de espacio para instalación de equipo de suministro de energía

Superficie	M²
Capacidad de transformador	

Se adjunta a la presente Solicitud (i) Código de Visita Técnica, si lo hay (ii) Resultado del Análisis de Factibilidad, y (iii) Anteproyecto de colocación de la infraestructura pretendida sea Equipo Aprobado, considerando el Equipo Preexistente, Elementos Auxiliares y características del Sitio, detallando la planta arquitectónica y la elevación de la Torre, así como la localización, altura y orientación tentativa que requiere mi representada para la instalación de sus equipos en la infraestructura Pasiva.

Fecha de recepción de la Solicitud

Solicitar servicio

Cancelar

Registrar Solicitud de Colocación

telesites

Concesionario AT&T | Usuario: Alejandro Gómez Herrera

Consultar / Buscar Sitios	Solicitud de Información	Solicitud de Factibilidad	Visita Técnica	Solicitud de Colocación	Acuerdo de Sitio	Elaboración de Proyecto y Presupuesto	Proyecto de Nueva Obra Civil	Colocación / Verificación	Pasturación
------------------------------	-----------------------------	------------------------------	-------------------	----------------------------	---------------------	--	---------------------------------	------------------------------	-------------

Solicitud de Colocación

Pantalla



Solicitaste Colocación en el sitio: XXXXXXX
Folio de solicitud es: xxxxxx (mismo info/fact/VT)
Fecha de solicitud: dd-mm-aaaa

Será enviada una notificación a tu correo cuando la
información se encuentre disponible.

Aviso de Privacidad | Copyright (C) 2016, Telesites | Condiciones de Uso

Registrar Solicitud de Colocación

Pantalla

Telesites - SEG

telesites

Sistema Electrónico de Gestión

Has registrado una nueva solicitud.

Tipo de Solicitud:	"Tipo de Solicitud"
Folio:	"Folio de Solicitud"

CONTACTO

Telesites

Usted está recibiendo este correo porque se encuentra suscrito al boletín de notificaciones del Sistema Electrónico de Gestión

Telesites - SEG

Flujo
alternativo

1. En el paso 7. El Usuario Concesionario no selecciona el Sitio:
 - a. El SEG muestra un mensaje de error explicando lo ocurrido.
 - b. Se retoma el flujo en el paso 5.
2. En el paso 7. El Usuario Concesionario no captura algún dato obligatorio:
 - a. El SEG muestra un mensaje de error explicando lo ocurrido.
 - b. Se retoma el flujo en el paso 6.

telesites

Compañero AT&T | Usuario Alejandro Gómez Méndez

Consultar / Buscar Sitio | Selección de Información | Selección de Feasibilidad | Visita Técnica | **Selección de Colocación** | Anuncio de Sitio | Elaboración de Proyecto y Presupuesto | Proyecto de Nueva Obra Civil | Colocación / Verificación | Posturación

Para el nombre de sitio: Entre ID / PIN / AAAA y: DD / MM / AAAA

Registro de Colocación

Región: Estado: Municipio:

Foto	ID Sitio Telesites	Nombre de Sitio	Latitud	Longitud	Seleccionar
					<input type="radio"/> <input type="radio"/> <input type="radio"/>

Registro de Colocación.

No ha sido seleccionado ningún sitio

Aviso de Privacidad | Copyright (C) 2016, Telesites | Condiciones de Uso

Pantalla

Registrar Solicitud de Colocación

telesites

Ministerio de Defensa

Comando en Jefe

Fecha: 15/05/2024

Hora: 14:30

Comandante

Nombre: _____

Identificación

Número: _____

Ubicación

Nombre: _____

Fecha

Fecha: _____

Objetivo

Objetivo: _____

Asignado

Asignado: _____

Elaborado

Elaborado: _____

Proyecto

Proyecto: _____

Observaciones

Observaciones: _____

Detalle Solicitud de Colocación

Se presenta Solicitud para requerir de manera formal a la Unidad de Asesoría de las Operaciones y Asesorías Técnicas del Estado para la implementación de la siguiente infraestructura:

Descripción	Observaciones
<p>1. Sistema de Almacenamiento de Datos</p> <p>2. Sistema de Procesamiento de Datos</p> <p>3. Sistema de Transmisión de Datos</p> <p>4. Sistema de Seguridad de Datos</p> <p>5. Sistema de Monitoreo de Datos</p> <p>6. Sistema de Análisis de Datos</p> <p>7. Sistema de Reportes de Datos</p> <p>8. Sistema de Backup de Datos</p> <p>9. Sistema de Restauración de Datos</p> <p>10. Sistema de Archivos de Datos</p>	<p>1. Sistema de Almacenamiento de Datos</p> <p>2. Sistema de Procesamiento de Datos</p> <p>3. Sistema de Transmisión de Datos</p> <p>4. Sistema de Seguridad de Datos</p> <p>5. Sistema de Monitoreo de Datos</p> <p>6. Sistema de Análisis de Datos</p> <p>7. Sistema de Reportes de Datos</p> <p>8. Sistema de Backup de Datos</p> <p>9. Sistema de Restauración de Datos</p> <p>10. Sistema de Archivos de Datos</p>

Requisitos de espacio en tierra:

Requisitos	Observaciones
<p>1. Sistema de Almacenamiento de Datos</p> <p>2. Sistema de Procesamiento de Datos</p> <p>3. Sistema de Transmisión de Datos</p> <p>4. Sistema de Seguridad de Datos</p> <p>5. Sistema de Monitoreo de Datos</p> <p>6. Sistema de Análisis de Datos</p> <p>7. Sistema de Reportes de Datos</p> <p>8. Sistema de Backup de Datos</p> <p>9. Sistema de Restauración de Datos</p> <p>10. Sistema de Archivos de Datos</p>	<p>1. Sistema de Almacenamiento de Datos</p> <p>2. Sistema de Procesamiento de Datos</p> <p>3. Sistema de Transmisión de Datos</p> <p>4. Sistema de Seguridad de Datos</p> <p>5. Sistema de Monitoreo de Datos</p> <p>6. Sistema de Análisis de Datos</p> <p>7. Sistema de Reportes de Datos</p> <p>8. Sistema de Backup de Datos</p> <p>9. Sistema de Restauración de Datos</p> <p>10. Sistema de Archivos de Datos</p>

Requisitos de espacio en el mar:

Requisitos	Observaciones
<p>1. Sistema de Almacenamiento de Datos</p> <p>2. Sistema de Procesamiento de Datos</p> <p>3. Sistema de Transmisión de Datos</p> <p>4. Sistema de Seguridad de Datos</p> <p>5. Sistema de Monitoreo de Datos</p> <p>6. Sistema de Análisis de Datos</p> <p>7. Sistema de Reportes de Datos</p> <p>8. Sistema de Backup de Datos</p> <p>9. Sistema de Restauración de Datos</p> <p>10. Sistema de Archivos de Datos</p>	<p>1. Sistema de Almacenamiento de Datos</p> <p>2. Sistema de Procesamiento de Datos</p> <p>3. Sistema de Transmisión de Datos</p> <p>4. Sistema de Seguridad de Datos</p> <p>5. Sistema de Monitoreo de Datos</p> <p>6. Sistema de Análisis de Datos</p> <p>7. Sistema de Reportes de Datos</p> <p>8. Sistema de Backup de Datos</p> <p>9. Sistema de Restauración de Datos</p> <p>10. Sistema de Archivos de Datos</p>

Requisitos de espacio para instalación de equipos de comunicaciones de enlace:

Requisitos	Observaciones
<p>1. Sistema de Almacenamiento de Datos</p> <p>2. Sistema de Procesamiento de Datos</p> <p>3. Sistema de Transmisión de Datos</p> <p>4. Sistema de Seguridad de Datos</p> <p>5. Sistema de Monitoreo de Datos</p> <p>6. Sistema de Análisis de Datos</p> <p>7. Sistema de Reportes de Datos</p> <p>8. Sistema de Backup de Datos</p> <p>9. Sistema de Restauración de Datos</p> <p>10. Sistema de Archivos de Datos</p>	<p>1. Sistema de Almacenamiento de Datos</p> <p>2. Sistema de Procesamiento de Datos</p> <p>3. Sistema de Transmisión de Datos</p> <p>4. Sistema de Seguridad de Datos</p> <p>5. Sistema de Monitoreo de Datos</p> <p>6. Sistema de Análisis de Datos</p> <p>7. Sistema de Reportes de Datos</p> <p>8. Sistema de Backup de Datos</p> <p>9. Sistema de Restauración de Datos</p> <p>10. Sistema de Archivos de Datos</p>

Se solicita a la presente Solicitud en el Código de Área Militar, en el caso de la Unidad de Asesoría de las Operaciones y Asesorías Técnicas del Estado, para la implementación de la siguiente infraestructura:

1. Sistema de Almacenamiento de Datos

2. Sistema de Procesamiento de Datos

3. Sistema de Transmisión de Datos

4. Sistema de Seguridad de Datos

5. Sistema de Monitoreo de Datos

6. Sistema de Análisis de Datos

7. Sistema de Reportes de Datos

8. Sistema de Backup de Datos

9. Sistema de Restauración de Datos

10. Sistema de Archivos de Datos

Fecha de recepción de la Solicitud: _____

☐ Solicitor aserbio

☐ Cancelar

Aviso de Privacidad | Copyright (C) 2016, Telesheet | Condiciones de Uso

- Máximo de solicitudes mensuales por Concesionario: 200. (Inciso 2.6.1 "Solicitud de Colocación" del Anexo I "Servicios" de la Oferta).
- 30 días hábiles posterior al resultado de Análisis de Factibilidad se desactiva esta funcionalidad. (Inciso 2.6.1 "Solicitud de Colocación" del Anexo I "Servicios" de la Oferta).
- 20 días hábiles posterior a la realización de Visita Técnica se desactiva esta funcionalidad. (Inciso 2.6.1 "Solicitud de Colocación" del Anexo I "Servicios" de la Oferta).
- Se requiere resultado del Análisis de Factibilidad para solicitar el Servicio de Solicitud de Colocación.

Restricción

Registrar Solicitud de Colocación

telesites

Concesionario AT&T | Usuario: Alejandro Gómez Henao

Consultar / Buscar Sítios | Solicitud de Información | Solicitud de Factibilidad | Vista Técnica | **Solicitud de Colocación** | Acuerdo de Site | Elaboración de Proyecto y Presupuesto | Proyecto de Nueva Obra Civil | Colocación / Verificación | Pastoreación

País:

Entre

y

Registro de Colocación

Región:

Estado:

Municipio:

Foto	ID Sitio Telesites	Nombre de Sitio	Latitud	Longitud	Seleccionar
					<input type="radio"/>
					<input type="radio"/>
					<input type="radio"/>

Registro de Colocación.

Se han superado el número de solicitudes permitidas (200)

Aceptar

Pantalla

Aviso de Privacidad | Copyright (C) 2016, Telesites | Condiciones de Uso

Corregir Solicitud de Colocación

Descripción Permite editar la Solicitud de Colocación para atender las observaciones presentadas por Telesites.

Disparador El Usuario Concesionario oprime el botón "Editar Solicitud de Colocación"

Pasos:



Flujo principal

1. Con la respuesta emitida por parte de Telesites a la solicitud de colocación, el Usuario Concesionario oprime el icono "Solicitud", dentro de la pantalla **Solicitud de Colocación** del sitio del que se trate.
 2. El SEG muestra el formulario para editar la Solicitud de Colocación.
 3. El Usuario Concesionario edita la Solicitud de Colocación.
 4. El Usuario Concesionario oprime el botón "Solicitar servicio".
 5. El SEG registra los cambios en la Solicitud de Servicio de Colocación. (Guardando historial de solicitudes con fecha de registro).
 6. El SEG genera un archivo PDF que contiene la Solicitud de Colocación editada.
 7. El SEG envía un mensaje al correo del Usuario Concesionario.
 8. El SEG muestra un Acuse de edición de Solicitud de Servicio de Colocación.
-

telesites

Concesionario AT&T | Usuario Alejandro Gómez Herrero

Consultar / Buscar Símb.	Solicitud de Información	Solicitud de Factibilidad	Visita Técnica	Boletín de Circulación	Acuerdo de Sitio	Elaboración de Proyecto y Presupuesto	Proyecto de Nuevo Obra Civil	Colocación / Verificación	Fechadura
-----------------------------	-----------------------------	------------------------------	-------------------	---------------------------	---------------------	--	---------------------------------	------------------------------	-----------

[Volver a Búsqueda de Datos](#)
 Entre: 
 Y: 

Folio	ID Sitio Telesites	Región	Nombre de Sitio	Latitud	Longitud	Fecha de Solicitud	Fecha de Atención	Estatus	Solicitud	Respuesta	Editor	Acuerdo de Sitio
								Atendido				
								Cancelado				
								Pendiente				
								En corrección				
								Pendiente				
								Expirado				
								No factible (Cancelado)				

Aviso de Privacidad | Copyright (C) 2016, Telesites | Condiciones de Uso

Pantalla

telesites

Contexto / Usuario	Domina de información	Sectores de actividades	Medio Técnico	Sectores de Colaboración	Asuntos de Base	Elaboración de Proyecto y Presupuesto	Proyecto de Nuevo Sitio Web	Colaboración / Verificación	Facturación
--------------------	--------------------------	----------------------------	------------------	-----------------------------	--------------------	--	--------------------------------	--------------------------------	-------------

Si en la presente Solicitud se requiere de manera formal a Telsintec la revisión y el análisis de las condiciones y características técnicas del equipo que mi representado pretenda instalar en el Sitio, derivado del resultado del Análisis de factibilidad conforme a las condiciones imperantes en el Sitio.

Coordenaciones:		Coordenadas:	
Número de sitio:		Latitud norte:	° ' XX XX "
ID sitio primario:		Longitud este:	° ' XX XX "
Dirección de sitio:			

Antena 2 3W (centralizado)	0'	GDOS
Antena 2 3W (centralizado)	0'	GDOS
Antena 3 3W (centralizado)	0'	GDOS
Antena 4 3W (centralizado)	0'	GDOS
Antena 5 3W (centralizado)	0'	GDOS
Antena 6 3W (centralizado)	0'	GDOS
Antena 7 3W (centralizado)	0'	GDOS
Antena 8 3W (centralizado)	0'	GDOS
Antena 9 3W (centralizado)	0'	GDOS

Antena 1 RF (NCB)	0	MIS
Antena 2 RF (NCB)	0	MIS
Antena 3 RF (NCB)	0	MIS
Antena 4 RF (NCB)	0	MIS
Antena 5 RF (NCB)	0	MIS
Antena 6 RF (NCB)	0	MIS
Antena 7 RF (NCB)	0	MIS
Antena 8 RF (NCB)	0	MIS

Antena 1 RF (RF transceiver)	0x0	CMS
Antena 2 RF (RF transceiver)	0x0	CMS
Antena 3 RF (RF transceiver)	0x0	CMS
Antena 4 RF (RF transceiver)	0x0	CMS
Antena 5 RF (RF transceiver)	0x0	CMS
Antena 6 RF (RF transceiver)	0x0	CMS
Antena 7 MW (ISM 433MHz)	0	CMS
Antena 8 MW (ISM 433MHz)	0	CMS

Antena 3 RF (Frequency): RF	Q	MH1
Antena 2 RF (Frequency): RF	Q	MH2
Antena 7 RF (Frequency): RF	Q	MH3
Antena 4 RF (Frequency): RF	Q	MH4
Antena 6 RF (Frequency): RF	Q	MH5
Antena 5 RF (Frequency): RF	Q	MH6
Antena 1 RF (Frequency): RF	Q	MH7
Antena 8 RF (Frequency): RF	Q	MH8

Antena 2 RF (Frecuencia) TX	0	MHz
Antena 2 RF (Frecuencia) RX	0	MHz
Antena 3 RF (Frecuencia) TX	0	MHz
Antena 3 RF (Frecuencia) RX	0	MHz
Antena 6 RF (Frecuencia) TX	0	MHz
Antena 6 RF (Frecuencia) RX	0	MHz
Antena 7 RF (Frecuencia) TX	0	MHz
Antena 7 RF (Frecuencia) RX	0	MHz
Antena 8 RF (Frecuencia) TX	0	GHz
Antena 8 RF (Frecuencia) RX	0	GHz

Antena 1 R1 (sens.)	0	KGS
Antena 2 R1 (sens.)	0	KGS
Antena 3 R1 (sens.)	0	KGS
Antena 4 R1 (sens.)	0	KGS
Antena 5 R1 (sens.)	0	KGS
Antena 6 R1 (sens.)	0	KGS
Antena 7 R1 (sens.)	0	KGS
Antena 8 R1 (sens.)	0	KGS

Linea de transición al calor	
Linea de transición al frío	

Superficie	M ²
Gabinete 1 Tecnología	
Gabinete 2 Tecnología	
Gabinete 3 Tecnología	
Gabinete 4 Tecnología	

[illegible]

Supertrole	NA
Capacidade de transformação	

Fecha de recepción en la Solución

☒ Solicitor services ☐ Counselor

Aviso de Privacidad | Copyright (C) 2016, Telcel I.T. | Condiciones de Uso

Corregir Solicitud de Colocación

telesites

Concesionario AT&T | Usuario: Alejandro Gómez Herrera

Consultar / Borrar Sitas	Solicitud de Información	Solicitud de Factibilidad	Visita Técnica	Solicitud de Colocación	Acuerdo de Sitio	Elaboración de Proyecto y Presupuesto	Proyecto de Nuevo Obra Civil	Colocación / Verificación	Facturación
-----------------------------	-----------------------------	------------------------------	-------------------	----------------------------	---------------------	--	---------------------------------	------------------------------	-------------

Solicitud de Colocación

Pantalla



Solicitaste Colocación en el sitio: XXXXXXX
Folio de solicitud es: xxxxxx (mismo info/loc/VT)
Fecha de solicitud: dd-mm-aaaa

Será enviada una notificación a tu correo cuando la
información se encuentre disponible.

Aviso de Privacidad | Copyright (C) 2016, Telesites | Condiciones de Uso

Flujo
alternativo

1. En el paso 4, El Usuario Concesionario no captura algún dato obligatorio:
 - a. El SEG muestra un mensaje de error explicando lo ocurrido.
 - b. Se retoma el flujo en el paso 3.

telesites

Detalle Solicitud de Colocación

Conceito médio:		Desvios padrões	
Número de séries:		Leitura média:	1° 21' 30"
ID são claras:		Longitude média:	1° 21' 30"

Diversión de uso:

Amplificació de DNA per PCR	D	6005
Amplificació de DNA per PCR	D	6006
Amplificació de DNA per PCR	D	6007
Amplificació de DNA per PCR	D	6008
Amplificació de DNA per PCR	D	6009
Amplificació de DNA per PCR	D	6010
Amplificació de DNA per PCR	D	6011
Amplificació de DNA per PCR	D	6012

QUESTION	ANSWER	MARKS
1. Which of the following is not a part of the cell wall?	C. Cellulose	1
2. Which of the following is not a part of the cell wall?	D. Cellulose	1
3. Which of the following is not a part of the cell wall?	D. Cellulose	1
4. Which of the following is not a part of the cell wall?	D. Cellulose	1
5. Which of the following is not a part of the cell wall?	D. Cellulose	1
6. Which of the following is not a part of the cell wall?	D. Cellulose	1
7. Which of the following is not a part of the cell wall?	D. Cellulose	1
8. Which of the following is not a part of the cell wall?	D. Cellulose	1
9. Which of the following is not a part of the cell wall?	D. Cellulose	1
10. Which of the following is not a part of the cell wall?	D. Cellulose	1

Arten 1 100 (100%)	0	MTS
Arten 2 100 (100%)	0	MTS
Arten 3 100 (100%)	0	MTS
Arten 4 100 (100%)	0	MTS
Arten 5 100 (100%)	0	MTS
Arten 6 100 (100%)	0	MTS
Arten 7 100 (100%)	0	MTS
Arten 8 100 (100%)	0	MTS

[illegible]

Amesbury 2 NW 1/4 Sec 35 T20N R20E	DxO	CMS
Amesbury 2 SW 1/4 Sec 35 T20N R20E	DxO	CMS
Amesbury 2 SE 1/4 Sec 35 T20N R20E	DxO	CMS
Amesbury 2 NE 1/4 Sec 35 T20N R20E	DxO	CMS
Amesbury 2 NW 1/4 Sec 36 T20N R20E	DxO	CMS
Amesbury 2 SW 1/4 Sec 36 T20N R20E	DxO	CMS
Amesbury 2 SE 1/4 Sec 36 T20N R20E	DxO	CMS
Amesbury 2 NE 1/4 Sec 36 T20N R20E	DxO	CMS
Amesbury 2 NW 1/4 Sec 37 T20N R20E	DxO	CMS
Amesbury 2 SW 1/4 Sec 37 T20N R20E	DxO	CMS
Amesbury 2 SE 1/4 Sec 37 T20N R20E	DxO	CMS
Amesbury 2 NE 1/4 Sec 37 T20N R20E	DxO	CMS

Address	Value	Comment
00000000	0	K05
00000001	0	K06
00000002	0	K07
00000003	0	K08
00000004	0	K09
00000005	0	K10
00000006	0	K11
00000007	0	K12

1. 2014-2015-2

2014-2015-2	2014-2015-2
-------------	-------------

Superficie	50
Gabinete 1 tecnologia	
Gabinete 2 tecnologia	
Gabinete 3 tecnologia	
Gabinete 4 tecnologia	

Observations

Superficie	
Capacidad de transformación	

Se aduce a la presente Solicud (i) C6000 i
infraestructura asociada con E&O de Ap6ndice

Se adjunta a la presente Solicitud el Cálculo de Viento Térmico, si en hay (s) Resultado del Análisis de factibilidad, y un Anteproyecto de colocación de la infraestructura a ser construido en el lugar apropiado, considerando el Equipo Presidencial, Excmos. Ministros y cardenales del Sínodo, detallando la planta arquitectónica y la elevación de la Torre, así como la instalación, altura y orientación tentativas que requiera su representación para la instalación de sus equipos en la infraestructura Páramo.

Fecha de recepción de la Solución

☒ Solicitor's services

3.7. Acuerdos de Sitio

Consultar Acuerdos de Sitio

Descripción Permite al Usuario Concesionario consultar los acuerdos de sitio que se han registrado.

Disparador El Usuario Concesionario oprime el botón "Acuerdo de Sitio" en la barra del menú principal.

Pasos:

Flujo principal

1. El Usuario Concesionario oprime el botón "Acuerdo de Sitio" en la barra del menú principal.
2. El SEG muestra la pantalla **Consultar Acuerdo de sitio**
3. El SEG muestra una lista de las Acuerdos de Sitio que se han registrado para el CS.
4. Los datos se muestran filtrados por fecha de solicitud en orden ascendente (el más antiguo primero). Los datos que se muestran son:
 - a. Folio
 - b. ID de Sitio Telesites
 - c. Región
 - d. Nombre de sitio
 - e. Latitud
 - f. Longitud
 - g. Fecha de solicitud
 - h. Fecha de atención
 - i. Estatus
 - i. En elaboración
El Acuerdo de Sitio está siendo elaborado por Telesites.
 - ii. En firma de CS
El Acuerdo de Sitio está en manos del CS.
 - iii. En firma de Telesites
El Acuerdo de Sitio está en manos de Telesites
 - iv. Concluido
El Acuerdo de Sitio está firmado por ambas partes.
 - j. Icono Acuerdo de Sitio descargable
5. Con los Filtros:
 - a. Folio o Nombre de Sitio
 - b. Entre (Fecha) y (Fecha)
6. El Usuario Concesionario al oprimir el icono Acuerdo de Sitio, podrá descargar el Acuerdo de Sitio del que se trata.

Consultar Acuerdos de Sitio

telesites

Concesionaria AT&T | Usuario: Alejandro Dóñez Herrera

Consultar / Buscar Sitio | Solicitudes de Información | Solicitudes de Facilitados | Vista Técnica | Situación de Cobertura | Acuerdos de Sitio | Elaboración de Proyecto y Presupuesto | Proyecto de Nueva Onda Civil | Colocación / Verificación | Facturación





Entre 1 de 20 Nuevos de 5 días

Entre 20 / PM / AAAA

y 20 / PM / AAAA

Buscar

Consultar Acuerdos de Sitio

Foto	ID Sitio Telesites	Región	Nombre de Sitio	Latitud	Longitud	Fecha de Solicitud	Fecha de Atención	Estado	Acuerdo de Sitio
								En elaboración	
								En firma OS	
								En firma Telesites	
								Concluido	

Pantalla

Aviso de Privacidad | Copyright (C) 2016, Telesites | Condiciones de Uso

3.8. Solicitudes de Elaboración de Proyecto y Presupuesto

Consultar Solicitudes de Elaboración de Proyecto y Presupuesto

Descripción Permite al Usuario Concesionario consultar una lista de Solicitudes de Elaboración de Proyecto y Presupuesto que ha realizado.

Disparador El Usuario Concesionario oprime el botón "Elaboración de Proyecto y Presupuesto" en la barra del menú principal.

Pasos:

Consultar Solicitudes de Elaboración de Proyecto y Presupuesto

1. El Usuario Concesionario oprime el botón "Elaboración de Proyecto y Presupuesto" en la barra del menú principal.
2. El SEG muestra una lista de las Solicitudes de Elaboración de Proyecto y Presupuesto que ha realizado.
3. Los datos se muestran filtrados por fecha de solicitud en orden ascendente (el más antiguo primero). Los datos que se muestran son:
 - a. Folio
 - b. ID de Sitio Telesites
 - c. Región
 - d. Nombre de sitio
 - e. Latitud
 - f. Longitud
 - g. Fecha de solicitud
 - h. Fecha de atención
 - i. Estatus
 - i. En elaboración
La Solicitud está en manos de Telesites.
 - ii. En revisión de Concesionario
El Proyecto y Presupuesto está en manos del CS.
 - iii. En negociación
Telesites y Concesionario se encuentran en negociación del Proyecto y Presupuesto.
 - iv. En obra
El Proyecto se encuentra en obra.
 - v. Concluido
La obra fue concluida.
 - vi. Cancelado
Debido a que no se llegó un acuerdo en el precio.
Debido a que el CS no cuenta con el presupuesto para proceder.
 - j. Icono "Solicitud" (de Elaboración de Proyecto y Presupuesto) descargable
 - k. Icono Planos descargable
 - l. Icono Memoria de cálculo descargable
 - m. Icono Proyecto y Pto. (respuesta) descargable
 - n. Icono subir / descargar Prog. de Colocación
4. Con los Filtros:
 - a. Folio o Nombre de Sitio
 - b. Entre (Fecha) y (Fecha)

Flujo principal

Registrar Solicitud de Elaboración de Proyecto y Presupuesto

Descripción Permite al Usuario Concesionario registrar una Solicitud de Elaboración de Proyecto y Presupuesto.



Disparador El Usuario Concesionario oprime el botón "Solicitar Elaboración de Proyecto y Presupuesto" dentro de la pantalla **Elaboración de Proyecto y Presupuesto**.

Pasos:

Flujo principal

1. El Usuario Concesionario oprime el botón "Solicitar Elaboración de Proyecto y Presupuesto" dentro de la pantalla **Elaboración de Proyecto y Presupuesto**.
2. El SEG muestra la pantalla **Solicitar EP y P**.
3. El Usuario Concesionario selecciona una Región, un Estado y un Municipio.
4. El SEG muestra los Sitios del Municipio señalado en el filtro por el usuario.
5. El Usuario Concesionario selecciona un Sitio.
6. El Usuario Concesionario selecciona si se trata de Adecuación de Sitio / Recuperación de Espacio.
7. El Usuario Concesionario oprime el botón "Solicitar servicio".
8. El SEG registra la Solicitud de Elaboración de Proyecto y Presupuesto (de Adecuación de Sitio, o bien de Recuperación de Espacio, según corresponda).
9. El SEG envía un mensaje al correo del usuario.
10. El SEG muestra un Acuse de Solicitud de Servicio de Elaboración de Proyecto y Presupuesto.
11. Una vez enviado el correo el SEG genera un archivo PDF que contiene la Solicitud de Elaboración de Proyecto y Presupuesto, misma que podrá ser vista regresando a la pantalla de Consultar Solicitudes de Proyecto y Presupuesto, en la columna "Solicitud".

telesites

Concesionario AT&T | Usuario: Alejandro Gómez Herrera  

Consultar / Buscar Sitio	Solicitud de Información	Solicitud de Factibilidad	Visita Técnica	Solicitud de Colocación	Acuerdo de Sitio	Elaboración de Proyecto y Presupuesto	Proyecto de Nueva Obra Civil	Colocación / Verificación	Facturación
--------------------------	--------------------------	---------------------------	----------------	-------------------------	------------------	---------------------------------------	------------------------------	---------------------------	-------------

Solicitud de EPyP

Pantalla



Solicitaste Elaboración de Proyecto y Presupuesto del sitio: XXXXXXXX
Folio de solicitud es: xxxxxx (mismo info/fact/VT)
Fecha de solicitud: dd-mm-aaaa

Será enviada una notificación a tu correo cuando la información se encuentre disponible.

Aviso de Privacidad | Copyright (C) 2016, Telesites | Condiciones de Uso

Registrar Solicitud de Elaboración de Proyecto y Presupuesto

Telesites - SEG

telesites

Sistema Electrónico de Gestión

Has registrado una nueva solicitud.

Tipo de Solicitud: "Tipo de Solicitud"

Folio: "Folio de Solicitud"

CONTACTO

Telesites

Usted está recibiendo este correo porque se encuentra suscrito al boletín de notificaciones del Sistema Electrónico de Gestión

Telesites - SEG

Registrar Solicitud de Elaboración de Proyecto y Presupuesto

telesites

Concesionario AT&T | Usuario: Alejandro Gómez Herrera

Consultar / Borrar Solicitud de Información Solicitud de Factibilidad Visita Técnica Solicitud de Colocación Acuerdo de Sitio Elaboración de Proyecto y Presupuesto Proyecto de Nueva Cota Civil Colocación / Verificación Facturación

Página: 1 de 10 de 100 Entre: 00/00/AAAA y 00/00/AAAA Buscar Solicitar Elaboración de Proyecto y Presupuesto

Foto	ID Sitio Telesites	Región	Nombre de Sitio	Latitud	Longitud	Fecha de Solicitud	Fecha de Atención	Estatus	Solicitud	Planes	Memoria técnica	Proyecto y Pro.	Prog. de Colocación
								En elaboración					
								En revisión CS					
								En revisión CS					
								En negociación					
								En obra					
								Concluido					
								Cancelado					

Aviso de Privacidad | Copyright (C) 2016, Telesites | Condiciones de Uso

Pantalla

Flujo alternativo

- En el paso 7. El Usuario Concesionario no selecciona el Sitio:
 - El SEG muestra un mensaje de error explicando lo ocurrido.
 - Se retoma el flujo en el paso 3.

telesites

Concesionario AT&T | Usuario: Alejandro Gómez Herrera

Consultar / Borrar Solicitud de Información Solicitud de Factibilidad Visita Técnica Solicitud de Colocación Acuerdo de Sitio Elaboración de Proyecto y Presupuesto Proyecto de Nueva Cota Civil Colocación / Verificación Facturación

Solicitud de EPyP

Región: Estado: Municipio: Tipo de servicio:

Adecuación de Sitio
Resuperación de Espacio

Selección

No ha sido seleccionado ningún sitio.

Aceptar

Aviso de Privacidad | Copyright (C) 2016, Telesites | Condiciones de Uso

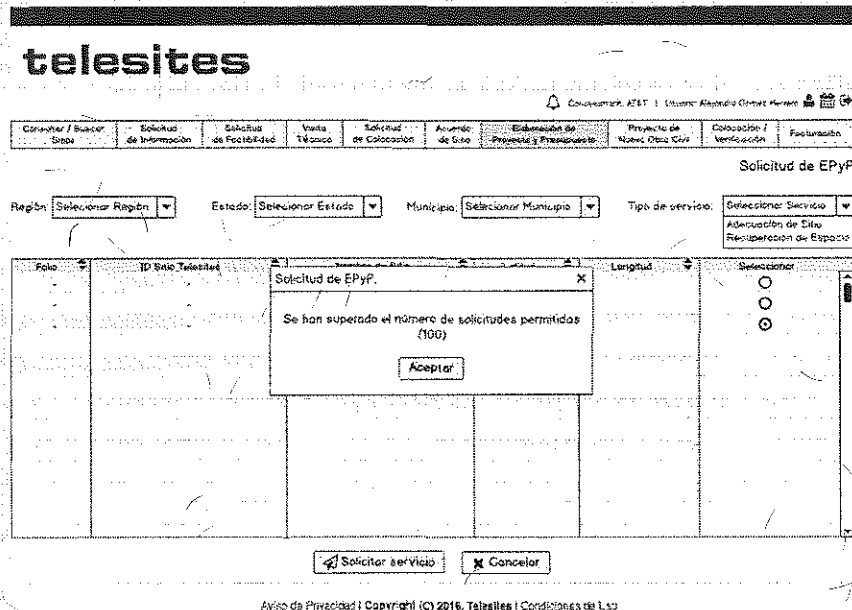
Pantalla

Registrar Solicitud de Elaboración de Proyecto y Presupuesto

Restricción

- Máximo de solicitudes mensuales por CS: 100. (Inciso 2.7.8 "Plazos de Entrega, Parámetros e Indicadores de Calidad" del Anexo I "Servicios" de la Oferta)
- Esta funcionalidad se desactiva 10-días hábiles después de la notificación de Resultado del Análisis de Factibilidad (Inciso 2.7.5 "Plazo para la presentación de la Solicitud de proyecto y presupuesto", del Anexo 1 de la Oferta).

Pantalla



telesites

Consejo Registral de Telecomunicaciones

Consultar / Búsqueda | Solicitud de Información | Solicitud de Factibilidad | Venta Técnica | Solicitud de Colocación | Acuerdo de Uso | Elaboración de Proyecto y Presupuesto | Proyecto de Nueva Zona Cívica | Colocación / Verificación | Facturación

Solicitud de EPyP

Región: Estado: Municipio: Tipo de servicio:

Poleo	ID Solicitud	Longitud	Selección
			<input type="radio"/>
			<input type="radio"/>

Se han superado el número de solicitudes permitidas (100)

Aceptar

Solicitar servicio Cancelar

Aviso de Privacidad | Copyright (C) 2016, Telesites | Condiciones de Uso

Registrar Solicitud de Elaboración de Proyecto y Presupuesto

telesites

Conexión a Internet | Usuario: Alejandro Gómez Hernández

Consultar / Registrar | Solicitud de Información | Solicitud de Restricción | Vista Técnica | Solicitud de Colocación | Acuerdo de Sitio | **Elaboración de Proyecto y Presupuesto** | Proyecto de Nueva Obra Civil | Calificación / Verificación | Facturación

Solicitud de EPyP

Región: Estado: Municipio: Tipo de servicio:

Pantalla

Fecha	10 Sitio Telesites	Longitud	Selección
			<input type="radio"/> <input type="radio"/> <input type="radio"/>

☒ Solicitar servicio ☐ Cancelar

Aviso de Privacidad | Copyright (C) 2016, Telesites | Condiciones de Uso

Solicitar revisión de Proyecto y Presupuesto

Descripción Permite al Usuario Concesionario solicitar una revisión del Proyecto y Presupuesto.

Disparador

1. El Usuario Concesionario oprime el icono que se ubica en la columna "Proyecto y Pto" de la pantalla *Elaboración de Proyecto de Presupuesto* del sitio del que se trate.

Pasos:

Flujo principal

1. El Usuario Concesionario oprime el icono que se ubica en la columna "Proyecto y Pto" de la pantalla *Elaboración de Proyecto de Presupuesto* del sitio del que se trate.
2. El SEG muestra la pantalla *Detalle de Proyecto y Presupuesto*.
3. El Usuario Concesionario registra la fecha y hora (hasta 3 fechas: 1 obligatoria y 2 opcionales).
4. El Usuario Concesionario oprime el icono "Solicitar revisión".
5. El SEG registra la solicitud de revisión.
6. El SEG envía un mensaje con el acuse de Solicitar revisión al correo del Usuario Concesionario.
7. El SEG muestra un Acuse de solicitud de revisión al usuario.

telesites

Concesionario AT 67 | Usuario Alejandro Cortés Herrero

Consultar / Buscar Sitio Solicitud de Información Solicitud de Factibilidad Verbo Términos Solicitud de Colocación Acuse de Sitio Elaboración de Proyecto y Presupuesto Proyecto de Nueva Obra Civil Calificación / Verificación Postulación

Activar / Desactivar Sitio

Entre: DD / MM / AAAA

y: DD / MM / AAAA

Q Buscar

Solicitar Elaboración de Proyecto y Presupuesto

Foto	ID Sitio Telesites	Región	Nombre de Sitio	Latitud	Longitud	Fecha de Solicitud	Fecha de Atención	Estatus	Solicitud	Planos	Memoria Edición	Proyecto y Pto	Prog. de Colocación
								En elaboración					
								En revisión CS					
								En revisión CS					
								En negociación					
								En obra					
								Concluido					
								Cancelado					

Solicitar revisión de Proyecto y Presupuesto

telesites

Concesionario: AT&T | Usuario: Alejandro Gómez Herrera

Consultar / Buscar	Solicitud	Solicitud	Visita	Solicitud	Acuerdo	Elaboración de	Proyecto de	Colocación /	Facturación
Sitios									
Folio: XXXXXX : ID Telesites HI7845 : Región: 9 : Sitio: Guerrero Tepeji									
Detalle de Proyecto y Presupuesto									
Solicitud de EPYP: Solicitud de Elaboración de Proyecto y Presupuesto - ID Sitio.pdf									
Normatividad: Normatividad - ID Sitio.pdf									
Estudio estructural: Estudio estructural - ID Sitio.pdf									
Catálogo de conceptos: Catálogo de conceptos - ID Sitio.pdf									
Planos de Proyecto: Planos de Proyecto - ID Sitio.pdf									
Plazo y programa de ejecución: Programa de ejecución - ID Sitio.pdf									
<div style="text-align: right;"> Solicitar revisión </div> <div style="text-align: right;"> Aprobar </div> <div style="text-align: right;"> Informar visita a obra </div> <div style="text-align: right;"> <input type="text" value="DD / MM / AAAA"/> </div> <div style="text-align: right;"> Registrar pago </div>									
<div style="text-align: center;"> Fecha 1: <input type="text" value=""/> Fecha 2: <input type="text" value=""/> Fecha 3: <input type="text" value=""/> </div>									

Pantalla

Aviso de Privacidad | Copyright (C) 2016, Telesites | Condiciones de Uso

telesites

Concesionario: AT&T | Usuario: Alejandro Gómez Herrera

Consultar / Buscar	Solicitud	Solicitud	Visita	Solicitud	Acuerdo	Elaboración de	Proyecto de	Colocación /	Facturación
Sitios	de Información	de Factibilidad	Técnica	de Colocación	de Sitio	Proyecto y Presupuesto	Nuevo Obra Civil	Verificación	

Solicitud de EPYP

Pantalla



Solicitaste Elaboración de Proyecto y Presupuesto del sitio: XXXXXXXX
Folio de solicitud es: xxxxxx (mismo info/fact/VT)
Fecha de solicitud: dd-mm-aaaa

Será enviada una notificación a tu correo cuando la información se encuentre disponible.

Aviso de Privacidad | Copyright (C) 2016, Telesites | Condiciones de Uso

Solicitar revisión de Proyecto y Presupuesto

Pantalla

Telesites - SEG

telesites

Sistema Electrónico de Gestión

Has registrado una nueva solicitud.

Tipo de Solicitud: "Tipo de Solicitud"

Folio: "Folio de Solicitud"

CONTACTO

Telesites

Usted está recibiendo este correo porque se encuentra suscrito al boletín de notificaciones del Sistema Electrónico de Gestión

Telesites - SEG

Flujo
alternativo

1. En el paso 4, El Usuario Concesionario no registró la fecha:
 - a. El SEG muestra una leyenda informando lo ocurrido.
 - b. Se retorna el flujo en el paso 3.

Solicitar revisión de Proyecto y Presupuesto

telesites

Conservación AT&T - Usuario: Alejandro Gómez Hernández

Conservación / Presupuesto - Subcontratista - Subcontratista - Visita - Subcontratista - Acuerdo - Subcontratista - Subcontratista - Proyecto de - Colocación - Facturación

Folio: XXXXXX - ID Telesites: H17845 - Región: 9 - Sitio: Guerrero Tapal

Detalle de Proyecto y Presupuesto

Solicitud de EPP: Solicitud de Elaboración de Proyecto y Presupuesto - ID Sitio.pdf Solicitar revisión

Normatividad: Normatividad - ID Sitio.pdf Aprobar ☒

Estudio estructural: Estudio estructural - ID Sitio.pdf Informar visita a obra ☐

Catálogo de conceptos: Catálogo de conceptos - ID Sitio.pdf DD / MM / AAAA

Planos de Proyecto: Planos de Proyecto - ID Sitio.pdf Registrar pago ☐

Plazo y programa de ejecución: Programa de ejecución - ID Sitio.pdf

Fecha 1: / / Fecha 2: / / Fecha 3: / /

* Obligatorio

Prop. de Colocación

Prop. de Colocación

Aviso de Privacidad | Copyright (C) 2015, Telesites | Condiciones de L.S.

Pantalla

Aprobar Proyecto y Presupuesto

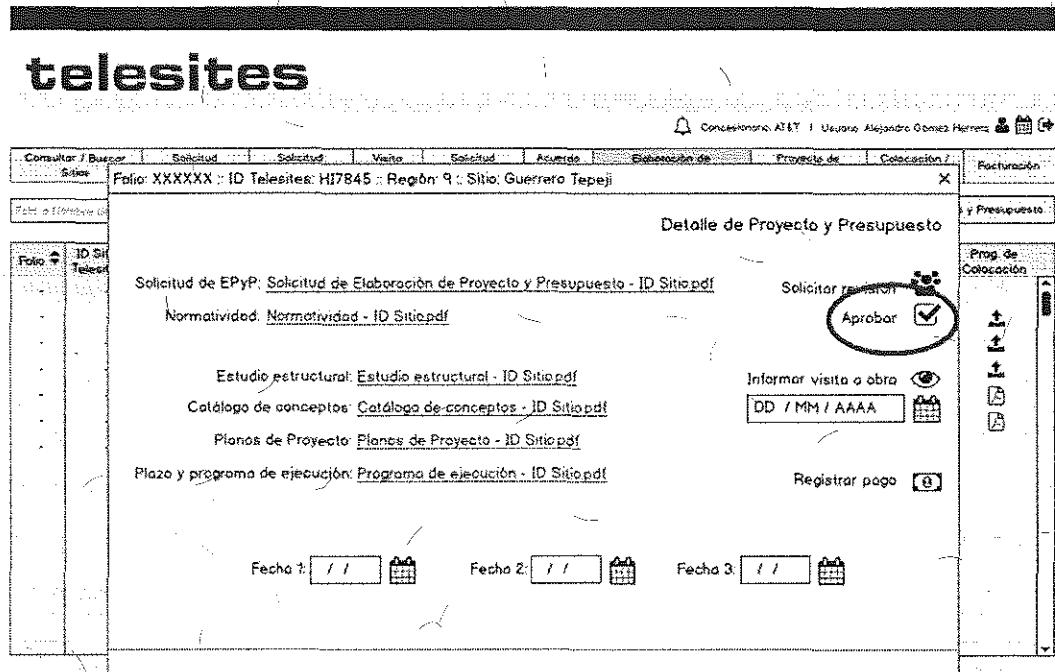
Descripción Permite al Usuario Concesionario aprobar un Proyecto y Presupuesto para que Telesites inicie los trabajos de Adecuación de Sitio / Recuperación de Espacio.

Disparador El Usuario Concesionario oprime el icono "Aprobar" sobre el Proyecto y Presupuesto deseado dentro de la pantalla **Detalle de Proyecto y Presupuesto**.

Flujo principal

1. El Usuario Concesionario oprime el icono "Aprobar".
2. El SEG solicita confirmación.
3. El Usuario Concesionario confirma la operación.
4. El SEG muestra un Acuse de aprobación de Proyecto y Presupuesto.
5. SEG envía un mensaje con el Acuse de aprobación de Proyecto y Presupuesto al correo del Usuario Concesionario.
6. El SEG cambia el estatus a "En obra" en la pantalla **Elaboración de Proyecto y Presupuesto**.

Pantalla



Concesionario: AT&T | Usuario: Alejandro Gómez Herrera

Consultar / Búsqueda | Solicitud | Visión | Acuerdo | Elaboración de | Proyecto de | Colocación | Facturación

Detalle de Proyecto y Presupuesto

Solicitud de EPYP: [Solicitud de Elaboración de Proyecto y Presupuesto - ID Sitio.pdf](#)

Normatividad: [Normatividad - ID Sitio.pdf](#)

Estudio estructural: [Estudio estructural - ID Sitio.pdf](#)

Catálogo de conceptos: [Catálogo de conceptos - ID Sitio.pdf](#)

Planos de Proyecto: [Planos de Proyecto - ID Sitio.pdf](#)

Plazo y programa de ejecución: [Programa de ejecución - ID Sitio.pdf](#)

Solicitar revisión

Aprobar

Informar visita a obra

DD / MM / AAAA

Registrar pago

Fecha 1: / / Fecha 2: / / Fecha 3: / /

Aviso de Privacidad | Copyright (C) 2016, Telesites | Condiciones de Lsa

Aprobar Proyecto y Presupuesto

telesites

Pantalla

Concesionario AT&T | Usuario: Alejandro Gómez Herrera

Consulter / Buscar Sitio | Solicitud | Solicitud | Visita | Solicitud | Acuerdo | Elaboración de Proyecto y Presupuesto | Colocación / Facturación

Folio: XXXXXX : ID Telesites: H17845 : Región: 9 : Sitio: Guerrero Tepeji

Detalle de Proyecto y Presupuesto

Solicitud de EPyP: Solicitud de Elaboración de Proyecto y Presupuesto - ID Sitio: pd1

Normatividad: Norma

Estudio est

Catálogo de con

Planos de P

Plazo y programa de ej

¿Está seguro de que desea APROBAR el PyP?
Folio: <Número de Folio>

Aceptar Cancelar

Solicitar revisión

Aprobar

Informar visita a obra

DD / MM / AAAA

Registrar pago

Fecha 1: / / Fecha 2: / / Fecha 3: / /

Aviso de Privacidad | Copyright (C) 2016, Telesites | Condiciones de Uso

telesites

Pantalla

Concesionario AT&T | Usuario: Alejandro Gómez Herrera

Consulter / Buscar Sitio | Solicitud de Información | Solicitud de Factibilidad | Visita Técnica | Solicitud de Concordancia | Acuerdo de Sitio | Elaboración de Proyecto y Presupuesto | Proyecto de Nueva Obra Civil | Colocación / Verificación | Facturación

Folio a mostrar: 1 de 1

Entrar: DD / MM / AAAA y: DD / MM / AAAA

Buscar

Solicitar Elaboración de Proyecto y Presupuesto

Folio	ID Sitio Telesites	Región	Nombre de Sitio	Latitud	Longitud	Fecha de Solicitud	Fecha de Atención	Estatus	Solicitud	Plano	Memoria edulada	Proyecto y Pla	Prog. de Colocación
.	En elaboración					
.	En revisión CS					
.	En revisión CS					
.	En elaboración					
.	En obra					
.	Concluido					
.	Cancelado					

Aviso de Privacidad | Copyright (C) 2016, Telesites | Condiciones de Uso

Aprobar Proyecto y Presupuesto

telesites

Consorcio AT&T | Usuario Alejandro Gomez Herrera

Consultar / Quecer Sitio	Solicitud de Informacion	Solicitud de Factibilidad	Yatis Técnico	Solicitud de Contratos	Acuerdo del Sitio	Elaboración de Proyecto y Presupuesto	Proyecto de Nueva Obra Civil	Colección / Verificación	Facturación
--------------------------	--------------------------	---------------------------	---------------	------------------------	-------------------	--	------------------------------	--------------------------	-------------

Elaboración de Proyecto y Presupuesto

Pantalla

APROBASTE el Proyecto y Presupuesto del sitio: XXXXXXXX
Folio: XXXXXX (mismo info/fact/VT)
Fecha de aprobación: dd-mm-aadaa

Será enviado una notificación a tu correo cuando la información se encuentre disponible.

Aviso de Privacidad | Copyright (C) 2016, Telesites | Condiciones de Uso

Aprobar Proyecto y Presupuesto

Pantalla

Telesites - SEG

telesites

Sistema Electrónico de Gestión

Has registrado una nueva solicitud.

Tipo de Solicitud: "Tipo de Solicitud"

Folio: "Folio de Solicitud"

CONTACTO

Telesites

Usted está recibiendo este correo porque se encuentra suscrito al boletín de notificaciones del Sistema Electrónico de Gestión

Telesites - SEG

Informar de visita a trabajos de Adecuación de Sitio / Recuperación de Espacio

Descripción	Permite al Usuario Concesionario informar a la Gerencia Comercial con 48 horas de anticipación que realizará una visita a los trabajos solicitados.
Disparador	El Usuario Concesionario oprime el botón "Informar visita a obra" en la pantalla Detalle de Proyecto y Presupuesto.
Pasos:	

Informar de visita a trabajos de Adecuación de Sitio / Recuperación de Espacio

Flujo
principal

1. El Usuario Concesionario selecciona la fecha y hora en que solicita realizar la visita a la obra.
2. El Usuario Concesionario oprime el botón "Informar visita a obra".
3. El SEG registra la fecha y hora de visita a obra.
4. SEG envía un mensaje con el Acuse de Informe de visita a obra al correo del Usuario Concesionario.
5. El SEG muestra un Acuse al usuario.

telesites

Pantalla

Concesionario: AT&T | Usuario: Alejandro Gómez Herrero

Consultar / Borrar | Seleccionar | Seleccionar | Ver | Seleccionar | Acusar | Elaboración de | Proyecto de | Colocación / | Facturación

Folio: XXXXXX : ID Telesites: H17845 : Región: 9 : Sitio: Guerrero Tepeji

Detalle de Proyecto y Presupuesto

Solicitud de EPYP: [Solicitud de Elaboración de Proyecto y Presupuesto - ID Sitio.pdf](#) Solicitar revisión

Normatividad: [Normatividad - ID Sitio.pdf](#) Aprobar

Estudio estructural: [Estudio estructural - ID Sitio.pdf](#)

Catálogo de conceptos: [Catálogo de conceptos - ID Sitio.pdf](#)

Planos de Proyecto: [Planos de Proyecto - ID Sitio.pdf](#)

Plazo y programa de ejecución: [Programa de ejecución - ID Sitio.pdf](#)

Informar visita a obra
DD / MM / AAAA

Registrar pago

Fecha 1: / / Fecha 2: / / Fecha 3: / /

Aviso de Privacidad | Copyright (C) 2015; Telesites | Condiciones de Uso

telesites

Concesionaria A&T | Usuario: Alejandro Gómez Herrero

Consultar / Buscar Sitio	Solicitud de Información	Solicitud de Factibilidad	Visita Técnica	Solicitud de Colocación	Acuerdo de Sitio	Elaboración de Proyecto y Presupuesto	Proyecto de Nueva Obra Civil	Colocación / Verificación	Facturación
--------------------------	--------------------------	---------------------------	----------------	-------------------------	------------------	---------------------------------------	------------------------------	---------------------------	-------------

Elaboración de Proyecto y Presupuesto

Pantalla



Solicitaste una Visita o obra del sitio: XXXXXXXX
Folio: xxxxxx (mismo info/fact/VT)
Fecha de Visita: dd-mm-aaaa
Hora de Visita: hh:mm
Fecha de solicitud: dd-mm-aaaa

Será enviada una notificación a tu correo cuando la información se encuentre disponible.

Informar de visita a trabajos de Adecuación de Sitio / Recuperación de Espacio

Pantalla

Telesites - SEG

telesites

Sistema Electrónico de Gestión

Has registrado una nueva solicitud.

Tipo de Solicitud: "Tipo de Solicitud"

Folio: "Folio de Solicitud"

CONTACTO

Telesites

Usted está recibiendo este correo porque se encuentra suscrito al boletín de notificaciones del Sistema Electrónico de Gestión

Telesites - SEG

Flujo
alternativo

1. En el paso 3. El usuario no indica fecha u hora:
 - a. El SEG muestra un mensaje de error explicando lo ocurrido.
 - b. Se retoma el flujo en el paso 2.

telesites

Concesionario AT&T - Usuario: Alejandro Gómez Herrera

Consulter / Bussor: Sines

Solicitud: Solicitud: Visita: Solicitud: Acuerdo: Elaboración de Proyecto de Colocación / Facturación

Folio: XXXXXX - ID Telesites: H17845 - Región: 9 - Sitio: Guerrero Tepeji

Detalle de Proyecto y Presupuesto

Solicitud de EPYP: Solicitud de Elaboración de Proyecto y Presupuesto - ID Sitio.pdf

Normatividad: Normatividad - ID Sitio.pdf

Estudio estructural: Estudio estructural - ID Sitio.pdf

Catálogo de conceptos: Catálogo de conceptos - ID Sitio.pdf

Planes de Proyecto: Planos de Proyecto - ID Sitio.pdf

Plazo y programa de ejecución: Programa de ejecución - ID Sitio.pdf

Solicitar revisión

Aprobar

Informar visita a obra

DD / MM / AAAA

Obligatorio

Registrar pago

Fecha 1: / / Fecha 2: / / Fecha 3: / /

Prog. de Colocación

Aviso de Privacidad | Copyright (C) 2016, Telesites | Condiciones de Uso

Pantalla

Restricción

La fecha de visita no puede ser menor a 48 horas hábiles. (Último párrafo del Inciso 2.8.4 "Términos y plazo de la ejecución del servicio de adecuación de sitio" y del Último párrafo del Inciso 2.9.4 "Términos y plazo de la ejecución del servicio de recuperación de espacio" del Anexo I / "Servicios" de la Oferta)

Informar de visita a trabajos de Adecuación de Sitio / Recuperación de Espacio

Pantalla

Aviso de Privacidad | Copyright (C) 2016, Telesites | Condiciones de Uso

Registrar comprobante de pago por servicio de Adecuación / Recuperación

Descripción

Permite al Usuario Concesionario registrar un comprobante de pago por servicio de Adecuación de Sitio / Recuperación de Espacio.

Disparador

El Usuario Concesionario oprime el botón "Registrar pago" en la pantalla *Detalle de Proyecto y Presupuesto*.

Pasos:

Flujo
principal

1. El Usuario Concesionario oprime el botón "Registrar pago" en la pantalla *Detalle de Proyecto y Presupuesto*.
2. El SEG despliega un formulario para registrar el comprobante de pago.
3. El usuario registra el comprobante de pago con el archivo en formato:
 - a. *.pdf o *.jpg.
4. El Usuario Concesionario oprime el botón "Enviar".
5. El SEG registra el comprobante de pago.
6. SEG envía un mensaje con el Acuse al correo del Usuario Concesionario de que la información de pago se ha enviado a Telesites.
7. El SEG muestra un acuse al Usuario Concesionario.

telesites

Pantalla

Concesionario AT&T | Usuario: Alejandro Gómez Herrera

Convertir / Descargar Sitios

Folio: XXXXXX : ID Telesites: H(7845 : Región: 9 : Sitio: Guerrero Tepeji

Detalle de Proyecto y Presupuesto

Solicitud de EPYP: [Solicitud de Elaboración de Proyecto y Presupuesto - ID Sitio.pdf](#)

Normatividad: [Normatividad - ID Sitio.pdf](#)

Estudio estructural: [Estudio estructural - ID Sitio.pdf](#)

Catálogo de conceptos: [Catálogo de conceptos - ID Sitio.pdf](#)

Planos de Proyecto: [Planos de Proyecto - ID Sitio.pdf](#)

Plazo y programa de ejecución: [Programa de ejecución - ID Sitio.pdf](#)

Solicitar revisión

Aprobar

Informar visita a obra

DD / MM / AAAA

Registrar pago

Fecha 1: / / Fecha 2: / / Fecha 3: / /

Facturación y Presupuesto

Prog. de Colocación

Aviso de Privacidad | Copyright (C) 2016, Telesites | Condiciones de Uso

Informar de visita a trabajos de Adecuación de Sitio / Recuperación de Espacio

Pantalla

telesites

Concesionario: AT&T | Usuario: Alejandro Gómez Herrera

Consultar / Buzón
Solicitud
Solicitud
Visita
Solicitud
Asiento
Elaboración de
Proyecto de
Colocación de
Facturación

Folio: XXXXXX : ID Telesites: HI7845 : Región: 9 : Sitio: Guerrero Tapeji

Detalle de Proyecto y Presupuesto

Solicitud de EPyP: Solicitud de Elaboración de Proyecto y Presupuesto - ID Sitio.pdf

Normatividad: No

Estudio de

Catálogo de co

Planos de

Plazo y programa de e

Solicitar revisión

Aprobar

Informar visita a obra

DD / MM / AAAA

Registrar pago

Registrar pago

Examinar

Enviar

Fecha 1:

Fecha 2:

Fecha 3:

Aviso de Privacidad | Copyright (C) 2016, Telesites | Condiciones de Uso

IR

Informar de visita a trabajos de Adecuación de Sitio / Recuperación de Espacio

Pantalla

Telesites - SEG

telesites

Sistema Electrónico de Gestión

Has registrado una nueva solicitud.

Tipo de Solicitud: "Tipo de Solicitud"

Folio: "Folio de Solicitud"

CONTACTO

Telesites

Usted está recibiendo este correo porque se encuentra suscrito al boletín de notificaciones del Sistema Electrónico de Gestión

Telesites - SEG

Flujo
alternativo

1. En el paso 4- El Usuario Concesionario no registra el comprobante de pago:
 - a. El SEG muestra un mensaje de error explicando lo ocurrido.
 - b. Se retoma el flujo en el paso 3.

Informar de visita a trabajos de Adecuación de Sitio / Recuperación de Espacio

telesites

Pantalla

Concesionario: ATST - Usuario: Alejandro Gómez Herreño

Consultar / Buscar	Solicitud	Solicitud	Visita	Solicitud	Acuerdo	Elaboración de	Proyecto de	Colocación /	Facturación
Folio: XXXXXX - ID Telesites: HI7845 - Región: 9 - Sitio: Guerrero Tepeji									

Folio a Normativa de

Folio ID Sitio Telesites

Solicitud de EPyP: Solicitud de Elaboración de Proyecto y Presupuesto - ID Sitio.pdf

Normatividad: No

Registrar pago

Estudio de

Catálogo de

Plazos de

Plazo y programa de

Examinar

Enviar

Solicitar revisión

Aprobar

Informar visita a obra

Registrar pago

DD / MM / AAAA

9

Fecha 1: / /

Fecha 2: / /

Fecha 3: / /

Aviso de Privacidad | Copyright (C) 2016, Telesites | Condiciones de Uso

Flujo
alternativo

1. En el paso 5, El Usuario Concesionario no selecciona el Sitio:
 - a. El SEG muestra un mensaje de error explicando lo ocurrido.
 - b. Se retoma el flujo en el paso 3.

Pantalla

telesites

Concesionario: AT&T | Usuario: Alejandro Gómez Henao

Consultar / Buscar Sitio

Selección de Información

Selección de Factibilidad

Vista Técnica

Selección de Colocación

Acuerdo de Sitio

Elaboración de Proyecto y Presupuesto

Proyecto de Nueva Obra Civil

Colocación / Verificación

Postulación

Proyecto de Nueva Obra Civil

ID Sitio Telesites	Región	Nombre de Sitio	Latitud	Longitud	Fecha de Inicio de Obra	Seleccionar
						<div><div></div><div></div><div></div></div>

Proyecto de Nueva Obra Civil

No ha sido seleccionado ningún sitio

Aceptar

Solicitar Factibilidad

Cancelar

Aviso de Privacidad | Copyright (C) 2016, Telesites | Condiciones de Uso

Restricción

Los sitios estarán a la vista del CS durante el plazo de 20 días hábiles contados a partir de aviso de inicio de obra (inciso 2.2.2 "Notificación de proyectos de nueva obra civil" del Anexo I de la Oferta)

3.10 Programa de Colocación de Equipo

Registrar Programa de Colocación

Descripción Permite al Usuario Concesionario registrar un Programa de Colocación.

Disparador El Usuario Concesionario oprime el botón "Programa de Colocación" en la pantalla "Colocación / Verificación".

Pasos:

1. El Usuario Concesionario oprime el botón "Colocación / Verificación" en la barra de menú principal.
2. El SEG muestra la pantalla Colocación / Verificación, mostrando el botón:
 - a. Programa de Colocación
 - b. Solicitud de Verificación Col.
3. El SEG muestra una lista de los programas de colocación de equipo.
4. Los datos se muestran filtrados por fecha de inicio de obra en orden ascendente (el más antiguo primero). Los datos que se muestran son:
 - a. Folio
 - b. ID de Sitio Telesites
 - c. Región
 - d. Nombre de sitio
 - e. Latitud
 - f. Longitud
 - g. Fecha solicitud
 - h. Fecha de atención
 - i. Estatus
 - i. Pendiente
 - ii. En verificación
 - iii. En corrección
 - iv. Concluido
5. Icono Prog Col. descargable
6. Icono Sol. Verf. Col. descargable
7. Icono Historial.
8. Icono Reporte descargable
9. Con los Filtros:
 - a. Folio o Nombre de Sitio
 - b. Entre (Fecha) y (Fecha)
10. El Usuario Concesionario oprime el botón "Programa de Colocación".
11. El SEG muestra la pantalla "Registrar Programa de Colocación" el cual contiene un formulario para capturar el Programa de Colocación.
12. El Usuario Concesionario oprime el botón "Registrar".
13. El SEG registra el Programa de Colocación.
14. El SEG envía un mensaje al correo del usuario.
15. El SEG muestra un acuse al usuario.

Flujo
principal

Registrar Programa de Colocación

telesites

Concesionario AT&T | Usuario: Alejandro Gómez Herrera

Consultar / Búsqueda Sitio | Solicitud de Información | Solicitud de Pasadillo | Venta | Solicitud de Colocación | Acuerdo de Sitio | Elaboración de Proyecto y Presupuesto | Proyecto de Nueva Obra Civil | Colocación / Verificación | Facturación

Hacer a favor de: [] Entre: DD / MM / AAAA y DD / MM / AAAA [] Q. Búsqueda [] Programa de Colocación [] Solicitud de Verificación de Col.

Foto	ID Sitio Telesites	Región	Nombre de Sitio	Latitud	Longitud	Fecha de Solicitud	Fecha de Atención	Estatus	Prog. Col.	Verif. Col.	Historial	Reporte
								Pendiente				
								En verificación				
								En construcción				
								Concluido				

Aviso de Privacidad | Copyright (C) 2016, Telesites | Condiciones de Uso

telesites

Concesionario AT&T | Usuario: Alejandro Gómez Herrera

Consultar / Búsqueda Sitio | Solicitud de Información | Solicitud de Pasadillo | Venta | Solicitud de Colocación | Acuerdo de Sitio | Elaboración de Proyecto y Presupuesto | Proyecto de Nueva Obra Civil | Colocación / Verificación | Facturación

Folio: XXXXXX : ID Telesites: HI7845 : Región: 9 : Sitio: Guerrero Tepes

Registrar programa de colocación

Solicitud de EPyP: Solicitud de Elaboración de Proyecto y Presupuesto - ID Sitio.pdf

Normatividad: Normatividad - ID Sitio.pdf

Actividad: [] Del: DD / MM / AAAA Al: DD / MM / AAAA [] Agregar Actividad

Actividad	Desde	Hasta	Eliminar
Actividad 1	dd/mm/aaaa	dd/mm/aaaa	
Actividad 2	dd/mm/aaaa	dd/mm/aaaa	
Actividad 3	dd/mm/aaaa	dd/mm/aaaa	

Comentarios:

Informar término de colocación ☒

Aviso de Privacidad | Copyright (C) 2016, Telesites | Condiciones de Uso

Pantalla

Pantalla

Telesites - SEG

telesites

Sistema Electrónico de Gestión

Has registrado una nueva solicitud.

Tipo de Solicitud: "Tipo de Solicitud"

Folio: "Folio de Solicitud"

CONTACTO

Telesites

Usted está recibiendo este correo porque se encuentra suscrito al boletín de notificaciones del Sistema Electrónico de Gestión

Telesites - SEG

Flujo
alternativo

1. En el paso 4. Falta algún dato:
 - a. El SEG muestra una leyenda informando lo ocurrido.
 - b. Se retoma el flujo en el paso 3.

Registrar Programa de Colocación

pantalla

telesites

Concesionario: ATET | Usuario: Alejandro Gómez Hernández

Consolidar / Buscar | Solicitud | Solicitud | Venta | Solicitud | Anulada | Elaboración de | Proyecto de | Elaboración de | Postulación

Folio: XXXXXX | ID Telesites: HI7845 | Región: 9 | Sitio: Guerrero Tepeji

Fecha de Nacimiento: | Registro de Actividad de Colocación

Solicitud de EPYP: Solicitud de Elaboración de Proyecto y Presupuesto - ID Sitio.pdf

Normatividad: Normatividad: ID Sitio.pdf

Registrar

Editar

Actividad: Registrar programa de colocación

El programa de colocación debe contener al menos una actividad.

Aceptar

Comentarios:

Informar término de colocación ☒

Aviso de Privacidad | Copyright (C) 2016, Telesites | Condiciones de Uso

Nota:

En la parte de comentarios Telesites recuerda al CS si es necesario cubrir algún protocolo para ingresar al sitio o bien presenta alguna problemática.

Editar Programa de Colocación

Descripción Permite al Usuario Concesionario editar el Programa de Colocación para atender las observaciones de Telesites o contingencia que se le hayan presentado al CS.

Disparador El Usuario Concesionario oprime el icono del sitio que desee editar en la columna "Prog Col" dentro de la pantalla Colocación / Verificación

Pasos:

Flujo principal

1. El Usuario Concesionario oprime el icono del sitio que desee editar de la columna "Prog Col" dentro de la pantalla Colocación / Verificación.
2. El SEG muestra la pantalla Programa de Colocación y el Usuario Concesionario oprime el botón "Editar".
3. El SEG despliega el formulario del Programa de Colocación en modo editable.
4. El Usuario Concesionario edita el formulario del Programa de Colocación.
5. El Usuario Concesionario oprime el botón "Registrar".
6. El SEG registra los cambios.
7. El SEG muestra un acuse al usuario.

Editar Programa de Colocación

Pantalla

telesites

Concesionario: AT&T | Usuario: Alejandro Gómez Herrera

Conectar / Borrar	Solicitud	Solicitud	Visite	Solicitud	Acuerdo	Elaboración de	Proyecto de	Colocación	Facturación
-------------------	-----------	-----------	--------	-----------	---------	----------------	-------------	------------	-------------

Folio: XXXXXX : ID Telesites: HI7845 : Región: 9 : Sitio: Guerrero Tepeji

Programa de colocación

Solicitud de EPyP: [Solicitud de Elaboración de Proyecto y Presupuesto - ID Sitio.pdf](#)

Normatividad: [Normatividad - ID Sitio.pdf](#)

Actividad: Del: Al:

Actividad	Desde	Hasta	Eliminar
Actividad 1	dd/mm/aaaa	dd/mm/aaaa	<input type="button" value="X"/>
Actividad 2	dd/mm/aaaa	dd/mm/aaaa	<input type="button" value="X"/>
Actividad 3	dd/mm/aaaa	dd/mm/aaaa	<input type="button" value="X"/>

Comentarios:

Informar término de colocación ☒

Registrar

Editar

Reporte

Aviso de Privacidad | Copyright (C) 2016, Telesites | Condiciones de Uso

Editar Programa de Colocación

telesites

Concesionario AT&T | Usuario: Alejandro Gomez Herrera



Concedido / Búsqueda Sitio




Folio: XXXXXX : ID Telesites: HI7845 : Región: 9 : Sitio: Guerrero Tapeji

Programa de colocación




Solicitud de EPyP: [Solicitud de Elaboración de Proyecto y Presupuesto - ID Sitio.pdf](#)

Normatividad: [Normatividad - ID Sitio.pdf](#)

Registrar  Editor 

Actividad: De: / / A: / /   Agregar Actividad 

* Obligatorio

Actividad	Desde	Hasta	Eliminar
Actividad 1	dd/mm/aaaa	dd/mm/aaaa	
Actividad 2	dd/mm/aaaa	dd/mm/aaaa	
Actividad 3	dd/mm/aaaa	dd/mm/aaaa	

Comentarios:

Informar término de colocación ☒

Aviso de Privacidad | Copyright (C) 2016, Telesites | Condiciones de Uso

Pantalla

Flujo
alternativo

1. En el paso 6. Falta algún dato:
 - a. El SEG muestra una leyenda informando lo ocurrido.
 - b. Se retorna el flujo en el paso 5.

Informar término de Colocación

Descripción Permite al Usuario Concesionario informar a Telesites que la Colocación de equipo ha sido concluida.













Disparador El Usuario Concesionario oprime el icono del sitio que desee informar del término de la colocación en la columna "Prog Col" dentro de la pantalla Colocación / Verificación.

Pasos:

Flujo principal

1. El usuario oprime el icono del sitio que desee informar del término de la colocación en la columna "Prog Col" dentro de la pantalla Colocación / Verificación.
2. El SEG muestra la pantalla Programa de Colocación.
3. El Usuario Concesionario oprime el botón "Informar término de Colocación".
4. El SEG despliega una pantalla para confirmar la operación.
5. El Usuario Concesionario confirma la operación.
6. El SEG registra la operación.
7. El SEG muestra un acuse al usuario.

Pantalla

telesites											
Concesionario: AT&T : Usuario: Alejandro Gomez Herrera											
Consultar / Buscar Sitio	Selección de Información	Selección de Factibilidad	Visualización	Selección de Colocación	Acuerdo de Sitio	Elaboración de Proyecto y Presupuesto	Proyecto de Nueva Obra Civil	Colocación / Verificación	Facturación		
Fecha a buscar: 01/01/2016				Entre	DD / MM / AAAA		CO / MM / AAAA	Q. Buscar	Programa de Colocación	Selección de Verificación de Col.	
Foto	ID Sitio Telesites	Región	Nombre de Sitio	Latitud	Longitud	Fecha de Solicitud	Fecha de Atención	Estatus	Prog. Col.	Bot. Verif. Col.	Historia
								Pendiente			
								En verificación			
								En conexión			
								Concluido			

Informar término de Colocación

telesites

Pantalla

Concesionario AT&T | Usuario: Alejandro Gómez Herrera

Folio: XXXXXX : ID Telesites: H17845 : Región: 9 : Sitio: Guerrero Tepeji

Programa de colocación

Solicitud de EPyP: Solicitud de Elaboración de Proyecto y Presupuesto - ID Sitio.pdf

Normatividad: Normatividad - ID Sitio.pdf

Actividad: [Campo de texto] De: [Campo de fecha] A: [Campo de fecha] [Botón: Agregar Actividad]

Actividad	Desde	Hasta	Eliminar
Actividad 1	dd/mm/aaaa	dd/mm/aaaa	[X]
Actividad 2	dd/mm/aaaa	dd/mm/aaaa	[X]
Actividad 3	dd/mm/aaaa	dd/mm/aaaa	[X]

Comentarios:

Informar término de colocación ☒

Aviso de Privacidad | Copyright (C) 2016, Telesites | Condiciones de Uso

telesites

Pantalla

Concesionario AT&T | Usuario: Alejandro Gómez Herrera

Folio: XXXXXX : ID Telesites: H17845 : Región: 9 : Sitio: Guerrero Tepeji

Programa de colocación

Solicitud de EPyP: Solicitud de Elaboración de Proyecto y Presupuesto - ID Sitio.pdf

Normatividad: Normatividad - ID Sitio.pdf

Actividad: [Campo de texto] De: [Campo de fecha] A: [Campo de fecha] [Botón: Agregar Actividad]

¿Está seguro de que desea informar el término de colocación del PYP?
Folio: «Número de Folio»

Aceptar Cancelar

Comentarios:

Informar término de colocación ☒

Aviso de Privacidad | Copyright (C) 2016, Telesites | Condiciones de Uso

Informar término de Colocación

telesites

Concesionario AT&T | Usuario: Alejandro Gómez Herrera

Consultar / Borrar Sitio | Solicitud | Solicitud | Visita | Solicitud | Acuerdo | Elaboración de Proyecto de Colocación | Facturación

Folio: XXXXXX : ID Telesites: H17845 : Región: 9 : Sitio: Guerrero Tepetzi

Programa de colocación

Solicitud de EPyP: Solicitud de Elaboración de Proyecto y Presupuesto - ID Sitio:pd

Normatividad: Normatividad - ID Sitio:pd

Actividad: 0 2016-06-01

Actividad 1

Actividad 2

Actividad 3

Registrar

Editor

Agregar Actividad

El término de colocación ha sido registrado.
Folio: <Número de Folio>

Aceptar

Informe término de colocación ☒

Comentarios:

Pantalla

Aviso de Privacidad | Copyright (C) 2016, Telesites | Condiciones de Uso

Flujo
alternativo

1. En el paso 5. El Usuario Concesionario cancela la operación.
Termina el flujo.

3.11. Solicitudes de Verificación de Colocación

Consultar Solicitudes de Verificación de Colocación

Descripción	Permite al Usuario Concesionario consultar una lista de las Solicitudes de Verificación de Colocación que Telesites va a realizar.
Disparador	El Usuario Concesionario selecciona la Botón "Colocación / Verificación" en la barra del menú principal.
Pasos:	<ol style="list-style-type: none"> 1. El Usuario Concesionario oprime el botón "Colocación / Verificación". 2. El SEG muestra la pantalla Colocación / Verificación, mostrando los filtros y botones: <ol style="list-style-type: none"> a. Folio o Nombre de Sitio b. Entre (fecha) y (fecha) c. Registrar Programa de Colocación d. Solicitud de Verificación de Col. 3. El SEG muestra una lista de las Solicitudes de Verificación de Colocación que se han realizado. 4. Los datos se muestran filtrados por fecha de solicitud en orden ascendente (el más antiguo primero). Los datos que se muestran son: <ol style="list-style-type: none"> a. Folio b. ID de Sitio Telesites c. Región d. Nombre de sitio e. Latitud f. Longitud g. Fecha de solicitud h. Fecha de atención i. Estatus <ol style="list-style-type: none"> i. Pendiente ii. La Solicitud está en manos de Telesites. iii. En verificación Telesites se encuentra verificando al colocación del equipo. iv. En corrección El CS se encuentra corrigiendo al colocación del equipo. v. Concluido Telesites el reporte de verificación de colocación. j. Icono Prog. Col. descargable k. Icono Sol. Verf. Col. descargable l. Icono Historial m. Icono Reporte descargable

Flujo
principal

Cónsultar Solicitudes de Verificación de Colocación

telesites

Concesionario AT&T | Usuario: Alejandro Gomez Herrera

Consultar / Buscar Sitios	Solicitud de Información	Solicitud de Factibilidad	Visita Técnica	Solicitud de Colocación	Acuerdo de Sitio	Elaboración de Proyecto y Presupuesto	Proyecto de Nueva Obra Civil	Colocación / Verificación	Facturación
Fecha de creación de Sitio		Entre DD / MM / AAAA		y DD / MM / AAAA		Buscar		Programa de Colocación	Solicitud de Verificación de Col.

Folio	ID Sitio Telesites	Región	Nombre de Sitio	Latitud	Longitud	Fecha de Solicitud	Fecha de Atención	Estatus	Prog. Col.	Sol. Vent. Col.	Historial	Reporte
								Pendiente				
								En verificación				
								En corrección				
								Concluido				

Pantalla

Aviso de Privacidad | Copyright (C) 2015, Telesites | Condiciones de Uso

Registrar Solicitud de Verificación de Colocación

Descripción	Permite al Usuario Concesionario registrar una Solicitud de Verificación de Colocación.
Disparador	El Usuario Concesionario oprime el botón "Solicitud de Verificación de Col." o doble click en el icono de la columna Sol. Verif. Col. dentro de la pantalla Colocación / Verificación
Pasos:	<ol style="list-style-type: none"> 1. El Usuario Concesionario oprime el botón "Solicitud de Verificación de Col." o doble click en el icono de la columna Sol. Verif. Col. dentro de la pantalla Colocación / Verificación. 2. El SEG muestra la pantalla Solicitud de Verificación de Colocación. 3. El Usuario Concesionario selecciona una <u>Región</u>, un <u>Estado</u> y un <u>Municipio</u>. 4. El SEG muestra los Sitios para los cuales se puede solicitar el Servicio de Verificación de Colocación (aquellos en los que se ha concluido la colocación) del Municipio señalado en el filtro por el Usuario Concesionario.
Flujo principal	<ol style="list-style-type: none"> 5. El Usuario Concesionario selecciona un Sitio dando click en el icono de sitio del que se trate. 6. El Usuario Concesionario selecciona el personal que acudirá la visita. 7. El Usuario Concesionario oprime el botón "Solicitar servicio". 8. El SEG registra la Solicitud de Servicio de Verificación de Colocación. 9. El SEG envía un mensaje con el acuse de Solicitud de Verificación de Colocación al correo del Usuario Concesionario. 10. El SEG muestra un Acuse de Solicitud de Servicio de Verificación de Colocación.














Registrar Solicitud de Verificación de Colocación

telesites

Concesionario: ATET | Usuario: Alejandro Gómez Herrera

Consolidar / Buscar Sitios | Solicitud de Información | Solicitud de Factibilidad | Visita Técnica | Solicitud de Colocación | Acuerdo de Sitio | Elaboración de Proyecto y Presupuesto | Proyecto de Nueva Obra Civil | Colocación / Verificación | Facturación

Por favor, ingrese el tipo: Entre DD / MM / AAAA y DD / MM / AAAA Buscar

Folio	ID Sitio Telesites	Región	Nombre de Sitio	Latitud	Longitud	Fecha de Solicitud	Fecha de Atención	Estatus	Prog. Col.	Sol. Verif. Col.	Historial	Reporte
.	Pendiente				
.	En verificación				
.	En corrección				
.	Concluido				

Aviso de Privacidad | Copyright (C) 2016, Telesites | Condiciones de Uso

Pantalla

Pantalla

Telesites - SEG

telesites

Sistema Electrónico de Gestión

Has registrado una nueva solicitud.

Tipo de Solicitud: "Tipo de Solicitud"

Folio: "Folio de Solicitud"

CONTACTO

Telesites

Usted está recibiendo este correo porque se encuentra suscrito al boletín de notificaciones del Sistema Electrónico de Gestión

Telesites - SEG

Flujo
Alternativo

1. Usuario Consecionario no elige ningun sitio.
2. El Usuario Consecionario no selecciona personal para asistir en la visita de verificación colocación.
 - a. El SEG muestra una leyenda de error informando lo ocurrido.
 - b. Se retoma el flujo en el paso 4.

Registrar Solicitud de Verificación de Colocación

Pantalla

telesites

Comunicación AT&T | Usuario Alejandro Gómez Herrera

Consultar / Buscar Sitios | Solicitud de Información | Solicitud de Factibilidad | Visita Técnica | Solicitud de Colocación | Acuerdo de Sitio | Elaboración de Proyecto y Presupuesto | Proyecto de Nueva Obra Civil | **Colocación / Verificación** | Formación

Solicitud de Verificación de Colocación

Folio	ID Sitio Telesites	Nombre de Sitio	Latitud	Longitud	Fecha y Hora	Selección
						<input type="radio"/> <input type="radio"/> <input type="radio"/>

Solicitud de Verificación de Colocación.

No ha sido seleccionado ningún sitio.

Aceptar

Seleccionar personal

Buscar personal

Avista	Responsable	Eliminar	Proveedor	Nombre	Agregar
Juan	<input type="radio"/>	<input type="radio"/>		Santiago	<input type="radio"/>
Pedro	<input type="radio"/>	<input type="radio"/>		Eduardo	<input type="radio"/>
Fernando	<input type="radio"/>	<input type="radio"/>		Miguel	<input type="radio"/>

Observaciones:

Aviso de Privacidad | Copyright (C) 2016, Telesites | Condiciones de Uso

Registrar Solicitud de Verificación de Colocación

telesites

Emprendedor ACET / Usuario: Alejandro Gómez Méndez

Consultar / Buscar Sites	Solicitud de Información	Solicitud de Factibilidad	Visita Técnica	Solicitud de Colocación	Acuerdo de Site	Elaboración de Proyecto y Presupuesto	Proyecto de Nueva Obra Civil	Calificación / Verificación	Formación
--------------------------	--------------------------	---------------------------	----------------	-------------------------	-----------------	---------------------------------------	------------------------------	-----------------------------	-----------

Solicitud de Verificación de Colocación

Folio	ID Site Telesites	Nombre de Site	Latitud	Longitud	Fecha y Hora	Seleccionar
						<input type="radio"/>
						<input type="radio"/>
						<input type="radio"/>

Solicitud de Verificación de Colocación

No ha sido seleccionado ningún Personal Responsable / Personal

Pantalla

Seleccionar personal

Observaciones:

Asiste	Responsable	Eliminar
Juan	<input type="radio"/>	<input type="radio"/>
Pedro	<input type="radio"/>	<input type="radio"/>
Fernando	<input type="radio"/>	<input type="radio"/>

Proveedor	Nombre	Agnos
-	Panorpa	<input type="radio"/>
-	Eduardo	<input type="radio"/>
-	Héctor	<input type="radio"/>

Aviso de Privacidad | Copyright (C) 2016, Telesites | Condiciones de Uso

3.12. Facturación

Consultar Facturación de Renta en torre/piso	
Descripción	Permite administrar las facturas correspondientes a la renta en Piso y renta en Torre de los Sitios pertenecientes a Telesites.
Disparador	<ul style="list-style-type: none"> El Usuario Concesionario selecciona la opción "Facturación" en la barra del menú principal. El Usuario Concesionario selecciona la opción "Renta".
	Pasos:
Flujo principal	<ol style="list-style-type: none"> El Usuario Concesionario selecciona la opción "Renta". El SEG muestra la pantalla de Rentas, presentando los filtros: <ol style="list-style-type: none"> Folio o Nombre de Sitio Tipo de Periodo Periodo Año El SEG muestra una lista de rentas que fueron cobradas. Los datos se muestran filtrados por tipo de servicio y por fecha de Acuerdo de Sitio en orden ascendente (el más antiguo primero). Los datos que se mostrarán son: <ol style="list-style-type: none"> Folio ID de Sitio Telesites Región Nombre de sitio Renta en piso Renta en torre Fecha de Acuerdo de Sitio Estatus <ol style="list-style-type: none"> Aplicado (pagado) Pendiente de pago Icono Factura descargable (en formato *.pdf y *.xml.) Icono para Registrar Pago.

Consultar Facturación de Renta en torre/piso

telesites

Concesionario AT&T | Usuario: Alejandro Gomez Herrero

Consultar / Buscar Sitio	Solicitud de Información	Solicitud de Factibilidad	Visita Técnica	Solicitud de Colocación	Acuerdo de Sitio	Elaboración de Proyecto y Presupuesto	Proyecto de Nueva Obra Civil	Colocación / Verificación	Facturación
Folio o Nombre de Sitio		Entre	DD / MM / AAAA	y	DD / MM / AAAA	Buscar		Facturación de	Renta
								Renta	Servicios

Pantalla

Folio	ID Sitio Telesites	Región	Nombre de Sitio	Renta en piso	Renta en torre	Fecha de Acuerdo de Sitio	Estatus	Factura	Registrar Pago
.	Aplicado (Pagado)		
.	Pendiente de pago		
.		
.		
.		
.		

Aviso de Privacidad | Copyright (C) 2016, Telesites | Condiciones de Uso

Consultar Facturación de Servicios

Descripción Permite administrar las facturas correspondientes al pago de los Servicios de los sitios pertenecientes a Telesites.

Disparador El Usuario Concesionario selecciona la opción "Facturación" en la barra del menú principal.
El Usuario Concesionario selecciona la opción "Servicios".

Pasos:

- El Usuario Concesionario selecciona la opción "Servicios".
- El SEG muestra la pantalla de Servicios, presentando los filtros:
 - Folio o Nombre de Sitio
 - Tipo de Periodo
 - Periodo
 - Año
- El SEG muestra una lista de Solicitudes de Servicio que fueron cobradas. Los datos se muestran filtrados por tipo de servicio y por fecha de Acuerdo de Sitio en orden ascendente (el más antiguo primero). Los datos que se muestran son:
- Folio
- ID de Sitio Telesites
- ID de Sitio Concesionario
- Región
- Nombre de sitio
- Monto por servicio
- Servicio
- Fecha de Acuerdo de Sitio
- Estatus

Flujo principal

- i. Aplicado (pagado)
- ii. Pendiente de pago
- 13. Botón para Descargar Factura
- 14. Botón para Registrar Factura

telesites

Concesionario AT&T | Usuario: Alejandro Gómez Hernández

Consultar / Buscar Sitios	Solicitud de Información	Solicitud de Factibilidad	Visita Técnica	Solicitud de Colocación	Acuerdo de Sitio	Elaboración de Proyecto y Presupuesto	Proyecto de Nueva Obra Civil	Colocación / Verificación	Facturación
---------------------------	--------------------------	---------------------------	----------------	-------------------------	------------------	---------------------------------------	------------------------------	---------------------------	-------------

Entero: 00 / MM / AAAA Fecha: 00 / MM / AAAA Buscar

Facturación de: **Renta Servicio**

Folio	ID Sitio Telesites	Región	Nombre de Sitio	Renta en piso	Renta en torre	Fecha de Acuerdo de Sitio	Estado	Factura	Pago
							Aplicado (Pagado)		
							Pendiente de pago		

Pantalla

Aviso de Privacidad | Copyright (C) 2016, Telesites | Condiciones de Uso

Registrar pago de renta en torre/ piso

Descripción: Permite al Usuario Concesionario registrar el pago a una factura de renta en torre o en piso.
Disparador: El Usuario Concesionario oprime el icono "Registrar" dentro de la pantalla Facturación.

Pasos:

1. El Usuario Concesionario oprime el botón Facturación en el menú principal.
2. El Usuario Concesionario selecciona la opción Facturación de: "Renta".
3. El SEG muestra una lista de sitios que tiene el concesionario, de los cuales existe una factura pendiente o en proceso de cobro.
4. El Usuario Concesionario da click en el icono "Registrar pago" del sitio del que se trate.
5. El SEG muestra la pantalla Registrar pago del sitio que selecciono el cual contiene:
 - a. Folio
 - b. ID Telesites--
 - c. Nombre del Sitio
 - d. Servicio
 - e. El botón Examinar
 - f. El botón Aclarar factura
6. El Usuario Concesionario oprime el botón de "Examinar" y selecciona su comprobante de pago en formato *.pdf o *.jpg.
7. Una vez seleccionado el documento, el Usuario Concesionario oprime el botón "Enviar."
8. El SEG registra que se envió el comprobante de pago para su revisión por parte de Telesites.
9. El SEG envía un mensaje con el acuse al correo del Usuario Concesionario.
 El SEG muestra un Acuse del envío del comprobante de pago a Telesites.

Flujo
Principal

telesites

Concesionario AT&T | Usuario: Alejandro Gómez Herrera

Consultar / Buscar Sitios | Solicitud de Información | Solicitud de Factibilidad | Visita Técnica | Solicitud de Colocación | Acuerdo de Sitio | Elaboración de Proyecto y Presupuesto | Proyecto de Nueva Obra Civil | Colocación / Verificación | Facturación

Facturación de: Renta
Renta Servicios

Folio	ID Sitio Telesites	Región	Nombre de Sitio	Renta en piso	Renta en torre	Fecha de Acuerdo de Sitio	Estatus	Factura	Registrar Pago
.	Aplicado (Pagado)		
.	Pendiente de pago		
.		
.		
.		
.		
.		
.		
.		
.		

Aviso de Privacidad | Copyright (C) 2016, Telesites | Condiciones de Uso

telesites

Concesionario AT&T | Usuario: Alejandro Gómez Herrera

Consultar / Buscar Sitios | Solicitud de Información | Solicitud de Factibilidad | Visita Técnica | Solicitud de Colocación | Acuerdo de Sitio | Elaboración de Proyecto y Presupuesto | Proyecto de Nueva Obra Civil | Colocación / Verificación | Facturación

Facturación de: Renta
Renta Servicios

Folio	ID Sitio Telesites	Región	Nombre de Sitio	Renta en piso	Renta en torre	Fecha de Acuerdo de Sitio	Estatus	Factura	Registrar Pago
.	Aplicado (Pagado)		
.	Pendiente de pago		
.		
.		
.		
.		
.		
.		
.		
.		

Registrar pago

Folio: <Folio>

ID Sitio: <IDSitio>

Nombre de Sitio: <NombreDeSitio>

Tipo de Servicio: <TipoDeServicio>

Aviso de Privacidad | Copyright (C) 2016, Telesites | Condiciones de Uso

telesites

Concesionario AT&T 1 Usuario Alejandro Gómez Herrero

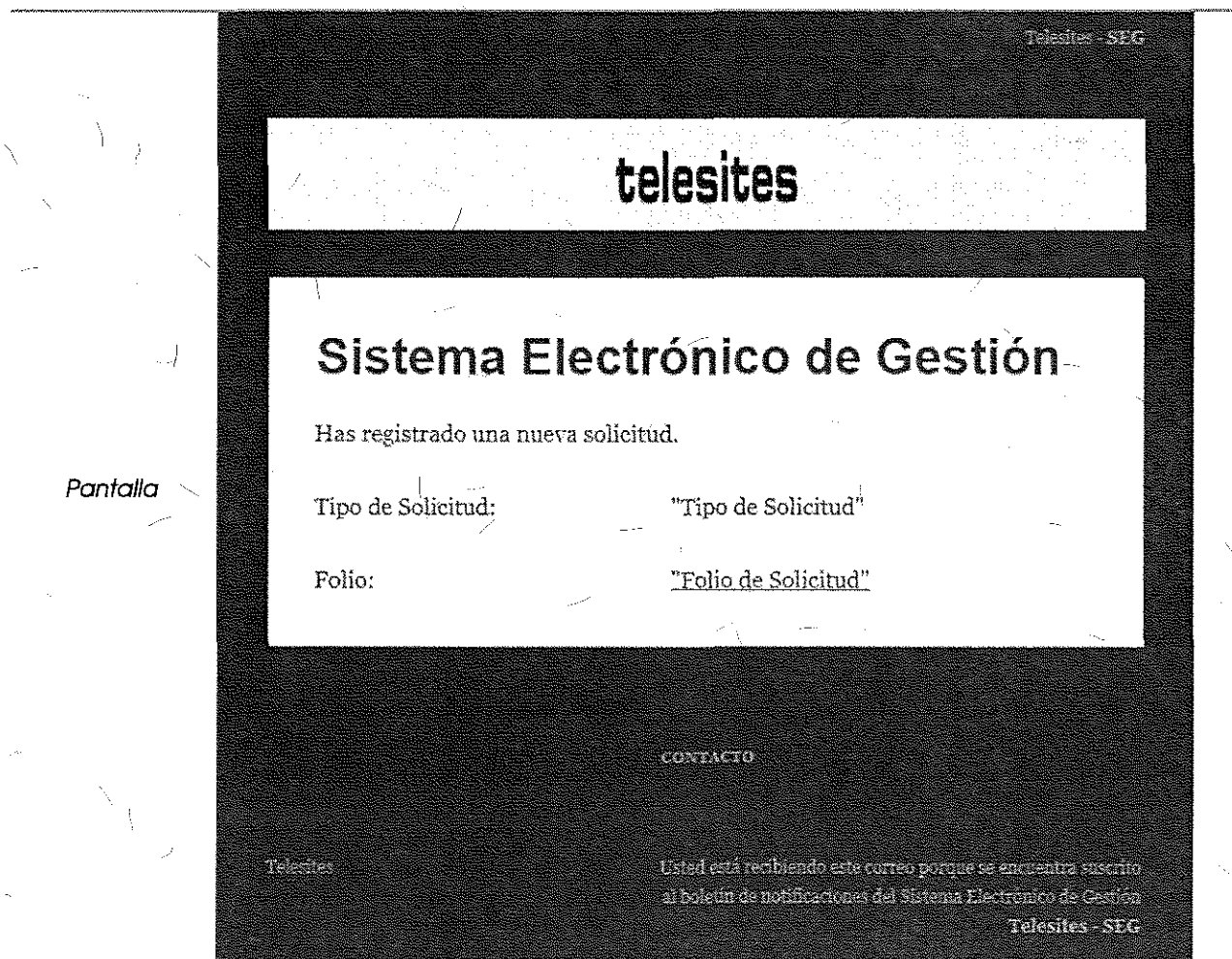
Consultar / Bases Sitios	Solicitud de Información	Solicitud de Facilidad	Visita Técnica	Solicitud de Colocación	Acuerdo de Sitio	Elaboración de Proyecto y Presupuesto	Proyecto de Nueva Obra Civil	Colocación / Verificación	Facturación
-----------------------------	-----------------------------	---------------------------	-------------------	----------------------------	---------------------	--	---------------------------------	------------------------------	-------------

Folio # Notas de Crédito / Entre DO / 1001 / AAAA y DO / 1001 / AAAA Q Borrar Facturación de Rento

Renta	▼
Renta	
Servicios	

Pantalla

Aviso de Privacidad | Copyright (C) 2016, Telesites | Condiciones de Uso



Registrar pago de servicios	
Descripción	Permite al Usuario Concesionario registrar el pago a una factura de servicios.
Disparador	El Usuario Concesionario oprime el icono "Registrar" dentro de la pantalla Facturación.
Flujo Principal	<p>Pasos:</p> <ol style="list-style-type: none"> 1. El Usuario Concesionario oprime el botón Facturación en el menú principal. 2. El Usuario Concesionario selecciona la opción Facturación de: "Servicios". 3. El SEG muestra una lista de sitios que tiene el concesionario, de los cuales existe una factura pendiente o en proceso de cobro. 4. El Usuario Concesionario da click en el icono "Registrar pago" del sitio del que se trate. 5. El SEG muestra la pantalla Registrar pago del sitio que selecciono el cual contiene:

- telesites**

Consultar / Buscar Bases	Solicitud de Información	Solicitud de Facilitad	Visita Técnica	Bases de Colocación	Acuerdo de Sitio	Elaboración de Proyecto y Presupuesto	Proyecto de Nueva Obra Civil	Colocación / Verificación	Facturación
-----------------------------	-----------------------------	---------------------------	-------------------	------------------------	---------------------	--	---------------------------------	------------------------------	-------------

Servicios

Renlo Services

Pantalla

157

telesites

Concesionario AT&T | Usuario: Alejandro Gómez Herrero

Consultar / Buscar Sitio	Solicitud de Información	Solicitud de Factibilidad	Visita Técnica	Solicitud de Colocación	Acuerdo de Sitio	Elaboración de Proyecto y Presupuesto	Proyecto de Nueva Obra Civil	Colocación / Verificación	Facturación
--------------------------	--------------------------	---------------------------	----------------	-------------------------	------------------	---------------------------------------	------------------------------	---------------------------	-------------

Folio y Nombre de Sitio: Entre: DD / MM / AAAA y DD / MM / AAAA

Facturación de: Servicios Renta Servicios

Pantalla

Folio	ID Sitio Telesites	Región	Nombre de Sitio	Renta en caso	Renta en total	Fecha de Acuerdo de Sitio	Estatus	Factura	Registrar Pago
							Aplazado (Pagado) Pendiente de pago		

Registrar pago

Folio: <Folio>
ID Sitio: <IDSitio>
Nombre de Sitio: <NombreDeSitio>
Tipo de Servicio: <TipoDeServicio>

* Obligatorio

Aviso de Privacidad | Copyright (C) 2016, Telesites | Condiciones de Lso

telesites

Concesionario AT&T | Usuario: Alejandro Gómez Herrero

Consultar / Buscar Sitio	Solicitud de Información	Solicitud de Factibilidad	Visita Técnica	Solicitud de Colocación	Acuerdo de Sitio	Elaboración de Proyecto y Presupuesto	Proyecto de Nueva Obra Civil	Colocación / Verificación	Facturación
--------------------------	--------------------------	---------------------------	----------------	-------------------------	------------------	---------------------------------------	------------------------------	---------------------------	-------------

Folio y Nombre de Sitio: Entre: DD / MM / AAAA y DD / MM / AAAA

Facturación de: Servicios Renta Servicios

Pantalla

Folio	ID Sitio Telesites	Región	Nombre de	Renta	Renta	Fecha de	Estatus	Factura	Registrar Pago
							Aplazado (Pagado) Pendiente de pago		

Registrar pago

Tu comprobante de pago ha sido enviado

Folio: <Folio>
ID Sitio: <IDSitio>
Nombre de Sitio: <NombreDeSitio>
Tipo de Servicio: <TipoDeServicio>

Aviso de Privacidad | Copyright (C) 2016, Telesites | Condiciones de Lso

Pantalla

Telesites - SEG



Sistema Electrónico de Gestión

Has registrado una nueva solicitud.

Tipo de Solicitud:	"Tipo de Solicitud"
Folio:	<u>"Folio de Solicitud"</u>

CONTACTO

Telesites

Usted está recibiendo este correo porque se encuentra suscrito al boletín de notificaciones del Sistema Electrónico de Gestión

Telesites - SEG

Flujo
alternativo

1. El CS podrá solicitar a Telesites la aclaración de parte o la totalidad de los conceptos de cobro indicados en la factura.
 - a) El Usuario Concesionario oprime el botón Facturación en el menú principal.
 - b) El Usuario Concesionario selecciona la opción Facturación de: "Renta" o "Servicios".
 - c) El SEG muestra una lista de sitios que tiene el concesionario, de los cuales existe una factura pendiente o en proceso de cobro.
 - d) El Usuario Concesionario da click en el icono "Registrar pago" del sitio del que se trate.
 - e) El Usuario Concesionario da click en el botón "Aclarar factura"
 - f) El SEG envía un mensaje con el acuse al correo del Usuario Concesionario.
 - g) El SEG muestra un Acuse con el mensaje "Su solicitud de aclaración de factura ha sido enviada".

telesites

Concesionario AT&T | Usuario: Alejandro Gómez Herrera

Consultar / Buscar Sitos	Solicitud de Información	Solicitud de Factibilidad	Visita Técnica	Solicitud de Colocación	Acuerdo de Site	Elaboración de Proyecto y Presupuesto	Proyecto de Nuevo Distrito Civil	Calificación / Verificación	Facturación
-----------------------------	-----------------------------	------------------------------	-------------------	----------------------------	-----------------	--	-------------------------------------	--------------------------------	-------------

[illegible]

Aviso de Privacidad | Copyright (C) 2016, Telesites | Condiciones de Uso

telesites

Concepción, 28/87 - D. Juan Manuel Gómez Herrer

Consultar / Buscar Sitas	Solicitud de Información	Solicitud de Factibilidad	Visita Técnica	Solicitud de Colocación	Acuerdo de Sitio	Elaboración de Proyecto y Presupuesto	Proyecto de Nueva Obra Civil	Colocación / Verificación	Facturación
--	--	---	--------------------------------	---	----------------------------------	---	--	---	-----------------------------

Folio	ID Sitio Telefonia	Región	Nombre de Sitio	Renta en año	Renta en local	Fecha de Acuerdo de Sitio	Estatus	Factura	Registrar Pago
.	Aplicado (Pagado)		
.	Pendiente de pago		
.		
.		
.		
.		
.		

Registrar pago

Folio: <Folio>

ID Sitio: <IDSitio>

Nombre de Sitio: <NombreDeSitio>

Tipo de Servicio: <TipoDeServicio>

Aviso de Privacidad | Copyright (C) 2016, Telesites | Condiciones de Uso

telesites

Concesionario AT&T | Usuario: Alejandro Gómez Navarro

Consultar / Buscar Citas	Solicitud de Información	Solicitud de Factibilidad	Visita Técnica	Solicitud de Colocación	Acuerdo de Renta	Elaboración de: Proyecto y Presupuesto	Proyecto de Nueva Obra Civil	Colocación / Verificación	Facturación
-----------------------------	-----------------------------	------------------------------	-------------------	----------------------------	---------------------	---	---------------------------------	------------------------------	-------------

Activa y desactiva de CDM

Citas: DD / MM / AAAA

Facturación de: Renta

Registrar

Folio	ID Sitio Telefónico	Región	Nombre de	Renta	Renta	Fecha de	Estatus	Factura	Registrar Pago
<div> <div>Registrar pago</div> <div>Tu solicitud de colocación ha sido enviada.</div> <div>Aceptar</div> </div>									
							Asignado (Pagado) Pendiente de pago		

Aviso de Privacidad | Copyright (C) 2016, Telesites | Condiciones de Uso

Pantalla

Pantalla

Telesites - SEG

telesites

Sistema Electrónico de Gestión

Has registrado una nueva solicitud.

Tipo de Solicitud: "Tipo de Solicitud"

Folio: "Folio de Solicitud"

CONTACTO

Telesites

Usted está recibiendo este correo porque se encuentra suscrito al boletín de notificaciones del Sistema Electrónico de Gestión Telesites - SEG

3.13. Calendario

Consulta de eventos en Calendario

Descripción

- Permite al Usuario Concesionario consultar los eventos que tiene agendados en las categorías de:
 - Visita a sitio (mantenimiento preventivo y correctivo)
 - Visita Técnica
 - Adecuación de Sitio
 - Recuperación de Espacio
 - Colocación de equipo
 - Verificación de Colocación
 - Visita a Obra
- Permite seleccionar qué tipo de eventos son visibles en el calendario.
- Permite explorar los eventos por mes, semana y día.

Disparador El usuario oprime el botón "Calendario" en la barra de perfil.

Pantalla

telesites

Concesionario AT&T | Usuario: Alejandro Gómez Herrera

Consultar / Buscar Sitio | Solicitud de Información | Solicitud de Factibilidad | Visita Técnica | Solicitud de Colocación | Acuerdo de Sitio | Elaboración de Proyecto y Presupuesto | Proyecto de Nueva Obra Civil | Colocación / Verificación | Facturación

Calendario

☐ Mantenimiento
☒ Visita Técnica
☐ Adecuación de Sitio
☒ Recuperación de Espacio
☐ Colocación
☐ Verificación de Colocación
☐ Visita a obra

AUGUST 2016

S	M	T	W	T	F	S
	1	2	3	4	5 • Las Bugamblias	6
7	8	9 • San Diego • Zamarrogo	10	11 • Indagati	12	13
14	15 • Fuerte Loreto	16	17	18 • Sitio • Patoño	19	20
21	22	23	24	25 • Amsterdam	26	27
28	29 • Galaxia	30	31 • La Veta • Ruiseñor			

AUGUST 2016

S	M	T	W	T	F	S
1	2	3	4	5	6	7
8	9	10	11	12	13	14
15	16	17	18	19	20	21
22	23	24	25	26	27	28
29	30	31				

3.14. Indicadores IFT*

Reporte de Indicadores

Descripción	<p>Despliega un informe detallado de las Solicitudes de todos los servicios de Telesites indicando:</p> <ul style="list-style-type: none"> • Información del Sitio • Información del Concesionario Solicitante • Estatus de Solicitud • Porcentajes de Solicitudes atendidas en tiempo • Porcentajes de Solicitudes atendidas fuera de tiempo
Disparador	El Usuario IFT selecciona la opción "Indicadores" en la barra del menú principal.
Flujo principal	<ol style="list-style-type: none"> 1. El Usuario IFT selecciona la opción "Indicadores". 2. El SEG despliega un formulario para seleccionar: <ol style="list-style-type: none"> a. Tipo de servicio b. Periodo c. Año d. Fecha de Inicio e. Fecha de fin f. Comparar con el año anterior. 3. El Usuario IFT selecciona el filtro que desea consultar. 4. El Usuario IFT oprime el botón "Buscar". 5. El SEG despliega la lista de Solicitudes correspondientes al filtro, mostrando: <ol style="list-style-type: none"> a. Folio de Solicitud b. ID de Sitio Telesites c. Región d. Nombre de Sitio e. Concesionario f. Fecha de Solicitud g. Fecha de Atención h. Estatus i. Una gráfica de pastel con el porcentaje de Solicitudes atendidas a tiempo y fuera de tiempo.

***Nota**

Se desarrolló esta función solo para el IFT, a fin de que tenga los elementos para supervisar el cumplimiento de las Medidas por parte de Telesites

telesites

Instituto Federal de Telecomunicaciones | Usuario: Luis Raúl Rey Jiménez

Consultar Sitio	Solicitud de Información	Solicitud de Factibilidad	Visita Técnica	Solicitud de Colocación	Acuerdo de Sitio	Elaboración de Proyecto y Presupuesto	Proyecto de Nueva Obra Civil	Verificación de Colocación	Facturación	Indicadores
-----------------	--------------------------	---------------------------	----------------	-------------------------	------------------	---------------------------------------	------------------------------	----------------------------	-------------	-------------

Tipo de servicio:
 Solicitud de Información
 Análisis de Factibilidad
 Visita Técnica
 Solicitud de Colocación

Tipo de periodo:
 mensual
 trimestral
 semestral
 anual

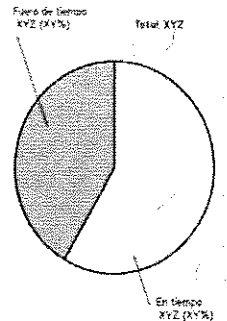
Periodo:
 Enero
 Febrero
 Ene-Enero-Febrero
 Ene-Enero-Marzo
 1er semestre
 2o semestre

Año:
 2015
 2016

☐ Comparar con:
 Tipo de periodo:
 Periodo:
 Año:

Pantalla

Foto	ID Site Telesites	Región	Nombre de Site	Concesionario	Fecha de Solicitud	Fecha de Atención	Periodo	Estatus
								Pendiente Concluido



Aviso de Privacidad | Copyright (C) 2016, Telesites | Condiciones de Uso

IR

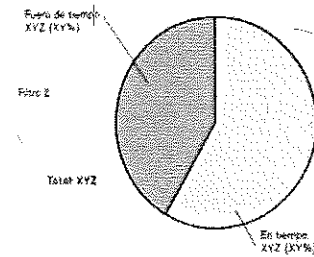
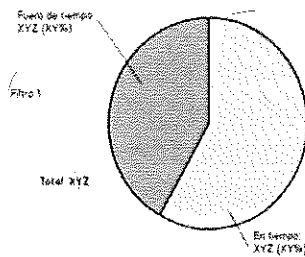
Reporte de indicadores

telesites

Instituto Federal de Telecomunicaciones | Usuario: Luis Raúl Rey Jiménez

Consultar Sitios	Solicitud de Información	Solicitud de Factibilidad	Visita Técnica	Calidad de Colocación	Asesoría de Sitio	Elaboración de Proyecto y Presupuesto	Proyecto de Nueva Obra Civil	Verificación de Colocación	Facturación	Indicadores
------------------	--------------------------	---------------------------	----------------	-----------------------	-------------------	---------------------------------------	------------------------------	----------------------------	-------------	-------------

Tipo de servicio: Solicitud de Información Solicitud de Factibilidad Visita Técnica Solicitud de Colocación	Tipo de periodo: bimestral trimestral semestral anual	Periodo: Bim Enero-Febrero Febrero Bim Enero-Marzo 1er semestre 2o semestre	Año: 2015 2016	<input type="radio"/> Comparar con:	Tipo de periodo: trimestral bimestral semestral anual	Periodo: Bim Enero-Febrero Febrero Bim Enero-Marzo 1er semestre 2o semestre	Año: 2015 2016	<input type="text"/> Buscar
--	--	---	-----------------------------	-------------------------------------	--	---	-----------------------------	-----------------------------



Folio	ID Sitio Telesites	Región	Nombre de Sitio	Concesionaria	Fecha de Solicitud	Fecha de Atención	Periodo	Estatus
								Pendiente
								Concluido

Aviso de Privacidad | Copyright (C) 2016, Telesites | Condiciones de Uso

Las posibles combinaciones de filtro son:

1. Tipo de servicio y tipo de periodo:
Todas las solicitudes del tipo seleccionado, agrupadas por el tipo de periodo desde el inicio de operación hasta la fecha.
2. Tipo de servicio; tipo de periodo, periodo, año.
3. Tipo de servicio, tipo de periodo, periodo, año, comparar con, tipo de periodo ya seleccionado (no se puede elegir uno distinto), periodo ya seleccionado (no se puede elegir uno distinto), año ya seleccionado (no se puede elegir uno distinto).

Nota

En el reporte <tipo de periodo> se pueden comparar 2 <tipo de periodo> de un mismo año."

En términos de lo expuesto, y toda vez que en la Décima Segunda Sesión Ordinaria del Comité, los integrantes del mismo votaron y aprobaron de manera unánime los temas del documento denominado *"SISTEMA ELECTRÓNICO DE GESTIÓN. MANUAL DE OPERACIÓN DEL USUARIO"*, resulta aplicable lo dispuesto por el párrafo segundo de la Medida Séptima Transitoria de las Medidas Móviles, que señala que los *"(...) acuerdos que alcance el Comité deberán ser adoptados por unanimidad y formalizados por el Instituto. (...)"*.

En este sentido, y considerando que los temas votados y aprobados de manera unánime no atentan contra el desarrollo eficiente de las telecomunicaciones y no afectan la competencia y la libre concurrencia, toda vez que los mismos se refieren únicamente a aspectos funcionales y técnicos de una herramienta informática que tiene como propósito facilitar la interacción de los CS con el AEP, de tal forma que los mismos puedan acceder a los servicios que este agente proporciona en el marco de la Oferta de Referencia aprobada por este Instituto, se considera que el documento presentado permitirá a los CS acceder de una manera ágil y eficiente al servicio de compartición de infraestructura pasiva.

Derivado de lo anterior, dentro de la presente Resolución, este Instituto bajo los principios de neutralidad tecnológica, transparencia, competencia y no discriminación, formaliza el documento denominado *"SISTEMA ELECTRÓNICO DE GESTIÓN. MANUAL DE OPERACIÓN DEL USUARIO"*.

Por lo expuesto y con fundamento en los artículos 6o., apartado B, fracción II y 28, párrafos décimo quinto y décimo sexto de la Constitución Política de los Estados Unidos Mexicanos; Trigésimo Quinto Transitorio del *"DECRETO por el que se expiden la Ley Federal de Telecomunicaciones y Radiodifusión y la Ley del Sistema Público de Radiodifusión del Estado Mexicano y se reforman, adicionan y derogan diversas disposiciones en materia de telecomunicaciones y radiodifusión"* publicado en el Diario Oficial de la Federación el 14 de julio de 2014; 2, 6, fracción IV, 7 y 15, fracción XVIII de la Ley Federal de Telecomunicaciones y Radiodifusión; 35, fracción I, 36, 38 y 39 de la Ley Federal de Procedimiento Administrativo; 1, 4, fracción I y 6 fracciones I y XXXVII del Estatuto Orgánico del Instituto Federal de Telecomunicaciones; Medida Séptima Transitoria de las *"MEDIDAS RELACIONADAS CON INFORMACIÓN, OFERTA Y CALIDAD DE SERVICIOS, ACUERDOS EN EXCLUSIVA, LIMITACIONES AL USO DE EQUIPOS TERMINALES ENTRE REDES, REGULACIÓN ASIMÉTRICA EN TARIFAS E INFRAESTRUCTURA DE RED, INCLUYENDO LA DESAGREGACIÓN DE SUS ELEMENTOS ESENCIALES Y, EN SU CASO, LA SEPARACIÓN CONTABLE, FUNCIONAL O ESTRUCTURAL AL AGENTE ECONÓMICO*

PREPONDERANTE, EN LOS SERVICIOS DE TELECOMUNICACIONES MÓVILES.", y Regla Décima Cuarta de las "REGLAS DE OPERACIÓN DEL COMITÉ TÉCNICO DEL SISTEMA ELECTRÓNICO DE GESTIÓN PARA LA RED MÓVIL DEL AGENTE ECONÓMICO PREPONDERANTE", el Pleno del Instituto emite los siguientes:

RESOLUTIVOS

PRIMERO.- Se formalizan las condiciones, aprobadas de manera unánime en la Décima Segunda Sesión Ordinaria del Comité Técnico del Sistema Electrónico de Gestión en los servicios de telecomunicaciones móviles, del documento denominado "SISTEMA ELECTRÓNICO DE GESTIÓN. MANUAL DE OPERACIÓN DEL USUARIO".

SEGUNDO.- Notifíquese personalmente a Radiomóvil Dipsa, S.A. de C.V., América Móvil, S.A.B. de C.V. y Operadora de Sites Mexicanos, S.A. de C.V.

Gabriel Oswaldo Contreras Saldívar
Comisionado Presidente



Ernesto Estrada González
Comisionado



María Elena Estavillo Flores
Comisionada



Adolfo Cuevas Teja
Comisionado



Adriana Sofía Labardini Inzunza
Comisionada



Mario Germán Fromow Rangel
Comisionado



Javier Juárez Mojica
Comisionado

La presente Resolución fue aprobada por el Pleno del Instituto Federal de Telecomunicaciones en su XXXIV Sesión Ordinaria celebrada el 19 de octubre de 2016, por unanimidad de votos de los Comisionados Gabriel Oswaldo Contreras Saldívar, Ernesto Estrada González, Adriana Sofía Labardini Inzunza, María Elena Estavillo Flores, Mario Germán Fromow Rangel, Adolfo Cuevas Teja y Javier Juárez Mojica; con fundamento en los párrafos vigésimo, fracciones I y III; y vigésimo primero, del artículo 28 de la Constitución Política de los Estados Unidos Mexicanos; artículos 7, 16 y 45 de la Ley Federal de Telecomunicaciones y Radiodifusión; así como en los artículos 1, 7, 8 y 12 del Estatuto Orgánico del Instituto Federal de Telecomunicaciones, mediante Acuerdo P/IFT/191016/537.

El Comisionado Presidente Gabriel Oswaldo Contreras Saldívar previendo su ausencia justificada a la sesión, emitió su voto razonado por escrito, en términos de los artículos 45 tercer párrafo de la Ley Federal de Telecomunicaciones y Radiodifusión, y 8 segundo párrafo del Estatuto Orgánico del Instituto Federal de Telecomunicaciones.